

## 【表紙】

【提出書類】	有価証券届出書
【提出先】	関東財務局長殿
【提出日】	平成28年2月10日提出
【発行者名】	三井住友トラスト・アセットマネジメント株式会社
【代表者の役職氏名】	取締役社長 鈴木 郁也
【本店の所在の場所】	東京都港区芝3丁目3番1号
【事務連絡者氏名】	投信業務部長 橋詰 廣志
【電話番号】	03-6737-0522
【届出の対象とした募集（売出）内国投資 信託受益証券に係るファンドの名称】	SMT 国内債券インデックス・オープン
【届出の対象とした募集（売出）内国投資 信託受益証券の金額】	10兆円を上限とします。
【縦覧に供する場所】	該当事項はありません。

## 第一部【証券情報】

### （１）【ファンドの名称】

SMT 国内債券インデックス・オープン

### （２）【内国投資信託受益証券の形態等】

追加型証券投資信託の振替内国投資信託受益権（以下「受益権」といいます。）です。

三井住友トラスト・アセットマネジメント株式会社（以下「委託会社」又は「委託者」ということがあります。）の依頼により、信用格付業者から提供され、もしくは閲覧に供された信用格付又は信用格付業者から提供され、もしくは閲覧に供される予定の信用格付はありません。

当ファンドの受益権は、社債、株式等の振替に関する法律（以下「社振法」といいます。）の規定の適用を受け、受益権の帰属は、下記「(11)振替機関に関する事項」に記載の振替機関及び当該振替機関の下位の口座管理機関（社振法第2条に規定する「口座管理機関」をいい、振替機関を含め、以下「振替機関等」といいます。）の振替口座簿に記載又は記録されることにより定まります（以下、振替口座簿に記載又は記録されることにより定まる受益権を「振替受益権」といいます。）。委託会社は、やむを得ない事情等がある場合を除き、当該振替受益権を表示する受益証券を発行しません。また、振替受益権には無記名式や記名式の形態はありません。

### （３）【発行（売出）価額の総額】

10兆円を上限とします。

### （４）【発行（売出）価格】

取得申込受付日の基準価額（ ）とします。

「基準価額」とは、ファンドの資産総額から負債総額を控除した金額（以下「純資産総額」といいます。）を、計算日における受益権総口数で除した金額をいいます。基準価額につきましては、販売会社へお問い合わせください。販売会社の詳細につきましては、下記「（８）申込取扱場所」に記載の照会先までお問い合わせください。

### （５）【申込手数料】

取得申込受付日の基準価額に、2.16%（税抜 2.0%）（ ）の率を上限として、販売会社が別に定める手数料率を乗じて得た額とします。

申込手数料の詳細につきましては、販売会社にお問い合わせください。販売会社の詳細につきましては、下記「（８）申込取扱場所」に記載の照会先までお問い合わせください。

「税抜」における「税」とは、消費税及び地方消費税（以下「消費税等」といいます。）をいいます。

### （６）【申込単位】

販売会社が定める単位とします。詳細につきましては、販売会社にお問い合わせください。販売会社の詳細につきましては、下記「(8)申込取扱場所」に記載の照会先までお問い合わせください。

「分配金再投資コース」（税金を差し引いた後に自動的に当ファンドの受益権に無手数料で再投資さ

れるコース)で再投資する場合は1円以上1円単位です。

(7)【申込期間】

平成28年 2月11日から平成28年 8月10日までとします。

継続申込期間は、上記期間満了前に有価証券届出書を関東財務局長に提出することにより更新されます。

(8)【申込取扱場所】

下記の照会先にお問い合わせください。

(照会先)

三井住友トラスト・アセットマネジメント株式会社

ホームページ：<http://www.smtam.jp/>

フリーダイヤル：0120-668001

(受付時間は営業日の午前9時から午後5時までとします。)

(9)【払込期日】

取得申込者は、販売会社が定める期日までに、お申込みに係る金額を販売会社に支払うものとします。継続申込みに係る発行価額の総額は、追加信託が行われる日に、販売会社により、委託会社の指定する口座を経由して、三井住友信託銀行株式会社（以下「受託会社」又は「受託者」ということがあります。）の指定する当ファンド口座に払い込まれます。

(10)【払込取扱場所】

取得申込みを受け付けた販売会社とします。販売会社の詳細につきましては、上記「(8)申込取扱場所」に記載の照会先までお問い合わせください。

(11)【振替機関に関する事項】

振替機関は、下記の通りです。

株式会社証券保管振替機構

(12)【その他】

<振替受益権について>

当ファンドの受益権は、社振法の規定の適用を受け、上記「(11)振替機関に関する事項」に記載の振替機関の振替業に係る業務規程等の規則に従って取り扱われるものとします。

当ファンドの収益分配金、償還金、一部解約金は、社振法及び上記「(11)振替機関に関する事項」に記載の振替機関の業務規程その他の規則に従って支払われます。

<受益権の取得申込みの方法>

販売会社所定の方法でお申込みください。

取得申込みの取扱いは、営業日の午後3時までとさせていただきます。なお、当該時間を過ぎても

お申込みは翌営業日の取扱いとさせていただきます。

< 申込みコース >

「分配金受取りコース」（税金を差し引いた後に現金でお受取りになるコース）と「分配金再投資コース」（税金を差し引いた後に自動的に当ファンドの受益権に無手数料で再投資されるコース）の2つの申込方法があります。

販売会社により取扱いコースが異なる場合がありますので、詳細につきましては、販売会社までお問い合わせください。

< 受益権の取得申込みの受付の中止等 >

収益分配金の再投資をする場合を除き、取引所（金融商品取引法第2条第16項に規定する金融商品取引所および金融商品取引法第2条第17項に規定する取引所金融商品市場ならびに金融商品取引法第2条第8項第3号ロに規定する外国金融商品市場および当該市場を開設するものをいいます。以下同じ。）における取引の停止その他やむを得ない事情があるときは、委託会社は、受益権の取得申込みの受付を中止すること、およびすでに受け付けた取得申込みの受付を取り消すことができます。

## 第二部【ファンド情報】

## 第1【ファンドの状況】

## 1【ファンドの性格】

## (1)【ファンドの目的及び基本的性格】

## &lt;ファンドの目的&gt;

わが国の公社債に投資し、NOMURA - BPI 総合に連動する投資成果を目指します。

## &lt;信託金限度額&gt;

上限 3,000億円

ただし、委託会社は受託会社と合意の上、限度額を変更することができます。

## &lt;基本的性格&gt;

一般社団法人投資信託協会が定める分類方法における、当ファンドの商品分類及び属性区分は下記の通りです。

## 商品分類表

単位型・追加型	投資対象地域	投資対象資産 (収益の源泉)	独立区分	補足分類
単位型	国内	株式	MMF	インデックス型
追加型	海外	債券	MRF	特殊型
	内外	不動産投信	ETF	
		その他資産 ( )		
		資産複合		

(注) 当ファンドが該当する商品分類を網掛け表示しています。

## 属性区分表

投資対象資産	決算頻度	投資対象 地域	投資形態	為替 ヘッジ	対象 インデックス	特殊型

株式	年1回	グロ ー バ	ファミリー	あり	日経225	ブル・ベア型
一般		ル	ファンド	( )		
大型株	年2回				TOPIX	条件付運用型
中小型株		日本	ファンド・	なし		
債券	年4回	北米	オブ・ファンズ		その他	ロング・
一般	年6回				(NOMURA -	ショート型/絶
公債	(隔月)	欧州			BPI総合)	対収益追求型
社債						その他
その他債券	年12回	アジア				( )
クレジット属	(毎月)					
性	日々	オセアニア				
( )						
不動産投信	その他	中南米				
	( )					
その他資産		アフリカ				
(投資信託証券						
(債券一		中近東				
般))		(中東)				
資産複合		エマ ー ジ				
( )		ング				
資産配分						
固定型						
資産配分						
変更型						

(注) 当ファンドが該当する属性区分を網掛け表示しています。

ファミリーファンド、ファンド・オブ・ファンズに該当する場合、投資信託証券を通じて投資収益の源泉となる資産に投資しますので商品分類表と属性区分表の投資対象資産は異なります。  
属性区分表に記載している「為替ヘッジ」は、対円での為替リスクに対するヘッジの有無を記載しております。

上記商品分類表及び属性区分表に係る用語の定義は下記の通りです。

なお、一般社団法人投資信託協会のホームページ (<http://www.toushin.or.jp/>) でもご覧いただけます。

一般社団法人投資信託協会が定める「商品分類に関する指針」に基づくファンドの商品分類及び属性区分は以下の通りです。

< 商品分類表定義 >

[ 単位型投信・追加型投信の区分 ]

- (1) 単位型投信...当初、募集された資金が一つの単位として信託され、その後の追加設定は一切行われないファンドをいう。
- (2) 追加型投信...一度設定されたファンドであってもその後追加設定が行われ従来の信託財産とともに運用されるファンドをいう。

#### [ 投資対象地域による区分 ]

- (1) 国内...目論見書又は投資信託約款において、組入資産による主たる投資収益が実質的に国内の資産を源泉とする旨の記載があるものをいう。
- (2) 海外...目論見書又は投資信託約款において、組入資産による主たる投資収益が実質的に海外の資産を源泉とする旨の記載があるものをいう。
- (3) 内外...目論見書又は投資信託約款において、国内及び海外の資産による投資収益を実質的に源泉とする旨の記載があるものをいう。

#### [ 投資対象資産(収益の源泉)による区分 ]

- (1) 株式...目論見書又は投資信託約款において、組入資産による主たる投資収益が実質的に株式を源泉とする旨の記載があるものをいう。
- (2) 債券...目論見書又は投資信託約款において、組入資産による主たる投資収益が実質的に債券を源泉とする旨の記載があるものをいう。
- (3) 不動産投信(リート)...目論見書又は投資信託約款において、組入資産による主たる投資収益が実質的に不動産投資信託の受益証券及び不動産投資法人の投資証券を源泉とする旨の記載があるものをいう。
- (4) その他資産...目論見書又は投資信託約款において、組入資産による主たる投資収益が実質的に上記(1)から(3)に掲げる資産以外の資産を源泉とする旨の記載があるものをいう。なお、その他資産と併記して具体的な収益の源泉となる資産の名称記載も可とする。
- (5) 資産複合...目論見書又は投資信託約款において、上記(1)から(4)に掲げる資産のうち複数の資産による投資収益を実質的に源泉とする旨の記載があるものをいう。

#### [ 独立した区分 ]

- (1) MMF(マネー・マネージメント・ファンド)...「MMF等の運営に関する規則」に定めるMMFをいう。
- (2) MRF(マネー・リザーブ・ファンド)...「MMF等の運営に関する規則」に定めるMRFをいう。
- (3) ETF...投資信託及び投資法人に関する法律施行令（平成12年政令480号）第12条第1号及び第2号に規定する証券投資信託並びに租税特別措置法（昭和32年法律第26号）第9条の4の2に規定する上場証券投資信託をいう。

#### [ 補足分類 ]

- (1) インデックス型...目論見書又は投資信託約款において、各種指数に連動する運用成果を目指す旨の記載があるものをいう。
- (2) 特殊型...目論見書又は投資信託約款において、投資者に対して注意を喚起することが必要と思われる特殊な仕組みあるいは運用手法の記載があるものをいう。なお、下記の属性区分で特殊型の小分類において「条件付運用型」に該当する場合には当該小分類を括弧書きで付記するものとし、それ以外の小分類に該当する場合には当該小分類を括弧書きで付記できるものとする。

#### < 属性区分表定義 >

#### [ 投資対象資産による属性区分 ]

##### (1) 株式

一般...次の大型株、中小型株属性にあてはまらない全てのものをいう。

大型株...目論見書又は投資信託約款において、主として大型株に投資する旨の記載があるものをい

う。

中小型株...目論見書又は投資信託約款において、主として中小型株に投資する旨の記載があるものをいう。

(2)債券

一般...次の公債、社債、その他債券属性にあてはまらない全てのものをいう。

公債...目論見書又は投資信託約款において、日本国又は各国の政府の発行する国債(地方債、政府保証債、政府機関債、国際機関債を含む。以下同じ。)に主として投資する旨の記載があるものをいう。

社債...目論見書又は投資信託約款において、企業等が発行する社債に主として投資する旨の記載があるものをいう。

その他債券...目論見書又は投資信託約款において、公債又は社債以外の債券に主として投資する旨の記載があるものをいう。

格付等クレジットによる属性...目論見書又は投資信託約款において、上記 から の「発行体」による区分のほか、特にクレジットに対して明確な記載があるものについては、上記 から に掲げる区分に加え「高格付債」「低格付債」等を併記することも可とする。

(3)不動産投信...これ以上の詳細な分類は行わないものとする。

(4)その他資産...組入れている資産を記載するものとする。

(5)資産複合...以下の小分類に該当する場合には当該小分類を併記することができる。

資産配分固定型...目論見書又は投資信託約款において、複数資産を投資対象とし、組入比率については固定的とする旨の記載があるものをいう。なお、組み合わせている資産を列挙するものとする。

資産配分変更型...目論見書又は投資信託約款において、複数資産を投資対象とし、組入比率については、機動的な変更を行なう旨の記載があるものもしくは固定的とする旨の記載がないものをいう。なお、組み合わせている資産を列挙するものとする。

[ 決算頻度による属性区分 ]

(1)年1回...目論見書又は投資信託約款において、年1回決算する旨の記載があるものをいう。

(2)年2回...目論見書又は投資信託約款において、年2回決算する旨の記載があるものをいう。

(3)年4回...目論見書又は投資信託約款において、年4回決算する旨の記載があるものをいう。

(4)年6回(隔月)...目論見書又は投資信託約款において、年6回決算する旨の記載があるものをいう。

(5)年12回(毎月)...目論見書又は投資信託約款において、年12回(毎月)決算する旨の記載があるものをいう。

(6)日々...目論見書又は投資信託約款において、日々決算する旨の記載があるものをいう。

(7)その他...上記属性にあてはまらない全てのものをいう。

[ 投資対象地域による属性区分(重複使用可能) ]

(1)グローバル...目論見書又は投資信託約款において、組入資産による投資収益が世界の資産を源泉とする旨の記載があるものをいう。なお、「世界の資産」の中に「日本」を含むか含まないかを明確に記載するものとする。

(2)日本...目論見書又は投資信託約款において、組入資産による投資収益が日本の資産を源泉とする旨の記載があるものをいう。

(3)北米...目論見書又は投資信託約款において、組入資産による投資収益が北米地域の資産を源泉とする旨の記載があるものをいう。

(4)欧州...目論見書又は投資信託約款において、組入資産による投資収益が欧州地域の資産を源泉とする旨の記載があるものをいう。

(5)アジア...目論見書又は投資信託約款において、組入資産による投資収益が日本を除くアジア地域の



資産を源泉とする旨の記載があるものをいう。

- (6) オセアニア...目論見書又は投資信託約款において、組入資産による投資収益がオセアニア地域の資産を源泉とする旨の記載があるものをいう。
- (7) 中南米...目論見書又は投資信託約款において、組入資産による投資収益が中南米地域の資産を源泉とする旨の記載があるものをいう。
- (8) アフリカ...目論見書又は投資信託約款において、組入資産による投資収益がアフリカ地域の資産を源泉とする旨の記載があるものをいう。
- (9) 中近東(中東)...目論見書又は投資信託約款において、組入資産による投資収益が中近東地域の資産を源泉とする旨の記載があるものをいう。
- (10) エマージング...目論見書又は投資信託約款において、組入資産による投資収益がエマージング地域(新興成長国(地域))の資産を源泉とする旨の記載があるものをいう。

#### [ 投資形態による属性区分 ]

- (1) ファミリーファンド...目論見書又は投資信託約款において、親投資信託(ファンド・オブ・ファンズにのみ投資されるものを除く。)を投資対象として投資するものをいう。
- (2) ファンド・オブ・ファンズ...「投資信託等の運用に関する規則」第2条に規定するファンド・オブ・ファンズをいう。

#### [ 為替ヘッジによる属性区分 ]

- (1) 為替ヘッジあり...目論見書又は投資信託約款において、為替のフルヘッジ又は一部の資産に為替のヘッジを行う旨の記載があるものをいう。
- (2) 為替ヘッジなし...目論見書又は投資信託約款において、為替のヘッジを行わない旨の記載があるもの又は為替のヘッジを行う旨の記載がないものをいう。

#### [ インデックスファンドにおける対象インデックスによる属性区分 ]

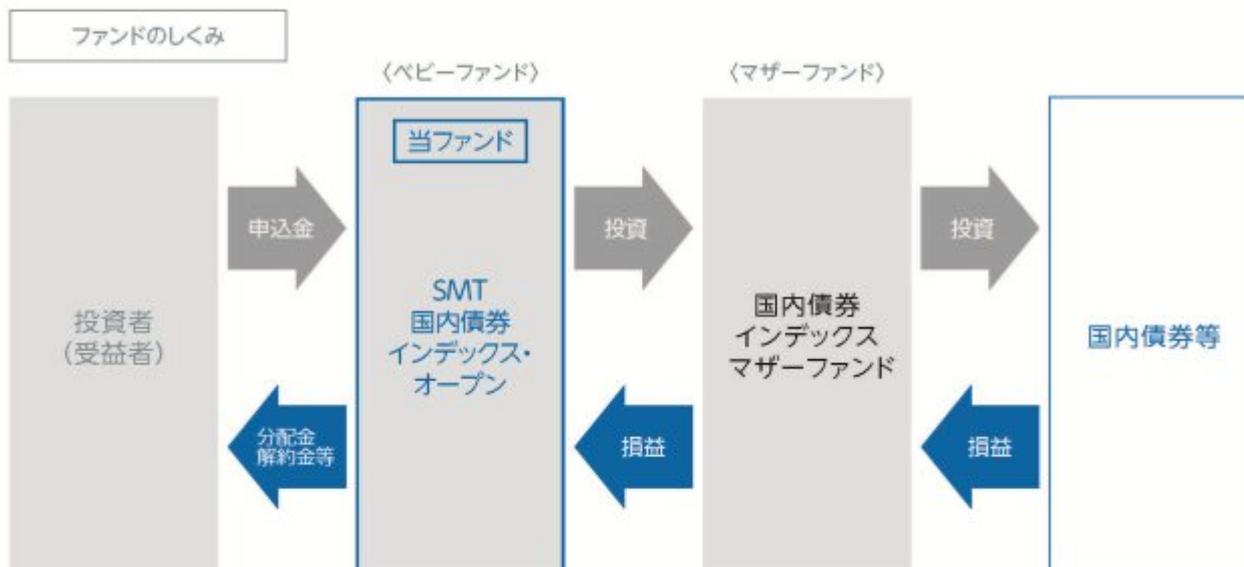
- (1) 日経225
- (2) TOPIX
- (3) その他の指数...前記指数にあてはまらない全てのものをいう。

#### [ 特殊型 ]

- (1) ブル・ベア型...目論見書又は投資信託約款において、派生商品をヘッジ目的以外に用い、積極的に投資を行うとともに各種指数・資産等への連動若しくは逆連動(一定倍の連動若しくは逆連動を含む。)を目指す旨の記載があるものをいう。
- (2) 条件付運用型...目論見書又は投資信託約款において、仕組債への投資またはその他特殊な仕組みを用いることにより、目標とする投資成果(基準価額、償還価額、収益分配金等)や信託終了日等が、明示的な指標等の値により定められる一定の条件によって決定される旨の記載があるものをいう。
- (3) ロング・ショート型 / 絶対収益追求型...目論見書又は投資信託約款において、特定の市場に左右されにくい収益の追求を目指す旨若しくはロング・ショート戦略により収益の追求を目指す旨の記載があるものをいう。
- (4) その他型...目論見書又は投資信託約款において、上記(1)から(3)に掲げる属性のいずれにも該当しない特殊な仕組みあるいは運用手法の記載があるものをいう。

#### < ファンドの特色 >

## 特色1 わが国の公社債を主要投資対象とし、ファミリーファンド方式で運用を行います。



※マザーファンドの運用にあたっては、年金運用など豊富な運用ノウハウを持つ三井住友信託銀行からの投資助言を受けます。

※各ファンドの純資産総額(2015年11月末現在)

ベビーファンド:97.99億円、マザーファンド:3,316.10億円

### ? ファミリーファンド方式とは

投資者の皆様からお預かりした資金をまとめてベビーファンドとし、その資金をマザーファンドに投資して、その実質的な運用はマザーファンドで行う仕組みです。

### 〈マザーファンドの概要〉

マザーファンド	主な投資対象・投資地域	運用の基本方針
国内債券インデックスマザーファンド	わが国の公社債	この投資信託は、わが国の公社債を中心に投資を行い、NOMURA-BPI 総合と連動する投資成果を目標として運用を行います。

## 特色2 NOMURA-BPI 総合に連動する投資成果を目指します。

### NOMURA-BPI 総合とは

#### インデックスの概要

(2015年11月末現在)

構成国	1カ国(日本)
構成銘柄数	10,277銘柄
時価総額	約929兆円



### ベンチマークの推移

(2005年11月末～2015年11月末)

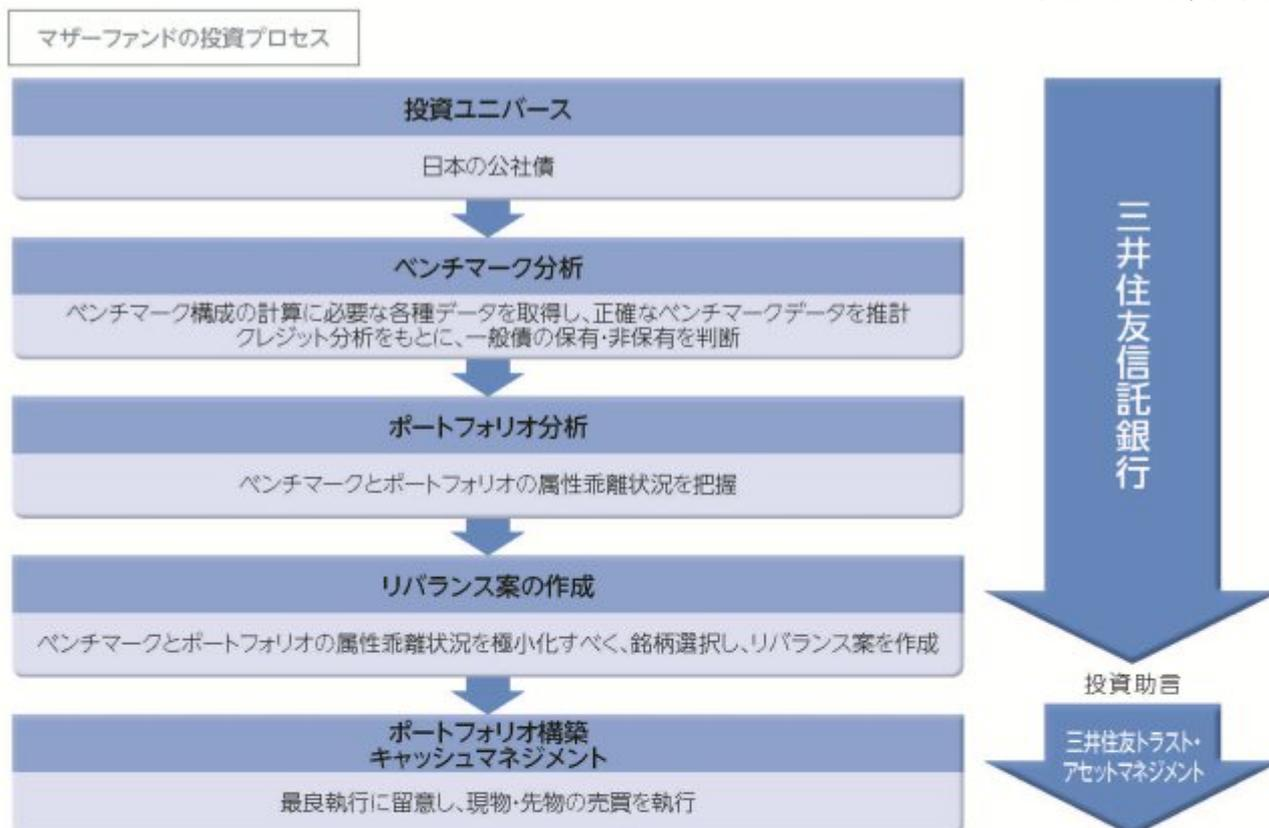


(出所)野村證券株式会社のデータをもとに三井住友トラスト・アセットマネジメント作成

※公社債種別構成比は端数処理の関係で合計値が100%とならない場合があります。

※[NOMURA-BPI総合]とは、野村證券株式会社が公表する、日本の公募債券流通市場全体の動向を表す投資収益指数で、一定の組入れ基準に基づいて構成された債券ポートフォリオのパフォーマンスを基に計算されます。同指数の知的財産権は野村證券株式会社に帰属します。なお、野村證券株式会社は、同指数の正確性、完全性、信頼性、有用性を保証するものではなく、同指数を用いて行われる当社の事業活動・サービスに関し一切責任を負いません。

※上記は過去のベンチマークデータをもとに作成したものであり、将来の運用成果を示唆あるいは保証するものではありません。また、ファンドの運用状況を表したものではありません。



※上記プロセスは、今後変更となる場合があります。

#### 分配方針

- 年2回、毎決算時に委託会社が基準価額水準、市況動向などを勘案して分配金額を決定します。  
ただし、分配を行わないことがあります。
  - 分配対象額は、経費控除後の繰越分を含めた配当等収益及び売買益(評価益を含みます。)等の全額とします。
- ※将来の分配金の支払い及びその金額について保証するものではありません。

#### 主な投資制限

- 外貨建資産への投資は行いません。

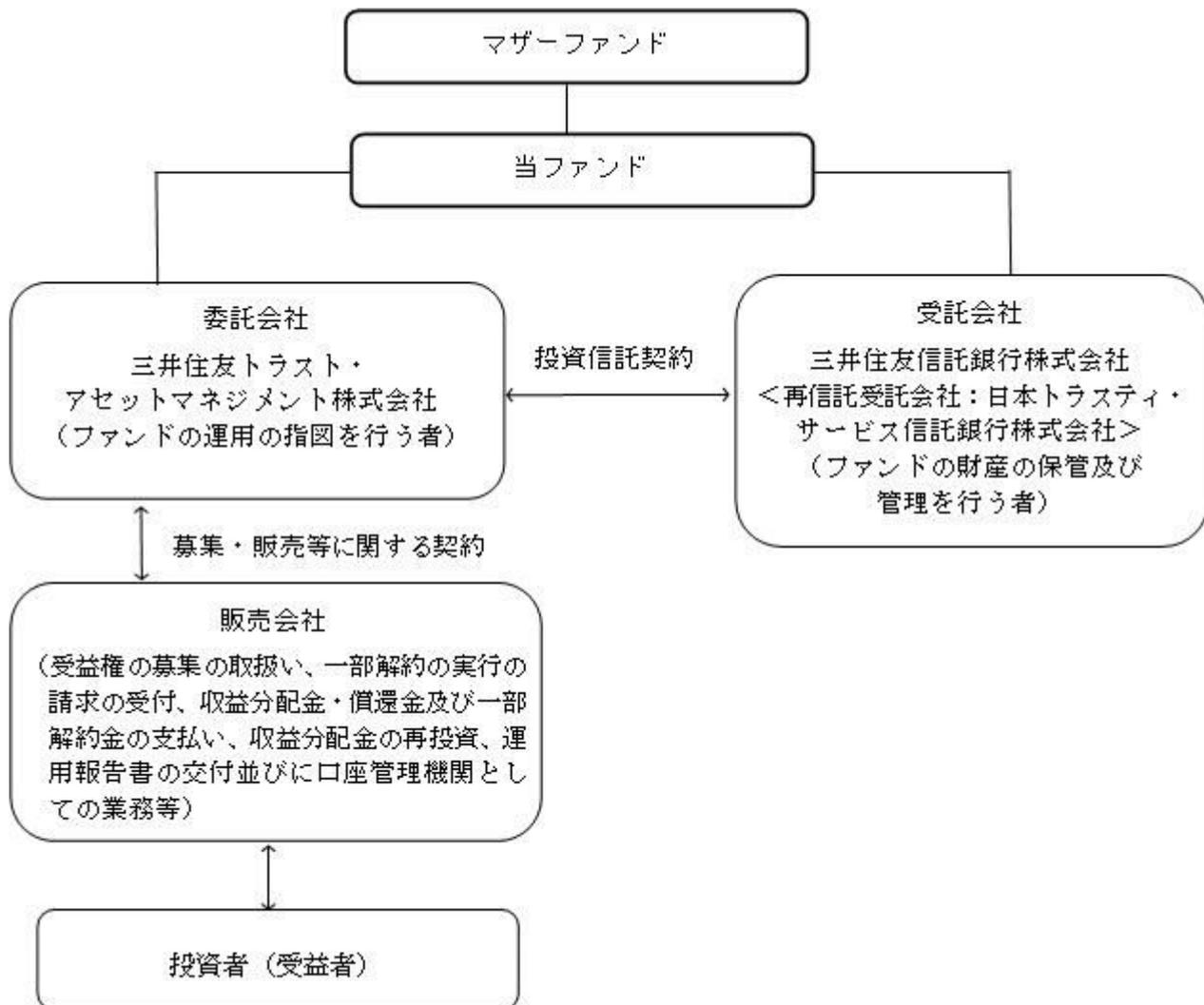
資金動向、市況動向、信託財産の規模等によっては、前記の運用ができない場合があります。

## (2) 【ファンドの沿革】

平成20年1月9日 本ファンドの投資信託契約締結、設定、運用開始  
平成24年4月1日 本ファンドの名称を「STAM 国内債券インデックス・オープン」から  
「SMT 国内債券インデックス・オープン」に変更  
本ファンドの主要投資対象である「住信 国内債券インデックス マザーファンド」の名称を「国内債券インデックス マザーファンド」に変更

## (3) 【ファンドの仕組み】

## 当ファンドの仕組み及び関係法人



## 委託会社の概況（平成27年11月30日現在）

イ．資本金の額：3億円

## ロ．委託会社の沿革

昭和61年11月1日： 住信キャピタルマネジメント株式会社設立

昭和62年2月20日： 投資顧問業の登録

昭和62年9月9日： 投資一任契約に係る業務の認可

平成2年10月1日： 住信投資顧問株式会社に商号変更

平成11年2月15日： 住信アセットマネジメント株式会社に商号変更

平成11年3月25日： 証券投資信託委託業の認可

平成19年9月30日： 金融商品取引法施行に伴う金融商品取引業者の登録（登録番号：関東財務局長（金商）第347号）

平成24年4月1日： 中央三井アセットマネジメント株式会社と合併し、三井住友トラスト・アセットマネジメント株式会社に商号変更

## ハ．大株主の状況

株主名	住所	持株数	持株比率
三井住友トラスト・ホールディングス株式会社	東京都千代田区丸の内一丁目4番1号	3,000株	100%

## 2【投資方針】

## （１）【投資方針】

### （イ）基本方針

本ファンドは、主として「国内債券インデックス マザーファンド」（以下「マザーファンド」ということがあります。）の受益証券（以下「マザーファンド受益証券」ということがあります。）への投資を通じてわが国の公社債を中心に投資を行い、NOMURA - BPI総合と連動する投資成果を目標として運用を行います。

### （ロ）運用方法

#### 投資対象

マザーファンド受益証券を主要投資対象とします。なお、わが国の公社債に直接投資することもあります。

#### 投資態度

- 1)主として、マザーファンド受益証券に投資し、NOMURA - BPI総合に連動する投資成果を目標として運用を行います。
- 2)運用の効率化をはかるため、債券先物取引等を活用することがあります。このため、債券の実質組入総額と債券先物取引等の買建玉の実質時価総額の合計額が、投資信託財産の純資産総額を超えることがあります。
- 3)国内において行われる有価証券先物取引、有価証券指数等先物取引、有価証券オプション取引、金利に係る先物取引および金利に係るオプション取引ならびに外国の市場における有価証券先物取引、有価証券指数等先物取引、有価証券オプション取引、金利に係る先物取引および金利に係るオプション取引と類似の取引を行うことができます。
- 4)投資信託財産に属する資産の効率的な運用に資するため、スワップ取引および金利先渡取引を行うことができます。
- 5)ただし、資金動向、市況動向の急激な変化が生じたとき等ならびに投資信託財産の規模によっては、上記の運用ができない場合があります。

## （２）【投資対象】

（イ）本ファンドにおいて投資の対象とする資産（本邦通貨表示のものに限ります。）の種類は、次に掲げるものとします。

1.次に掲げる特定資産（「特定資産」とは、投資信託及び投資法人に関する法律第2条第1項で定めるものをいいます。以下同じ。）

イ．有価証券

ロ．デリバティブ取引に係る権利（金融商品取引法第2条第20項に規定するものをいい、投資信託約款第23条、第24条および第25条に定めるものに限ります。）

ハ．金銭債権

ニ．約束手形

2.次に掲げる特定資産以外の資産

イ．為替手形

（ロ）委託者は、信託金を主として三井住友トラスト・アセットマネジメント株式会社を委託者とし、三井住友信託銀行株式会社を受託者として締結されたマザーファンドの受益証券ならびに次に掲げる有価証券（金融商品取引法第2条第2項の規定により有価証券とみなされる同項各号に掲げる権利を除くとともに、本邦通貨表示のものに限ります。）に投資することを指図します。

1.株券または新株引受権証書

2. 国債証券
  3. 地方債証券
  4. 特別の法律により法人の発行する債券
  5. 社債券（新株引受権証券と社債券が一体となった新株引受権付社債券（以下「分離型新株引受権付社債券」といいます。）の新株引受権証券を除きます。）
  6. 資産の流動化に関する法律に規定する特定社債券（金融商品取引法第2条第1項第4号で定めるものをいいます。）
  7. 特別の法律により設立された法人の発行する出資証券（金融商品取引法第2条第1項第6号で定めるものをいいます。）
  8. 協同組織金融機関に係る優先出資証券（金融商品取引法第2条第1項第7号で定めるものをいいます。）
  9. 資産の流動化に関する法律に規定する優先出資証券または新優先出資引受権を表示する証券（金融商品取引法第2条第1項第8号で定めるものをいいます。）
  10. コマーシャル・ペーパー
  11. 新株引受権証券（分離型新株引受権付社債券の新株引受権証券を含みます。以下同じ。）および新株予約権証券
  12. 外国または外国の者の発行する証券または証書で、第1号から第11号の証券または証書の性質を有するもの
  13. 証券投資信託または外国証券投資信託の受益証券（金融商品取引法第2条第1項第10号で定めるものをいいます。）
  14. 投資証券もしくは投資法人債券または外国投資証券（金融商品取引法第2条第1項第11号で定めるものをいいます。）
  15. 外国貸付債権信託受益証券（金融商品取引法第2条第1項第18号で定めるものをいいます。）
  16. オプションを表示する証券または証書（金融商品取引法第2条第1項第19号で定めるものをいい、有価証券に係るものに限ります。）
  17. 預託証書（金融商品取引法第2条第1項第20号で定めるものをいいます。）
  18. 外国法人が発行する譲渡性預金証書
  19. 指定金銭信託の受益証券（金融商品取引法第2条第1項第14号で定める受益証券発行信託の受益証券に限ります。）
  20. 抵当証券（金融商品取引法第2条第1項第16号で定めるものをいいます。）
  21. 貸付債権信託受益権であって金融商品取引法第2条第1項第14号で定める受益証券発行信託の受益証券に表示されるべきもの
  22. 外国の者に対する権利で第21号の有価証券の性質を有するもの  
なお、第1号の証券または証書、第12号ならびに第17号の証券または証書のうち第1号の証券または証書の性質を有するものを以下「株式」といい、第2号から第6号までの証券および第12号ならびに第17号の証券または証書のうち第2号から第6号までの証券の性質を有するもの、および第14号に記載する証券のうち投資法人債券を以下「公社債」といい、第13号および第14号の証券（「投資法人債券」を除きます。）を以下「投資信託証券」といいます。
- (八) 委託者は、信託金を、前記(ロ)に掲げる有価証券のほか、次に掲げる金融商品（金融商品取引法第2条第2項の規定により有価証券とみなされる同項各号に掲げる権利を含みます。）により運用することを指図することができます。
1. 預金
  2. 指定金銭信託（金融商品取引法第2条第1項第14号に規定する受益証券発行信託を除きます。）
  3. コール・ローン

4. 手形割引市場において売買される手形
5. 貸付債権信託受益権であって金融商品取引法第2条第2項第1号で定めるもの
6. 外国の者に対する権利で前号の権利の性質を有するもの

(二) 前記(ロ)の規定にかかわらず、本ファンドの設定、解約、償還、投資環境の変動等への対応等、委託者が運用上必要と認めるときは、委託者は、信託金を前記(八)第1号から第4号に掲げる金融商品により運用することの指図ができます。

## (参考)マザーファンドの概要

### 「国内債券インデックス マザーファンド」の概要

#### 1. 基本方針

この投資信託は、わが国の公社債を中心に投資を行い、NOMURA - BPI総合と連動する投資成果を目標として運用を行います。

#### 2. 運用方法

##### (1) 投資対象

わが国の公社債を主要投資対象とします。

##### (2) 投資態度

NOMURA - BPI総合をベンチマークとし、その動きに連動する投資成果を目標として運用を行います。

運用の効率化をはかるため、債券先物取引等を活用することがあります。このため、債券の組入総額と債券先物取引等の買建玉の時価総額の合計額が、投資信託財産の純資産総額を超えることがあります。

ただし、資金動向、市況動向の急激な変化が生じたとき等ならびに投資信託財産の規模によっては、上記の運用ができない場合があります。

国内において行われる有価証券先物取引、有価証券指数等先物取引、有価証券オプション取引、金利に係る先物取引および金利に係るオプション取引ならびに外国の市場における有価証券先物取引、有価証券指数等先物取引、有価証券オプション取引、金利に係る先物取引および金利に係るオプション取引と類似の取引を行うことができます。

投資信託財産に属する資産の効率的な運用に資するため、スワップ取引および金利先渡取引を行うことができます。

#### 3. 運用制限

同一銘柄の転換社債、ならびに新株予約権付社債のうち会社法第236条第1項第3号の財産が当該新株予約権付社債についての社債であって当該社債と当該新株予約権がそれぞれ単独で存在し得ないことをあらかじめ明確にしているもの（以下会社法施行前の旧商法第341条ノ3第1項第7号および第8号の定めがある新株予約権付社債を含め「転換社債型新株予約権付社債」といいます。）への投資は、投資信託財産の純資産総額の10%以下とします。

投資信託証券への投資は、投資信託財産の純資産総額の5%以下とします。

外貨建資産への投資は、行いません。

一般社団法人投資信託協会規則に定める一の者に対する株式等エクスポージャー、債券等エクスポージャー及びデリバティブ等エクスポージャーの投資信託財産の純資産総額に対する比率は、原則としてそれぞれ10%、合計で20%以内とすることとし、当該比率を超えることとなった場合には、委託者は、一般社団法人投資信託協会規則にしたがい当該比率以内となるよう調整を行うこととします。

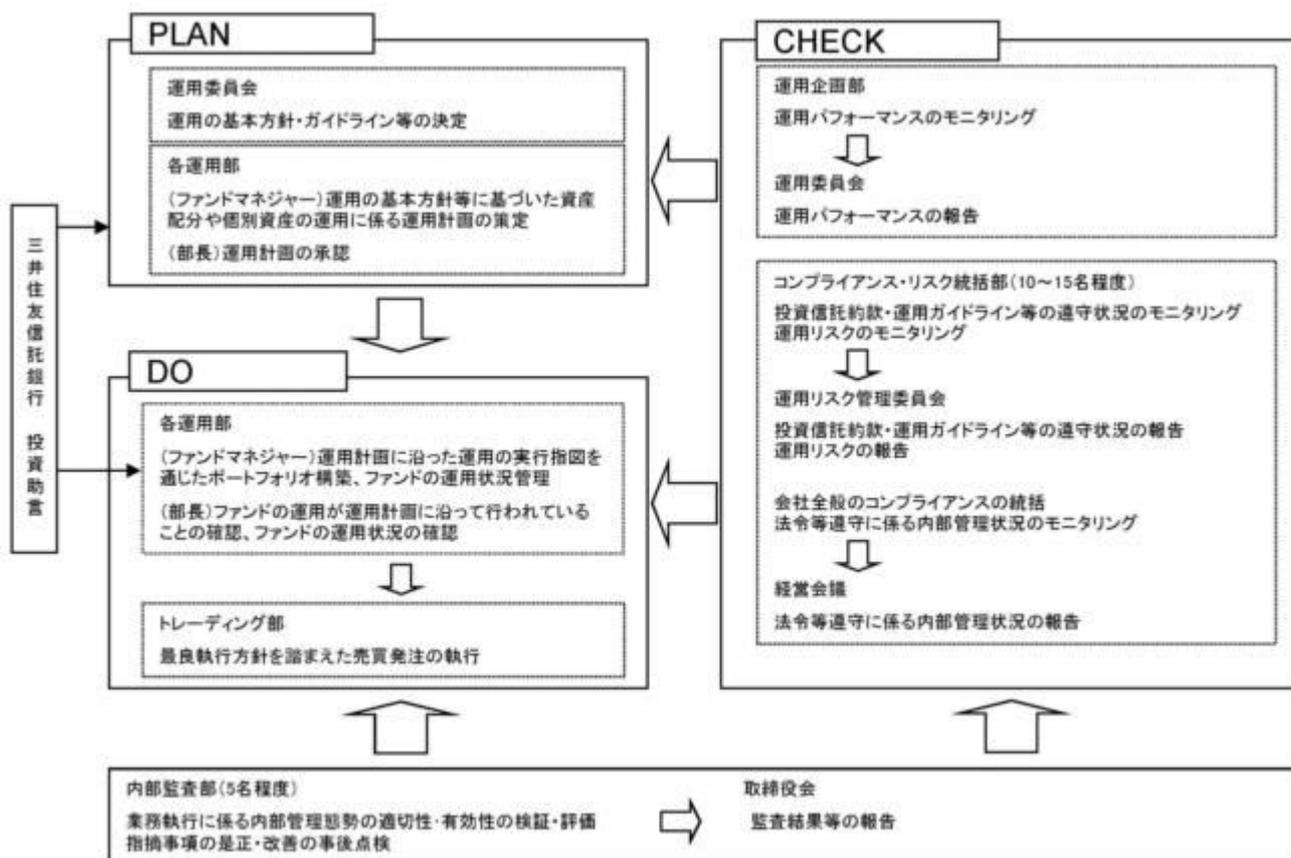
デリバティブ取引等（金融商品取引法第2条第20項に規定するものをいい、オプションを表示する証券もしくは証書に係る取引及び選択権付債券売買を含みます。）について、一般



社団法人投資信託協会規則に定める合理的な方法により算出した額が、投資信託財産の純資産総額を超えることとなる投資の指図をしません。

### （３）【運用体制】

ファンドの運用体制は以下の通りです。記載された体制、委員会等の名称、人員等は、今後変更されることがあります。



委託会社では社内規定を定めて運用に係る組織及びその権限と責任を明示するとともに、運用を行うに当たって遵守すべき基本的な事項を含め、運用とリスク管理を適正に行うことを目的とした運用等に係る業務規則を定めています。

委託会社は、受託会社又は再信託受託会社に対して、日々の純資産照合、月次の勘定残高照合などを行っています。また、外部監査法人による内部統制の整備及び運用状況の報告書を再信託受託会社より受け取っております。

### （４）【配分方針】

- ・年2回、毎決算時に委託会社が基準価額水準、市況動向などを勘案して分配金額を決定します。ただし、分配を行わないことがあります。
- ・分配対象額は、経費控除後の繰越分を含めた配当等収益及び売買益（評価益を含みます。）等の全額とします。
- ・留保益の運用については、特に制限を設けず、委託会社の判断に基づき、元本部分と同一の運用を

行います。

将来の分配金の支払い及びその金額について保証するものではありません。

## （５）【投資制限】

### ＜約款に定める投資制限＞

株式への実質投資割合は、投資信託財産の純資産総額の10%以下とします。（投資信託約款の「運用の基本方針」）

新株引受権証券および新株予約権証券への実質投資割合は、取得時において投資信託財産の純資産総額の10%以下とします。（投資信託約款の「運用の基本方針」）

同一銘柄の株式への実質投資割合は、投資信託財産の純資産総額の10%以下とします。（投資信託約款の「運用の基本方針」）

同一銘柄の転換社債ならびに転換社債型新株予約権付社債への実質投資割合は、投資信託財産の純資産総額の10%以下とします。（投資信託約款の「運用の基本方針」）

同一銘柄の新株引受権証券および新株予約権証券への実質投資割合は、取得時において投資信託財産の純資産総額の5%以下とします。（投資信託約款の「運用の基本方針」）

投資信託証券（マザーファンド受益証券を除きます。）への実質投資割合は、投資信託財産の純資産総額の5%以下とします。（投資信託約款の「運用の基本方針」）

外貨建資産への投資は行いません。（投資信託約款の「運用の基本方針」）

委託者が投資することを指図する株式、新株引受権証券および新株予約権証券は、わが国の取引所（金融商品取引法第2条第16項に規定する金融商品取引所および金融商品取引法第2条第17項に規定する取引所金融商品市場ならびに金融商品取引法第2条第8項第3号ロに規定する外国金融商品市場および当該市場を開設するものをいいます。以下同じ。）に上場されている株式の発行会社の発行するもの、取引所に準ずる市場において取引されている株式の発行会社の発行するものとし、ただし、株主割当または社債権者割当により取得する株式、新株引受権証券および新株予約権証券については、この限りではありません。前文の規定にかかわらず、上場予定または登録予定の株式、新株引受権証券および新株予約権証券で目論見書等において上場または登録されることが確認できるものについては、委託者が投資することを指図することができるものとし、（投資信託約款第19条）

委託者は、投資信託財産の効率的な運用に資するため、信用取引により株券を売り付けることの指図をすることができます。なお、当該売付の決済については、株券の引渡しまたは買戻しにより行うことの指図をすることができるものとし、信用取引の指図は、次の各号に掲げる有価証券の発行会社が発行する株券について行うことができるものとし、かつ次の各号に掲げる株券数の合計数を超えないものとし、（投資信託約款第22条）

1. 投資信託財産に属する株券および新株引受権証券の権利行使により取得する株券
2. 株式分割により取得する株券
3. 有償増資により取得する株券
4. 売出しにより取得する株券
5. 投資信託財産に属する転換社債の転換請求および転換社債型新株予約権付社債の新株予約権の行使により取得可能な株券
6. 投資信託財産に属する新株引受権証券および新株引受権付社債券の新株引受権の行使、ならびに投資信託財産に属する新株予約権証券および新株予約権付社債券の新株予約権（第5号に定めるものを除きます。）の行使により取得可能な株券

委託者は、投資信託財産に属する資産の効率的な運用に資するため、ならびに価格変動リスクを回避するため、わが国の取引所における有価証券先物取引（金融商品取引法第28条第8項第3

号イに掲げるものをいいます。）、有価証券指数等先物取引（金融商品取引法第28条第8項第3号ロに掲げるものをいいます。）および有価証券オプション取引（金融商品取引法第28条第8項第3号ハに掲げるものをいいます。）ならびに委託者が適当と認める外国の取引所等におけるこれらの取引と類似の取引を行うことを指図することができます。なお、選択権取引は、オプション取引に含めて取扱うものとします。また、委託者は、投資信託財産に属する資産の効率的な運用に資するため、ならびに価格変動リスクを回避するため、わが国の取引所における金利に係る先物取引およびオプション取引ならびに委託者が適当と認める外国の取引所等におけるこれらの取引と類似の取引を行うことを指図することができます。（投資信託約款第23条）

委託者は、投資信託財産に属する資産の効率的な運用に資するため、ならびに価格変動リスクを回避するため、異なった受取金利、または異なった受取金利とその元本を一定の条件のもとに交換する取引（以下「スワップ取引」といいます。）を行うことの指図をすることができます。スワップ取引の指図にあたっては、当該取引の契約期限が、原則として本ファンドの信託期間を超えないものとします。ただし、当該取引が当該信託期間内で全部解約が可能なものについてはこの限りではありません。スワップ取引の指図にあたっては、当該投資信託財産に係るスワップ取引の想定元本の総額とマザーファンドの投資信託財産に係るスワップ取引の想定元本の総額のうち投資信託財産に属するとみなした額との合計額が、投資信託財産の純資産総額を超えないものとします。（投資信託約款第24条）

委託者は、投資信託財産に属する資産の効率的な運用に資するため、ならびに価格変動リスクを回避するため、金利先渡取引を行うことを指図することができます。金利先渡取引の指図にあたっては、当該取引の決済日が原則として本ファンドの信託期間を超えないものとします。ただし、当該取引が当該信託期間内で全部解約可能なものについてはこの限りではありません。また、金利先渡取引の指図にあたっては、当該投資信託財産に係る金利先渡取引の想定元本の総額と、マザーファンドの投資信託財産に係る金利先渡取引の想定元本の総額のうち投資信託財産に属するとみなした額との合計額が、投資信託財産に係るヘッジ対象とする金利商品（以下「ヘッジ対象金利商品」といいます。）の時価総額と、マザーファンドの投資信託財産に係るヘッジ対象金利商品の時価総額のうち投資信託財産に属するとみなした額との合計額を超えないものとします。（投資信託約款第25条）

委託者は、投資信託財産の効率的な運用に資するため、投資信託財産に属する株式および公社債を次の各号の範囲内で貸付の指図をすることができます。（投資信託約款第26条）

- 1.株式の貸付は、貸付時点において、貸付株式の時価合計額が、投資信託財産で保有する株式の時価合計額を超えないものとします。
- 2.公社債の貸付は、貸付時点において、貸付公社債の額面金額の合計額が、投資信託財産で保有する公社債の額面金額の合計額を超えないものとします。

委託者は、投資信託財産の効率的な運用に資するため、投資信託財産の計算において投資信託財産に属さない公社債を売り付けることの指図をすることができます。なお、当該売付の決済については、公社債（投資信託財産により借り入れた公社債を含みます。）の引渡しまたは買戻しにより行うことの指図をすることができるものとし、売付の指図は、当該売付に係る公社債の時価総額が投資信託財産の純資産総額の範囲内とします。（投資信託約款第27条）

委託者は、投資信託財産の効率的な運用に資するため、公社債の借入れの指図をすることができます。この指図は、当該借入れに係る公社債の時価総額が投資信託財産の純資産総額の範囲内とします。（投資信託約款第28条）

委託者は、投資信託財産の効率的な運用ならびに運用の安定性に資するため、一部解約に伴う支払資金の手当（一部解約に伴う支払資金の手当のために借入れた資金の返済を含みます。）を目的として、または再投資に係る収益分配金の支払資金の手当を目的として、資金の借入れ

（コール市場を通じる場合を含みます。）の指図を行うことができます。なお、当該借入金をもって有価証券等の運用は行わないものとします。また、一部解約に伴う支払資金の手当に係る借入期間は、受益者への解約代金支払開始日から投資信託財産で保有する有価証券等の売却代金の受渡日までの間または受益者への解約代金支払開始日から投資信託財産で保有する有価証券等の解約代金入金日までの間もしくは受益者への解約代金支払開始日から投資信託財産で保有する有価証券等の償還金の入金日までの期間が5営業日以内である場合の当該期間とし、資金借入額は当該有価証券等の売却代金、解約代金および有価証券等の償還金の合計額を限度とします。ただし、資金の借入額は、借入れ指図を行う日における投資信託財産の純資産総額の10%を超えないこととします。また、収益分配金の再投資に係る借入期間は、投資信託財産から収益分配金が支弁される日からその翌営業日までとし、資金借入額は収益分配金の再投資額を限度とします。なお、借入金の利息は投資信託財産中より支弁します。（投資信託約款第34条）

一般社団法人投資信託協会規則に定める一の者に対する株式等エクスポージャー、債券等エクスポージャーおよびデリバティブ等エクスポージャーの投資信託財産の純資産総額に対する比率は、原則としてそれぞれ10%、合計で20%以内とすることとし、当該比率を超えることとなった場合には、委託者は、一般社団法人投資信託協会規則にしたがい当該比率以内となるよう調整を行うこととします。（投資信託約款の「運用の基本方針」）

デリバティブ取引等（金融商品取引法第2条第20項に規定するものをいい、新株予約権証券またはオプションを表示する証券もしくは証書に係る取引および選択権付債券売買を含みます。）について、一般社団法人投資信託協会規則に定める合理的な方法により算出した額が、投資信託財産の純資産総額を超えることとなる投資の指図をしません。（投資信託約款の「運用の基本方針」）

前記 から における「実質投資割合」とは、本ファンドの投資信託財産の純資産総額に対する、本ファンドの投資信託財産に属する前記 から に掲げる当該各資産の時価総額とマザーファンドの投資信託財産に属する当該各資産の時価総額のうち本ファンドの投資信託財産に属するとみなした額の合計額の割合をいいます。また、「本ファンドの投資信託財産に属するとみなした額」とは、本ファンドの投資信託財産に属するマザーファンド受益証券の時価総額に、マザーファンドの投資信託財産の純資産総額に占める当該各資産の時価総額の割合を乗じて得た額をいいます。前記 および における「投資信託財産に属するとみなした額」も同様です。

#### < 関連法令に基づく投資制限 >

イ．同一の法人の発行する株式への投資制限

（投資信託及び投資法人に関する法律、同法施行規則）

委託会社は、同一の法人の発行する株式を、その運用の指図を行う全ての委託者指図型投資信託につき、投資信託財産として有する当該株式に係る議決権の総数が当該株式に係る議決権の総数に100分の50を乗じて得た数を超えることとなる場合においては、投資信託財産をもって取得することを受託会社に指図しないものとします。

### 3【投資リスク】

#### (1) ファンドのリスク

当ファンドは、値動きのある有価証券等に投資しますので、基準価額は変動します。従って、投資者の皆様は投資元本は保証されているものではなく、基準価額の下落により、損失を被り、投資元本を割り込むことがあります。

信託財産に生じた利益及び損失は、全て投資者の皆様へ帰属します。

投資信託は預貯金と異なります。

当ファンドの主なリスクは以下の通りです。

#### 金利変動リスク

債券の価格は、一般的に金利低下（上昇）した場合は値上がり（値下がり）します。また、発行者の財務状況の変化等及びそれらに関する外部評価の変化や国内外の経済情勢等により変動します。債券価格が下落した場合は、基準価額の下落要因となります。

#### 信用リスク

有価証券の発行体が財政難、経営不振、その他の理由により、利払い、償還金、借入金等をあらかじめ決められた条件で支払うことができなくなった場合、又はそれが予想される場合には、有価証券の価格は下落し、基準価額の下落要因となる可能性があります。

#### 流動性リスク

時価総額が小さい、取引量が少ない等流動性が低い市場、あるいは取引規制等の理由から流動性が低下している市場で有価証券等を売買する場合、市場の実勢と大きく乖離した水準で取引されることがあり、その結果、基準価額の下落要因となる可能性があります。

当ファンドのリスクは、上記に限定されるものではありません。

#### <その他の留意点>

ファンドは、NOMURA - BPI 総合と連動する投資成果を目標として運用を行いますが、ファンドへの入出金、個別銘柄の実質組入比率の違い、売買コストや信託報酬等の影響等から、ファンドの基準価額騰落率と上記インデックスの騰落率は必ずしも一致しません。

同じマザーファンドに投資する他のベビーファンドの資金変動等に伴いマザーファンドにおいて有価証券の売買等が発生した場合、基準価額に影響を与えることがあります。

分配金は、預貯金の利息とは異なり、投資信託の純資産から支払われますので、分配金が支払われると、その金額相当分、基準価額は下がります。

分配金は、計算期間中に発生した収益（経費控除後の配当等収益及び評価益を含む売買益）を超えて支払われる場合があります。その場合、当期決算日の基準価額は前期決算日と比べて下落することになります。また、分配金の水準は、必ずしも計算期間におけるファンドの収益率を示すものではありません。

投資者のファンドの購入価額によっては、分配金の一部又は全部が、実質的には元本の一部払戻しに相当する場合があります。ファンド購入後の運用状況により、分配金額より基準価額の値上がりが小さかった場合も同様です。

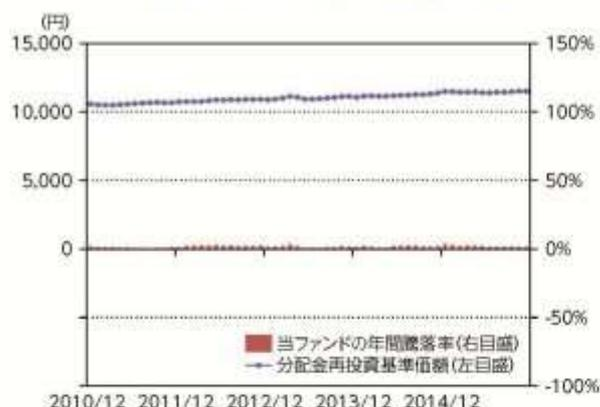
ファンドのお取引に関しては、金融商品取引法第37条の6の規定（いわゆるクーリング・オフ）の適用はありません。

## (2) リスクの管理体制

### 委託会社におけるリスク管理体制

運用部門から独立したコンプライアンス・リスク統括部が、運用に関するリスク管理と法令等遵守状況のモニタリングを担当し、毎月開催される運用リスク管理委員会及び経営会議に報告します。内部監査部は、業務執行に係る内部管理態勢の適切性・有効性を独立した立場から検証・評価し、監査結果等を取締役に報告するとともに、指摘事項の是正・改善状況の事後点検を行います。

## 【参考情報】

当ファンドの年間騰落率及び  
分配金再投資基準価額の推移

\*当ファンドの年間騰落率は、税引前の分配金を再投資したものとみなして計算した年間騰落率が記載されていますので、実際の基準価額に基づいて計算した年間騰落率とは異なる場合があります。

\*当ファンドの分配金再投資基準価額は、税引前の分配金を再投資したものとみなして計算した基準価額が記載されていますので、実際の基準価額とは異なる場合があります。

当ファンドと他の代表的な  
資産クラスとの騰落率の比較

\*2010年12月～2015年11月の5年間の各月末における直近1年間の騰落率の平均・最大・最小を、当ファンド及び他の代表的な資産クラスについて表示し、当ファンドと他の代表的な資産クラスを定量的に比較できるように作成したものです。他の代表的な資産クラス全てが当ファンドの投資対象とは限りません。

\*当ファンドの年間騰落率は、税引前の分配金を再投資したものとみなして計算した年間騰落率が記載されていますので、実際の基準価額に基づいて計算した年間騰落率とは異なる場合があります。

\*各資産クラスの指数

日本株…… TOPIX(東証株価指数、配当込み)<sup>※1</sup>

先進国株… MSCIコクサイ・インデックス(配当込み、円ベース)<sup>※2</sup>

新興国株… MSCIエマージング・マーケット・インデックス(配当込み、円ベース)<sup>※3</sup>

日本国債… NOMURA-BPI国債<sup>※4</sup>

先進国債… シティ世界国債インデックス(除く日本、円ベース)<sup>※5</sup>

新興国債… JPMorgan・ガバメント・ボンド・インデックス・エマージング・マーケット・グローバル・ディバーシファイド(円ベース)<sup>※6</sup>

(注)海外の指数は、為替ヘッジなしによる投資を想定して、円ベース指数を使用しております。

- ※1 TOPIX(東証株価指数)とは、株式会社東京証券取引所(以下「東証」)が算出、公表する指数で、東京証券取引所市場第一部に上場している国内普通株式全銘柄を対象とした時価総額加重型の株価指数です。「配当込み」指数は、配当収益を考慮して算出した株価指数です。同指数は、東証の知的財産であり、指数の算出、指数値の公表、利用など同指数に関する全ての権利は、東証が有しています。なお、東証は、ファンドの設定又は売買に起因するいかなる損害に対しても、責任を負いません。
- ※2 MSCIコクサイ・インデックスとは、MSCI Inc.が開発した日本を除く世界の主要国の株式市場の動きを表す株価指数で、株式時価総額をベースに算出されます。また「配当込み」指数は、配当収益を考慮して算出した株価指数です。同指数に関する著作権等の知的財産権及びその他の一切の権利はMSCI Inc.に帰属します。また、MSCI Inc.は同指数の内容を変更する権利及び公表を停止する権利を有しています。
- ※3 MSCIエマージング・マーケット・インデックスとは、MSCI Inc.が開発した世界の新興国株式市場の動きを表す株価指数で、株式時価総額をベースに算出されます。また「配当込み」指数は、配当収益を考慮して算出した株価指数です。同指数に関する著作権等の知的財産権及びその他の一切の権利はMSCI Inc.に帰属します。また、MSCI Inc.は同指数の内容を変更する権利及び公表を停止する権利を有しています。
- ※4 NOMURA-BPI国債とは、野村證券株式会社が公表する、国内で発行された公募固定利付国債の市場全体の動向を表す投資収益指数で、一定の組入れ基準に基づいて構成された国債ポートフォリオのパフォーマンスを基に計算されます。同指数の知的財産権は野村證券株式会社に帰属します。なお、野村證券株式会社は、同指数の正確性、完全性、信頼性、有用性を保証するものではなく、同指数を用いて行われる当社の事業活動・サービスに関し一切責任を負いません。
- ※5 シティ世界国債インデックスとは、Citigroup Index LLCが開発した、世界主要国の国債の総合投資収益を各市場の時価総額で加重平均した債券インデックスです。同指数は、Citigroup Index LLCの知的財産であり、指数の算出、指数値の公表、利用など同指数に関するすべての権利は、Citigroup Index LLCが有しています。なお、Citigroup Index LLCは、ファンドの設定又は売買に起因するいかなる損害に対しても、責任を負いません。
- ※6 本指数は、信頼性が高いとみなす情報に基づき作成していますが、J.P. Morganはその完全性・正確性を保証するものではありません。本指数は許諾を受けて使用しています。J.P. Morganからの書面による事前承諾なしに本指数を複製・使用・頒布することは認められていません。Copyright 2014, J.P. Morgan Chase & Co. All rights reserved.

## 4【手数料等及び税金】

## (1)【申込手数料】

取得申込受付日の基準価額に、2.16%（税抜 2.0%）（1）の率を上限として、販売会社が別に定める手数料率を乗じて得た額とします。申込手数料は、商品説明等に係る費用等の対価として、販売会社に支払われます。

1：「税抜」における「税」とは、消費税及び地方消費税（以下「消費税等」といいます。）をいいます（以下同

じ。 )。

「分配金再投資コース」( 2 )において収益分配金を再投資する場合は無手数料とします。

2: 収益分配金の受取方法により、「分配金受取りコース」( 税金を差し引いた後に現金でお受取りになるコース)と「分配金再投資コース」( 税金を差し引いた後に自動的に当ファンドの受益権に無手数料で再投資されるコース)の2つの申込方法があります。ただし、販売会社により取扱いコースが異なる場合があります。

上記 及び の詳細につきましては、販売会社にお問い合わせください。販売会社の詳細につきましては、下記に記載の照会先までお問い合わせください。

( 照会先 )

三井住友トラスト・アセットマネジメント株式会社

ホームページ : <http://www.smtam.jp/>

フリーダイヤル : 0120-668001

( 受付時間は営業日の午前9時から午後5時までとします。 )

## ( 2 ) 【換金 ( 解約 ) 手数料】

< 解約手数料 >

ありません。

< 信託財産留保額 >

ご解約時には、解約請求受付日の基準価額に0.05%の率を乗じて得た額を信託財産留保額 ( ) として当該基準価額から控除します。

「信託財産留保額」とは、償還時まで投資を続ける投資者との公平性の確保やファンド残高の安定的な推移を図るため、信託期間満了前の解約に対し解約者から徴収する一定の金額をいい、投資信託財産に繰り入れられません。

## ( 3 ) 【信託報酬等】

信託報酬等の額及び支弁の方法

信託報酬の総額は、当ファンドの計算期間を通じて毎日、投資信託財産の純資産総額に年率0.3996% ( 税抜 0.37% ) を乗じて得た額とします ( 信託報酬 = 運用期間中の基準価額 × 信託報酬率 ) 。

その配分及び当該信託報酬を対価とする役務の内容は下記の通りです。

委託会社	年率 0.162% ( 税抜 0.15% )	委託した資金の運用、基準価額の計算、開示資料作成等の対価
販売会社	年率 0.1944% ( 税抜 0.18% )	運用報告書等各種書類の送付、口座内でのファンドの管理、購入後の情報提供等の対価
受託会社	年率 0.0432% ( 税抜 0.04% )	運用財産の管理、委託会社からの指図の実行の対価

信託報酬は、毎計算期末又は信託終了のときに投資信託財産中から支弁します。

信託報酬に係る消費税等相当額を、信託報酬支弁のときに投資信託財産中から支弁します。

## ( 4 ) 【その他の手数料等】

投資信託財産に関する租税、信託事務の処理に要する諸費用及び受託会社の立て替えた立替金の利息（「諸経費」といいます。）は、受益者の負担とし、そのつど投資信託財産中から支弁します（マザーファンドにおいて負担する場合を含みます。）。

借入金の利息は、受益者の負担とし、原則として借入金返済時に投資信託財産中から支弁します。当ファンドの組入有価証券の売買の際に発生する売買委託手数料（ ）、先物取引・オプション取引に要する費用（ ）、組入資産の保管に要する費用（ ）等は、受益者の負担とし、取引のつど投資信託財産中から支弁します（マザーファンドにおいて負担する場合を含みます。）。

投資信託財産の財務諸表の監査に要する費用（ ）は、受益者の負担とし、毎計算期末又は信託終了のときに投資信託財産中から支弁します。

これらの手数料等は、運用状況等により変動するなどの理由により、事前に料率、上限額等を示すことができません。

上記における役務提供の内容は以下の通りです。

組入有価証券の売買の際に発生する売買委託手数料は、売買仲介人に支払う手数料

先物取引・オプション取引に要する費用は、売買仲介人に支払う手数料

組入資産の保管に要する費用は、保管機関に支払う手数料

財務諸表の監査に要する費用は、監査法人に支払うファンドの監査に係る費用

上記の費用にはそれぞれ消費税等相当額が含まれます。

手数料等の合計額については、保有期間等に応じて異なりますので、上限額等を事前に示すことができません。

#### （５）【課税上の取扱い】

課税上は株式投資信託として取り扱われます。

個人の受益者に対する課税

##### イ．収益分配金に対する課税

収益分配金のうち配当所得として課税扱いとなる普通分配金については、以下の税率による源泉徴収が行われます。

なお原則として確定申告不要ですが、確定申告により、申告分離課税又は総合課税（配当控除の適用はありません。）のいずれかを選択することもできます。

	税 率（内 訳）
平成49年12月31日まで	20.315%（所得税15.315%、住民税5%）
平成50年1月1日以降	20%（所得税15%、住民税5%）

（平成49年12月31日までの間は、復興特別所得税の税率が含まれます。）

##### ロ．一部解約金及び償還金に対する課税

一部解約時及び償還時の譲渡益は譲渡所得として課税対象となり、申告分離課税が適用されま  
ず（特定口座（源泉徴収選択口座）の利用も可能です。）。その税率は、上記イ．の表の通りで  
す。

##### ハ．損益通算について

一部解約時及び償還時の譲渡損失については、確定申告により、上場株式等の譲渡益及び申告  
分離課税を選択した上場株式等の配当所得から控除することが可能です。また、一部解約時及び  
償還時の差益については、上場株式等の譲渡損失との通算が可能です。

なお、平成28年1月1日以降は、損益通算の対象に特定公社債等の利子所得及び譲渡所得等が追  
加され、これらの所得間並びに上場株式等（公募株式投資信託を含みます。）の配当所得（申告  
分離課税を選択したものに限りま）及び譲渡所得等との損益通算が可能となります。

##### ニ．少額投資非課税制度「愛称：NISA（ニーサ）」、未成年者少額投資非課税制度「愛称：ジュニア



NISA（ジュニアニーサ）」（\*）をご利用の場合

NISA及びジュニアNISAは、上場株式、公募株式投資信託等に係る非課税制度です。

ご利用の場合、毎年、一定額の範囲で新たに購入した公募株式投資信託などから生じる配当所得及び譲渡所得が一定期間非課税となります。販売会社で非課税口座を開設するなど、一定の条件に該当する方が対象となります。詳しくは、販売会社にお問い合わせください。

\*平成28年4月1日より適用開始される、20歳未満の方を対象とした非課税制度です。

法人の受益者に対する課税

収益分配金のうち課税扱いとなる普通分配金並びに一部解約時及び償還時の個別元本超過額については、以下の税率による源泉徴収が行われます。源泉徴収された税金は、所有期間に応じて法人税額から控除できます。

なお、益金不算入制度の適用はありません。

	税 率（所得税のみ）
平成49年12月31日まで	15.315%
平成50年1月1日以降	15%

（平成49年12月31日までの間は、復興特別所得税の税率が含まれます。）

個別元本について

- イ．追加型株式投資信託について、受益者ごとの信託時の受益権の価額等（申込手数料及び当該申込手数料に係る消費税等相当額は含まれません。）が当該受益者の元本（個別元本）に当たります。
- ロ．受益者が同一ファンドの受益権を複数回取得した場合、個別元本は、当該受益者が追加信託を行うつど当該受益者の受益権口数で加重平均することにより算出されます。
- ハ．ただし個別元本は、複数支店で同一ファンドの受益権を取得する場合などにより把握方法が異なる場合がありますので、詳しくは販売会社へお問い合わせください。
- ニ．受益者が元本払戻金（特別分配金）を受け取った場合、収益分配金発生時にその個別元本から当該元本払戻金（特別分配金）を控除した額が、その後の当該受益者の個別元本となります。（「元本払戻金（特別分配金）」については、下記の「普通分配金と元本払戻金（特別分配金）」について」をご参照ください。）

普通分配金と元本払戻金（特別分配金）について

追加型株式投資信託の収益分配金には、課税扱いとなる「普通分配金」と、非課税扱いとなる「元本払戻金（特別分配金）」（受益者ごとの元本の一部払戻しに相当する部分）の区分があります。

受益者が収益分配金を受け取る際、

- イ．当該収益分配金落ち後の基準価額が当該受益者の個別元本と同額の場合又は当該受益者の個別元本を上回っている場合には、当該収益分配金の全額が普通分配金となり、
- ロ．当該収益分配金落ち後の基準価額が当該受益者の個別元本を下回っている場合には、その下回る部分の額が元本払戻金（特別分配金）となり、当該収益分配金から当該元本払戻金（特別分配金）を控除した額が普通分配金となります。

上記は、平成27年11月30日現在のものですので、税法等が改正された場合等には、上記の内容が変更される場合があります。

税金の取扱いの詳細については、税務専門家等にご確認されることをお勧めします。

## 5【運用状況】

以下は、平成27年11月30日現在の状況について記載してあります。

### 【SMT 国内債券インデックス・オープン】

## ( 1 ) 【投資状況】

資産の種類	国 / 地域	時価合計 (円)	投資比率 (%)
親投資信託受益証券	日本	9,799,147,060	100.00
現金・預金・その他の資産(負債控除後)		29,889	0.00
合計(純資産総額)		9,799,176,949	100.00

(注1)国 / 地域は、発行体の所在地によって記載しております。

(注2)投資比率とは、本ファンドの純資産総額に対する当該資産の時価の比率をいいます。

## ( 2 ) 【投資資産】

## 【投資有価証券の主要銘柄】

## イ. 評価額上位銘柄明細

国 / 地域	種類	銘柄名	数量	帳簿価額(円) 単価	帳簿価額(円) 金額	評価額(円) 単価	評価額(円) 金額	投資比率 (%)
日本	親投資信託受益証券	国内債券インデックス マザーファンド	7,337,436,960	1.3340	9,788,170,829	1.3355	9,799,147,060	100.00

(注1)国 / 地域は、発行体の所在地によって記載しております。

(注2)投資比率は、本ファンドの純資産総額に対する当該銘柄の時価の比率です。

## ロ. 種類別投資比率

種類	投資比率 (%)
親投資信託受益証券	100.00
合計	100.00

(注)投資比率は、本ファンドの純資産総額に対する当該有価証券の時価の比率です。

## 【投資不動産物件】

該当事項はありません。

## 【その他投資資産の主要なもの】

該当事項はありません。

## ( 3 ) 【運用実績】

## 【純資産の推移】

	純資産総額 (円)	1万口当たりの純資産額 (円)

		(分配落)	(分配付)	(分配落)	(分配付)
第1期計算期間末	(平成20年 5月12日)	155,522,835	155,522,835	9,947	9,947
第2期計算期間末	(平成20年11月10日)	389,255,845	389,255,845	10,050	10,050
第3期計算期間末	(平成21年 5月11日)	672,997,904	672,997,904	10,161	10,161
第4期計算期間末	(平成21年11月10日)	1,032,314,851	1,032,314,851	10,254	10,254
第5期計算期間末	(平成22年 5月10日)	1,289,313,952	1,289,313,952	10,427	10,427
第6期計算期間末	(平成22年11月10日)	1,712,750,650	1,712,750,650	10,608	10,608
第7期計算期間末	(平成23年 5月10日)	1,945,332,716	1,945,332,716	10,577	10,577
第8期計算期間末	(平成23年11月10日)	2,259,444,456	2,259,444,456	10,719	10,719
第9期計算期間末	(平成24年 5月10日)	2,463,198,717	2,463,198,717	10,833	10,833
第10期計算期間末	(平成24年11月12日)	3,066,664,253	3,066,664,253	10,924	10,924
第11期計算期間末	(平成25年 5月10日)	3,739,483,572	3,739,483,572	11,008	11,008
第12期計算期間末	(平成25年11月11日)	4,211,448,426	4,211,448,426	11,126	11,126
第13期計算期間末	(平成26年 5月12日)	5,616,910,509	5,616,910,509	11,158	11,158
第14期計算期間末	(平成26年11月10日)	7,342,793,395	7,342,793,395	11,332	11,332
第15期計算期間末	(平成27年 5月11日)	8,940,681,279	8,940,681,279	11,405	11,405
第16期計算期間末	(平成27年11月10日)	9,689,682,166	9,689,682,166	11,490	11,490
	平成26年11月末日	7,677,211,200		11,374	
	12月末日	8,434,653,011		11,487	
	平成27年 1月末日	8,892,235,400		11,486	
	2月末日	8,831,736,067		11,422	
	3月末日	8,742,291,870		11,423	
	4月末日	8,952,232,724		11,457	
	5月末日	9,127,033,289		11,400	
	6月末日	9,123,730,723		11,391	
	7月末日	9,192,742,840		11,420	
	8月末日	9,210,049,628		11,435	
	9月末日	9,533,370,092		11,464	
	10月末日	9,779,585,650		11,504	
	11月末日	9,799,176,949		11,498	

## 【分配の推移】

	期 間	1万口当たりの分配金（円）
第1期計算期間	平成20年 1月 9日～平成20年 5月12日	0
第2期計算期間	平成20年 5月13日～平成20年11月10日	0
第3期計算期間	平成20年11月11日～平成21年 5月11日	0
第4期計算期間	平成21年 5月12日～平成21年11月10日	0
第5期計算期間	平成21年11月11日～平成22年 5月10日	0
第6期計算期間	平成22年 5月11日～平成22年11月10日	0
第7期計算期間	平成22年11月11日～平成23年 5月10日	0

第8期計算期間	平成23年 5月11日～平成23年11月10日	0
第9期計算期間	平成23年11月11日～平成24年 5月10日	0
第10期計算期間	平成24年 5月11日～平成24年11月12日	0
第11期計算期間	平成24年11月13日～平成25年 5月10日	0
第12期計算期間	平成25年 5月11日～平成25年11月11日	0
第13期計算期間	平成25年11月12日～平成26年 5月12日	0
第14期計算期間	平成26年 5月13日～平成26年11月10日	0
第15期計算期間	平成26年11月11日～平成27年 5月11日	0
第16期計算期間	平成27年 5月12日～平成27年11月10日	0

## 【収益率の推移】

	期 間	収益率（％）
第1期計算期間	平成20年 1月 9日～平成20年 5月12日	0.5
第2期計算期間	平成20年 5月13日～平成20年11月10日	1.0
第3期計算期間	平成20年11月11日～平成21年 5月11日	1.1
第4期計算期間	平成21年 5月12日～平成21年11月10日	0.9
第5期計算期間	平成21年11月11日～平成22年 5月10日	1.7
第6期計算期間	平成22年 5月11日～平成22年11月10日	1.7
第7期計算期間	平成22年11月11日～平成23年 5月10日	0.3
第8期計算期間	平成23年 5月11日～平成23年11月10日	1.3
第9期計算期間	平成23年11月11日～平成24年 5月10日	1.1
第10期計算期間	平成24年 5月11日～平成24年11月12日	0.8
第11期計算期間	平成24年11月13日～平成25年 5月10日	0.8
第12期計算期間	平成25年 5月11日～平成25年11月11日	1.1
第13期計算期間	平成25年11月12日～平成26年 5月12日	0.3
第14期計算期間	平成26年 5月13日～平成26年11月10日	1.6
第15期計算期間	平成26年11月11日～平成27年 5月11日	0.6
第16期計算期間	平成27年 5月12日～平成27年11月10日	0.7

(注1)収益率とは、各計算期間末の基準価額(分配付)から前計算期間末の基準価額(分配落)を控除した額を前計算期間末の基準価額(分配落)で除して得た数に100を乗じて得た数字です。

(注2)小数第2位を四捨五入しております。

## (4) 【設定及び解約の実績】

	期 間	設定口数（口）	解約口数（口）	発行済み口数（口）
第1期計算期間	平成20年 1月 9日～平成20年 5月12日	180,399,647	24,046,112	156,353,535
第2期計算期間	平成20年 5月13日～平成20年11月10日	367,873,065	136,912,108	387,314,492
第3期計算期間	平成20年11月11日～平成21年 5月11日	461,564,723	186,557,320	662,321,895
第4期計算期間	平成21年 5月12日～平成21年11月10日	572,377,752	227,911,038	1,006,788,609
第5期計算期間	平成21年11月11日～平成22年 5月10日	498,829,147	269,130,786	1,236,486,970

第6期計算期間	平成22年 5月11日～平成22年11月10日	621,066,652	242,915,458	1,614,638,164
第7期計算期間	平成22年11月11日～平成23年 5月10日	732,650,786	508,108,928	1,839,180,022
第8期計算期間	平成23年 5月11日～平成23年11月10日	547,586,954	278,845,259	2,107,921,717
第9期計算期間	平成23年11月11日～平成24年 5月10日	736,294,422	570,398,071	2,273,818,068
第10期計算期間	平成24年 5月11日～平成24年11月12日	964,878,664	431,308,207	2,807,388,525
第11期計算期間	平成24年11月13日～平成25年 5月10日	1,400,258,994	810,645,144	3,397,002,375
第12期計算期間	平成25年 5月11日～平成25年11月11日	1,124,387,822	736,211,347	3,785,178,850
第13期計算期間	平成25年11月12日～平成26年 5月12日	1,936,022,808	687,183,520	5,034,018,138
第14期計算期間	平成26年 5月13日～平成26年11月10日	2,391,400,106	945,500,253	6,479,917,991
第15期計算期間	平成26年11月11日～平成27年 5月11日	3,282,806,865	1,923,453,760	7,839,271,096
第16期計算期間	平成27年 5月12日～平成27年11月10日	2,166,687,541	1,572,588,079	8,433,370,558

(注1)第1期計算期間の設定口数には、当初設定口数を含みます。

(注2)当該計算期間中において、本邦外における設定または解約の実績はありません。

(参考)

## 国内債券インデックス マザーファンド

### 投資状況

資産の種類	国/地域	時価合計(円)	投資比率(%)
国債証券	日本	267,544,135,000	80.68
	ポーランド	201,412,000	0.06
	メキシコ	100,701,000	0.03
	小計	267,846,248,000	80.77
地方債証券	日本	19,659,169,956	5.93
特殊債券	日本	26,280,612,314	7.93
	アメリカ	208,832,000	0.06
	小計	26,489,444,314	7.99
社債券	日本	14,495,165,900	4.37
	オランダ	403,294,000	0.12
	オーストラリア	402,794,000	0.12
	アメリカ	402,313,000	0.12
	スウェーデン	401,898,000	0.12
	フランス	100,350,000	0.03
小計	16,205,814,900	4.89	
現金・預金・その他の資産(負債控除後)		1,409,134,560	0.42
合計(純資産総額)		331,609,811,730	100.00

(注1)国/地域は、発行体の所在地によって記載しております。

(注2)投資比率とは、マザーファンドの純資産総額に対する当該資産の時価の比率をいいます。

### 投資資産

## 投資有価証券の主要銘柄

## イ. 評価額上位銘柄明細

国/ 地域	種類	銘柄名	数量	帳簿価額(円) 単価	帳簿価額(円) 金額	評価額(円) 単価	評価額(円) 金額	利率 (%)	償還期限	投資 比率 (%)
日本	国債証券	第125回利付国債(5年)	5,130,000,000	100.27	5,144,188,300	100.31	5,145,954,300	0.100	2020/9/20	1.55
日本	国債証券	第122回利付国債(5年)	5,090,000,000	100.13	5,097,049,700	100.32	5,106,440,700	0.100	2019/12/20	1.54
日本	国債証券	第123回利付国債(5年)	4,640,000,000	100.06	4,643,193,600	100.32	4,654,894,400	0.100	2020/3/20	1.40
日本	国債証券	第117回利付国債(5年)	4,520,000,000	100.64	4,549,108,800	100.64	4,549,018,400	0.200	2019/3/20	1.37
日本	国債証券	第113回利付国債(5年)	4,390,000,000	100.93	4,430,827,000	100.79	4,424,681,000	0.300	2018/6/20	1.33
日本	国債証券	第118回利付国債(5年)	4,350,000,000	100.62	4,376,970,000	100.65	4,378,536,000	0.200	2019/6/20	1.32
日本	国債証券	第120回利付国債(5年)	4,240,000,000	100.62	4,266,372,800	100.70	4,269,764,800	0.200	2019/9/20	1.29
日本	国債証券	第116回利付国債(5年)	3,960,000,000	100.67	3,986,532,000	100.60	3,984,116,400	0.200	2018/12/20	1.20
日本	国債証券	第355回利付国債(2年)	3,940,000,000	100.18	3,947,238,500	100.19	3,947,683,000	0.100	2017/8/15	1.19
日本	国債証券	第325回利付国債(10年)	3,370,000,000	104.39	3,518,181,900	104.86	3,534,085,300	0.800	2022/9/20	1.07
日本	国債証券	第338回利付国債(10年)	3,480,000,000	100.08	3,482,784,000	101.27	3,524,196,000	0.400	2025/3/20	1.06
日本	国債証券	第339回利付国債(10年)	3,480,000,000	99.95	3,478,504,800	101.11	3,518,802,000	0.400	2025/6/20	1.06
日本	国債証券	第105回利付国債(5年)	3,500,000,000	100.42	3,514,700,000	100.33	3,511,620,000	0.200	2017/6/20	1.06
日本	国債証券	第340回利付国債(10年)	3,280,000,000	100.78	3,305,710,400	100.95	3,311,225,600	0.400	2025/9/20	1.00
日本	国債証券	第106回利付国債(5年)	3,260,000,000	100.47	3,275,354,600	100.38	3,272,616,200	0.200	2017/9/20	0.99
日本	国債証券	第124回利付国債(5年)	3,210,000,000	100.08	3,212,846,500	100.31	3,220,175,700	0.100	2020/6/20	0.97
日本	国債証券	第335回利付国債(10年)	3,040,000,000	101.28	3,079,137,400	102.41	3,113,476,800	0.500	2024/9/20	0.94
日本	国債証券	第334回利付国債(10年)	3,000,000,000	102.33	3,069,997,000	103.31	3,099,540,000	0.600	2024/6/20	0.93
日本	国債証券	第115回利付国債(5年)	2,850,000,000	100.64	2,868,408,300	100.57	2,866,359,000	0.200	2018/9/20	0.86
日本	国債証券	第332回利付国債(10年)	2,700,000,000	102.50	2,767,500,000	103.45	2,793,285,000	0.600	2023/12/20	0.84
日本	国債証券	第289回利付国債(10年)	2,490,000,000	103.83	2,585,591,100	103.09	2,567,065,500	1.500	2017/12/20	0.77
日本	国債証券	第103回利付国債(5年)	2,500,000,000	100.55	2,513,925,000	100.40	2,510,200,000	0.300	2017/3/20	0.76
日本	国債証券	第329回利付国債(10年)	2,300,000,000	104.25	2,397,911,000	105.00	2,415,161,000	0.800	2023/6/20	0.73
日本	国債証券	第330回利付国債(10年)	2,240,000,000	104.21	2,334,483,200	105.05	2,353,142,400	0.800	2023/9/20	0.71
日本	国債証券	第328回利付国債(10年)	2,220,000,000	102.75	2,281,081,500	103.54	2,298,721,200	0.600	2023/3/20	0.69
日本	国債証券	第312回利付国債(10年)	2,170,000,000	105.98	2,299,852,800	105.84	2,296,836,500	1.200	2020/12/20	0.69
日本	国債証券	第305回利付国債(10年)	2,160,000,000	105.60	2,281,024,800	105.15	2,271,391,200	1.300	2019/12/20	0.68

日本	国債証券	第321回利付国債（10年）	2,130,000,000	105.75	2,252,475,000	105.86	2,254,860,600	1.000	2022/3/20	0.68
日本	国債証券	第296回利付国債（10年）	2,100,000,000	104.93	2,203,614,000	104.21	2,188,494,000	1.500	2018/9/20	0.66
日本	国債証券	第154回利付国債（20年）	2,120,000,000	102.08	2,164,142,400	102.29	2,168,569,200	1.200	2035/9/20	0.65

(注1)国/地域は、発行体の所在地によって記載しております。

(注2)投資比率は、マザーファンドの純資産総額に対する当該銘柄の時価の比率です。

#### □.種類別投資比率

種類	投資比率（%）
国債証券	80.77
地方債証券	5.93
特殊債券	7.99
社債券	4.89
合計	99.58

(注)投資比率は、マザーファンドの純資産総額に対する当該有価証券の時価の比率です。

#### 投資不動産物件

該当事項はありません。

#### その他投資資産の主要なもの

該当事項はありません。

#### 参考情報

交付目論見書に記載するファンドの運用実績

## 運用実績

当初設定日：2008年1月9日

作成基準日：2015年11月30日

### 基準価額・純資産の推移



基準価額	11,498円
純資産総額	97.99億円

※上記グラフは当初設定日から作成基準日までを表示しております。

### 分配の推移(1万口当たり、税引前)

設定来分配金合計額:0円

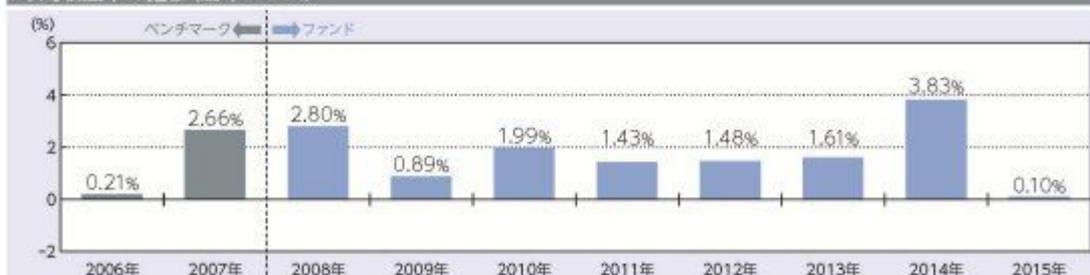
決算期	2013年11月	2014年5月	2014年11月	2015年5月	2015年11月
分配金	0円	0円	0円	0円	0円

※運用状況によっては、分配金額が変わる場合、あるいは分配金が支払われない場合があります。

### 主要な資産の状況

銘柄名	国/地域	種類	利率	償還期限	実質投資比率
第125回利付国債(5年)	日本	国債	0.1%	2020/09/20	1.6%
第122回利付国債(5年)	日本	国債	0.1%	2019/12/20	1.5%
第123回利付国債(5年)	日本	国債	0.1%	2020/03/20	1.4%
第117回利付国債(5年)	日本	国債	0.2%	2019/03/20	1.4%
第113回利付国債(5年)	日本	国債	0.3%	2018/06/20	1.3%
第118回利付国債(5年)	日本	国債	0.2%	2019/06/20	1.3%
第120回利付国債(5年)	日本	国債	0.2%	2019/09/20	1.3%
第116回利付国債(5年)	日本	国債	0.2%	2018/12/20	1.2%
第355回利付国債(2年)	日本	国債	0.1%	2017/08/15	1.2%
第325回利付国債(10年)	日本	国債	0.8%	2022/09/20	1.1%

### 年間収益率の推移(暦年ベース)



※2008年は当初設定日から年末までの収益率です。また、2015年は年初から作成基準日までの収益率です。

※2006年～2007年は、ファンドのベンチマークである「NOMURA-BPI 総合」の年間収益率です。

※ベンチマークはおくまで参考情報であり、ファンドの運用実績ではありません。

記載された運用実績は過去のものであり、将来の運用成果を約束するものではありません。

最新の運用の内容等は、表紙に記載されている委託会社のホームページでご確認いただけます。

## 第2【管理及び運営】

### 1【申込（販売）手続等】

#### < 申込手続 >

受益権取得申込者は、販売会社との間で、受益権の取引に関する契約を締結していただきます。



#### < 申込コース >

当ファンドには、「分配金受取りコース」と「分配金再投資コース」（ ）の2つの申込方法があります。ただし、販売会社により取扱いコースが異なる場合があります。

「分配金再投資コース」での受益権の取得申込者は、販売会社との間で、分配金再投資に関する契約を締結していただきます。

#### < 申込みの受付 >

お申込みの受付は、原則として午後3時までにお申込みが行われ、お申込みの受付に係る販売会社の所定の事務手続きが完了したものを当日のお申込みとします。なお、当該時間を過ぎてのお申込みは翌営業日の取扱いとさせていただきます。

#### < 申込単位 >

販売会社が定める単位とします（「分配金再投資コース」を選択された受益権の収益分配金を再投資する場合は1円以上1円単位とします。）。詳しくは販売会社にお問い合わせください。

#### < 申込価額 >

取得申込受付日の基準価額とします。

（注）分配金再投資に関する契約に基づいて収益分配金を再投資する場合の受益権の申込価額は、各計算期間終了日の基準価額とします。

#### < 申込手数料 >

前記 第1ファンドの状況 4手数料等及び税金 (1)申込手数料をご覧ください。

#### < 申込代金の支払い >

販売会社が定める期日までにお支払いください。

#### < 受付不可日 >

ありません。

#### < 申込受付の中止等 >

収益分配金を再投資する場合を除き、取引所における取引の停止その他やむを得ない事情があるときは、委託会社は、受益権の取得申込みの受付を中止すること、およびすでに受け付けた取得申込みの受付を取り消すことができます。

#### < その他 >

取得申込者は販売会社に、取得申込みと同時に又はあらかじめ、自己のために開設された当ファンドの受益権の振替を行うための振替機関等の口座を示すものとし、当該口座に当該取得申込者に係る口数の増加の記載又は記録が行われます。なお、販売会社は、当該取得申込みの代金の支払いと引換えに、当該口座に当該取得申込者に係る口数の増加の記載又は記録を行うことができます。委託会社は、分割された受益権について、振替機関等の振替口座簿への新たな記載又は記録をするため社振法に定める事項の振替機関への通知を行うものとします。振替機関等は、委託会社から振替機関への通知があった場合、社振法の規定に従い、その備える振替口座簿への新たな記載又は記録を行います。受託会社は、振替機関の定める方法により、振替機関へ当該受益権に係る信託を設定した旨の通知を行います。

### < 問い合わせ先 >

上記手続きの詳細につきましては、販売会社にお問い合わせください。販売会社の詳細につきましては、下記の照会先までお問い合わせください。

（照会先）

三井住友トラスト・アセットマネジメント株式会社

ホームページ：<http://www.smtam.jp/>

フリーダイヤル：0120-668001

（受付時間は営業日の午前9時から午後5時までとします。）

## 2【換金（解約）手続等】

### < 一部解約手続 >

受益者が一部解約の実行の請求をするときは、販売会社に対し、振替受益権をもって行うものとします。委託会社は、一部解約の実行の請求を受け付けた場合には、この投資信託契約の一部を解約します。

### < 一部解約の受付 >

一部解約の実行の請求の受付は、原則として午後3時までにお申込みが行われ、お申込みの受付に係る販売会社の所定の事務手続きが完了したものを当日の受付とします。なお、当該時間を過ぎての受付は翌営業日の取扱いとさせていただきます。

### < 一部解約単位 >

販売会社が定める単位とします。詳しくは販売会社にお問い合わせください。

### < 解約価額 >

一部解約の実行の請求受付日の基準価額から、当該基準価額に0.05%の率を乗じて得た解約時における信託財産留保額を控除した価額（以下「解約価額」といいます。）とします。

解約価額は委託会社の営業日において日々算出されます。日々の解約価額は、販売会社へお問い合わせください。また、解約価額は原則として、委託会社ホームページ（<http://www.smtam.jp/>）でご覧いただけます。

### < 一部解約代金の支払い >

受益者の請求を受け付けた日から起算して、原則として、4営業日目から販売会社において当該受益者に支払われます。

### < 受付不可日 >

ありません。

### < 一部解約受付の中止等 >

委託会社は、取引所における取引の停止その他やむを得ない事情があるときは、一部解約の実行の請求の受付を中止すること、およびすでに受け付けた一部解約の実行の請求の受付を取り消すことができます。

一部解約の実行の請求の受付が中止された場合には、受益者は当該受付中止以前に行った当日の一部解約の実行の請求を撤回できます。ただし、受益者がその一部解約の実行の請求を撤回しない場合には、当該受益権の一部解約の価額は、当該受付中止を解除した後の最初の基準価額の計算日に

一部解約の実行の請求を受け付けたものとして上記〈解約価額〉の規定に準じて計算された価額とします。

<一部解約の制限>

当ファンドの規模及び商品性格などに基づき、運用上の支障をきたさないようにするため、大口の一部解約には受付時間及び金額の制限を行う場合があります。詳細につきましては、販売会社までお問い合わせください。

<その他>

一部解約の実行の請求を行う受益者は、その口座が開設されている振替機関等に対して当該受益者の請求に係るこの投資信託契約の一部解約を委託会社が行うのと引換えに、当該一部解約に係る受益権の口数と同口数の抹消の申請を行うものとし、社振法の規定に従い当該振替機関等の口座において当該口数の減少の記載又は記録が行われます。

<問い合わせ先>

上記手続きの詳細につきましては、販売会社にお問い合わせください。販売会社の詳細につきましては、下記の照会先までお問い合わせください。

（照会先）

三井住友トラスト・アセットマネジメント株式会社

ホームページ：<http://www.smtam.jp/>

フリーダイヤル：0120-668001

（受付時間は営業日の午前9時から午後5時までとします。）

### 3【資産管理等の概要】

#### （1）【資産の評価】

<基準価額の算出方法>

基準価額とは、投資信託財産に属する資産（受入担保金代用有価証券及び借入公社債を除きます。）を法令及び一般社団法人投資信託協会規則に従って時価評価して得た投資信託財産の資産総額から負債総額を控除した金額（以下「純資産総額」といいます。）を、計算日における受益権総口数で除した金額をいいます。ただし、便宜上1万口あたりに換算した価額で表示することがあります。

<基準価額の算出頻度>

基準価額は、委託会社の営業日において日々算出されます。

<主要な投資対象資産の評価方法>

本ファンドの主要な投資対象であるマザーファンド受益証券の評価方法原則として、本ファンドの基準価額計算日の基準価額で評価します。

マザーファンドの主要な投資対象である公社債の評価方法原則として、次のいずれかから入手した価額で評価します。

- 1)日本証券業協会発表の店頭売買参考統計値（平均値）
- 2)価格情報会社の提供する価額
- 3)金融商品取引業者、銀行等の提示する価額（売気配相場を除く。）

#### < 基準価額の照会方法 >

基準価額は、販売会社又は委託会社へお問い合わせください。販売会社の詳細につきましては、下記に記載の照会先までお問い合わせください。また、基準価額は原則として、委託会社ホームページ（<http://www.smtam.jp/>）でご覧いただけます。

##### （照会先）

三井住友トラスト・アセットマネジメント株式会社

ホームページ：<http://www.smtam.jp/>

フリーダイヤル：0120-668001

（受付時間は営業日の午前9時から午後5時までとします。）

#### （2）【保管】

該当事項はありません。

#### （3）【信託期間】

無期限とします。（平成20年 1月 9日設定）

ただし、下記「(5)その他 <投資信託契約の終了（償還）と手続き>」の事項に該当する場合は、この投資信託契約を解約し、信託を終了させることがあります。

#### （4）【計算期間】

原則として、毎年5月11日から11月10日までおよび11月11日から翌年5月10日までとします。（第1計算期間は、平成20年1月9日から平成20年5月12日までとします。）

なお、各計算期間終了日に該当する日（以下「該当日」といいます。）が休業日のとき、各計算期間終了日は、該当日の翌営業日とし、その翌日より次の計算期間が開始されるものとします。ただし、最終計算期間の終了日は、信託期間の終了日とします。

#### （5）【その他】

##### < 投資信託契約の終了（償還）と手続き >

##### (1)投資信託契約の終了（ファンドの繰上償還）

委託会社は、以下の場合には法令及び投資信託契約に定める手続きに従い、受託会社と合意のうえ、この投資信託契約を解約し信託を終了（繰上償還）させることができます。

- ・受益権の口数が5億口を下回るようになった場合
- ・投資信託契約を解約することが受益者のため有利であると認める場合
- ・やむを得ない事情が発生した場合

委託会社は、監督官庁よりこの投資信託契約の解約の命令を受けたときは、その命令に従い、ファンドを繰上償還させます。

委託会社は、監督官庁より登録の取消を受けたとき、解散したとき又は業務を廃止したときは、原則として、ファンドを繰上償還させます。

委託会社は、上記の場合においてファンドを繰上償還させる場合は、あらかじめ、その旨を監督官庁に届け出ます。

## (2)投資信託契約の終了（ファンドの繰上償還）に係る書面決議の手続き

委託会社は上記（1）によりファンドの繰上償還を行おうとする場合、以下の手続きで行います。

委託会社は、ファンドの繰上償還について、書面決議を行います。この場合において、あらかじめ、書面決議の日並びにファンドの繰上償還の理由などの事項を定め、当該決議の日の2週間前までに、この投資信託契約に係る知っている受益者に対し、書面をもってこれらの事項を記載した書面決議の通知を發します。

受益者（委託会社及びこの信託の投資信託財産にこの信託の受益権が属するときの当該受益権に係る受益者としての受託会社を除きます。以下本項において同じ。）は受益権の口数に応じて、議決権を有し、これを行行使することができます。なお、知っている受益者が議決権を行行使しないときは、当該受益者は書面決議について賛成するものとみなします。

上記の書面決議は議決権を行行使することができる受益者の議決権の3分の2以上に当たる多数をもって行います。

上記からまでの規定は、委託会社がファンドの繰上償還について提案をした場合において、当該提案につき、この投資信託契約に係る全ての受益者が書面又は電磁的記録により同意の意思表示をしたときには適用しません。また、投資信託財産の状態に照らし、真にやむを得ない事情が生じている場合であって、上記からまでの手続きを行うことが困難な場合にも適用しません。

## <投資信託約款の変更等と重大な投資信託約款の変更等の手続き>

### (1)投資信託約款の変更等

委託会社は、以下の場合には法令及び投資信託約款に定める手続きに従い、受託会社と合意のうえ、この投資信託約款を変更すること又は受託会社を同一とする他のファンドとの併合を行うことができます。

- ・受益者の利益のため必要と認めるとき
- ・やむを得ない事情が発生したとき

委託会社は、投資信託約款の変更又はファンドの併合を行う場合は、あらかじめ、その旨及びその内容を監督官庁に届け出ます。

委託会社は、監督官庁の命令に基いて、投資信託約款を変更しようとするときは、本手続きに従います。

### (2)重大な投資信託約款の変更等に係る書面決議の手続き

委託会社はファンドの約款変更のうち重大な内容の変更（以下「重大な約款変更」といいます。）又はファンドの併合について、以下の手続きで行います。

委託会社は、ファンドの重大な約款変更又はファンドの併合（併合が受益者の利益に及ぼす影響が軽微なものに該当する場合を除きます。）について、書面決議を行います。この場合において、あらかじめ、書面決議の日並びに重大な約款変更又はファンドの併合の内容及びその理由などの事項を定め、当該決議の日の2週間前までに、この投資信託約款に係る知っている受益者に対し、書面をもってこれらの事項を記載した書面決議の通知を發します。

受益者（委託会社及びこの信託の投資信託財産にこの信託の受益権が属するときの当該受益権に係る受益者としての受託会社を除きます。以下本項において同じ。）は受益権の口数に応じて、議決権を有し、これを行行使することができます。なお、知っている受益者が議決権を行行使しないときは、当該受益者は書面決議について賛成するものとみなします。

上記の書面決議は議決権を行行使することができる受益者の議決権の3分の2以上に当たる多数をもって行います。

書面決議の効力は、このファンドの全ての受益者に対してその効力を生じます。

上記 から までの規定は、委託会社が重大な約款変更又はファンドの併合について提案をした場合において、当該提案につき、この投資信託約款に係る全ての受益者が書面又は電磁的記録により同意の意思表示をしたときには適用しません。

当ファンドにおいて併合の書面決議が可決された場合にあっても、当該併合に係る他のファンドにおいて当該併合の書面決議が否決された場合は、当該他の投資信託との併合を行うことはできません。

#### < 受託会社の辞任及び解任に伴う取扱い >

受託会社は、委託会社の承諾を受けてその任務を辞任することができます。受託会社はその任務に背いた場合、又はその他重要な事由があるときは、委託会社又は受益者は、裁判所に受託会社の解任を申し立てることができます。受託会社が辞任した場合、又は裁判所が受託会社を解任した場合、委託会社は、上記<投資信託約款の変更等と重大な投資信託約款の変更等の手続き>に従い、新受託会社を選任します。

委託会社が新受託会社を選任できないときは、委託会社はファンドを償還させます。

#### < 運用報告書 >

委託会社は、毎決算時及び償還時に交付運用報告書及び運用報告書（全体版）を作成し、交付運用報告書を販売会社を通じて知っている受益者に対して交付します。

#### < 関係法人との契約の更改手続き >

- ・委託会社が販売会社と締結している募集・販売等に関する契約

当該契約の有効期間は、契約満了日の3ヶ月前までに委託会社及び販売会社から別段の意思表示のないときは、自動的に1年間延長され、その後も同様とします。

#### < 公告 >

委託会社が受益者に対してする公告は、日本経済新聞に掲載します。

#### < 混蔵寄託 >

金融機関又は第一種金融商品取引業者等（金融商品取引法第28条第1項に規定する第一種金融商品取引業を行う者及び外国の法令に準拠して設立された法人でこの者に類する者をいいます。以下同じ。）から、売買代金及び償還金等について円貨で約定し円貨で決済する取引により取得した外国において発行された譲渡性預金証書又はコマーシャル・ペーパーは、当該金融機関又は第一種金融商品取引業者等が保管契約を締結した保管機関に当該金融機関又は第一種金融商品取引業者等の名義で混蔵寄託することができるものとします。

#### < 投資信託財産の登記等及び記載等の留保等 >

信託の登記又は登録をすることができる投資信託財産については、信託の登記又は登録をすることとします。ただし、受託会社が認める場合は、信託の登記又は登録を留保することがあります。

上記 ただし書きにかかわらず、受益者保護のために委託会社又は受託会社が必要と認めるときは、速やかに登記又は登録をするものとします。

投資信託財産に属する旨の記載又は記録をすることができる投資信託財産については、投資信託財産に属する旨の記載又は記録をするとともに、その計算を明らかにする方法により分別して管理するものとします。ただし、受託会社が認める場合は、その計算を明らかにする方法により分別して管理することがあります。

動産（金銭を除きます。）については、外形上区別することができる方法によるほか、その計算を明らかにする方法により分別して管理することがあります。

#### 4【受益者の権利等】

##### (1)収益分配金に対する請求権

受益者は、委託会社の決定した収益分配金を持分に応じて請求する権利を有します。

収益分配金は、毎計算期間終了日（決算日）において振替機関等の振替口座簿に記載又は記録されている受益者（当該収益分配金に係る決算日以前において一部解約が行われた受益権に係る受益者を除きます。また、当該収益分配金に係る決算日以前に設定された受益権で取得申込代金支払前のため販売会社の名義で記載又は記録されている受益権については原則として取得申込者としします。）に、原則として決算日から起算して5営業日までに支払いを開始します。

上記の規定にかかわらず、収益分配金を再投資する受益者に対しては、受託会社が委託会社の指定する預金口座等に払い込むことにより、原則として、毎決算日の翌営業日に、収益分配金が販売会社に交付されます。この場合、販売会社は、分配金再投資に関する契約に基づき、受益者に対し遅滞なく収益分配金の再投資に係る受益権の売付を行います。当該売付により増加した受益権は、振替口座簿に記載又は記録されます。

上記に規定する収益分配金の支払いは、販売会社の営業所等において行うものとします。

受益者が収益分配金について支払開始日から5年間その支払いを請求しないときは、その権利を失い、受託会社から交付を受けた金銭は、委託会社に帰属します。

##### (2)償還金に対する請求権

受益者は、持分に応じて償還金を請求する権利を有します。

償還金は、償還日において振替機関等の振替口座簿に記載又は記録されている受益者（償還日以前において一部解約が行われた受益権に係る受益者を除きます。また、当該償還日以前に設定された受益権で取得申込代金支払前のため販売会社の名義で記載又は記録されている受益権については原則として取得申込者としします。）に、原則として償還日から起算して5営業日までに支払いを開始します。

償還金の支払いは、販売会社の営業所等において行うものとします。

受益者が償還金について支払開始日から10年間その支払いを請求しないときは、その権利を失い、受託会社から交付を受けた金銭は、委託会社に帰属します。

##### (3)換金（解約）請求権

受益者は、自己に帰属する受益権について、一部解約の実行の請求をすることにより換金する権利を有します。

詳細につきましては、上記「2換金（解約）手続等」をご参照ください。

##### (4)帳簿閲覧・謄写請求権

受益者は委託会社に対し、その営業時間内に当ファンドの投資信託財産に関する帳簿書類の閲覧又は謄写を請求することができます。

### 第3【ファンドの経理状況】

(1)当ファンドの財務諸表は、「財務諸表等の用語、様式及び作成方法に関する規則(昭和38年大蔵省令第59号)」並びに同規則第2条の2の規定により、「投資信託財産の計算に関する規則(平成12年総理府令第133号)」に基づいて作成しております。

なお、財務諸表に記載している金額は、円単位で表示しております。

(2)当ファンドは、金融商品取引法第193条の2第1項の規定に基づき、第16期計算期間(平成27年 5月12日から平成27年11月10日まで)の財務諸表について、有限責任監査法人トーマツによる監査を受けております。

#### 1【財務諸表】



## 【SMT 国内債券インデックス・オープン】

## (1) 【貸借対照表】

(単位：円)

	第15期 (平成27年 5月11日現在)	第16期 (平成27年11月10日現在)
<b>資産の部</b>		
流動資産		
コール・ローン	56,611,910	45,116,586
親投資信託受益証券	8,940,580,932	9,689,602,894
未収入金	-	4,270,118
未収利息	67	72
流動資産合計	8,997,192,909	9,738,989,670
資産合計	8,997,192,909	9,738,989,670
<b>負債の部</b>		
流動負債		
未払解約金	39,278,710	30,472,510
未払受託者報酬	1,838,190	2,009,084
未払委託者報酬	15,165,014	16,574,833
その他未払費用	229,716	251,077
流動負債合計	56,511,630	49,307,504
負債合計	56,511,630	49,307,504
<b>純資産の部</b>		
元本等		
元本	7,839,271,096	8,433,370,558
剰余金		
期末剰余金又は期末欠損金( )	1,101,410,183	1,256,311,608
(分配準備積立金)	174,625,406	207,517,823
元本等合計	8,940,681,279	9,689,682,166
純資産合計	8,940,681,279	9,689,682,166
負債純資産合計	8,997,192,909	9,738,989,670

## （２）【損益及び剰余金計算書】

（単位：円）

	第15期		第16期	
	自	平成26年11月11日 至 平成27年 5月11日	自	平成27年 5月12日 至 平成27年11月10日
営業収益				
受取利息		9,459		8,743
有価証券売買等損益		58,120,934		87,757,572
営業収益合計		58,130,393		87,766,315
営業費用				
受託者報酬		1,838,190		2,009,084
委託者報酬		15,165,014		16,574,833
その他費用		229,716		251,077
営業費用合計		17,232,920		18,834,994
営業利益又は営業損失（ ）		40,897,473		68,931,321
経常利益又は経常損失（ ）		40,897,473		68,931,321
当期純利益又は当期純損失（ ）		40,897,473		68,931,321
一部解約に伴う当期純利益金額の分配額又は一部解約に伴う当期純損失金額の分配額（ ）		14,446,222		2,775,653
期首剰余金又は期首欠損金（ ）		862,875,404		1,101,410,183
剰余金増加額又は欠損金減少額		472,183,755		309,040,077
当期追加信託に伴う剰余金増加額又は欠損金減少額		472,183,755		309,040,077
剰余金減少額又は欠損金増加額		260,100,227		220,294,320
当期一部解約に伴う剰余金減少額又は欠損金増加額		260,100,227		220,294,320
分配金		-		-
期末剰余金又は期末欠損金（ ）		1,101,410,183		1,256,311,608

## ( 3 ) 【注記表】

( 重要な会計方針に係る事項に関する注記 )

1. 有価証券の評価基準及び評価方法	親投資信託受益証券 移動平均法に基づき、基準価額で評価しております。
2. その他	ファンドの計算期間 当ファンドの計算期間は、原則として、毎年5月11日から11月10日まで、及び11月11日から翌年5月10日までとなっておりますが、前計算期間末日が休業日のため、第16期計算期間は平成27年 5月12日から平成27年11月10日までとなっております。

( 貸借対照表に関する注記 )

	第15期 (平成27年 5月11日現在)	第16期 (平成27年11月10日現在)
1. 計算期間の末日における受益権の総数	7,839,271,096口	8,433,370,558口
2. 計算期間の末日における1単位当たりの純資産の額	1口当たり純資産額 (1万口当たり純資産額) 1.1405円 (11,405円)	1口当たり純資産額 (1万口当たり純資産額) 1.1490円 (11,490円)

( 損益及び剰余金計算書に関する注記 )

第15期 自 平成26年11月11日 至 平成27年 5月11日			第16期 自 平成27年 5月12日 至 平成27年11月10日		
分配金の計算過程			分配金の計算過程		
項目			項目		
費用控除後の配当等収益額	A	30,199,232円	費用控除後の配当等収益額	A	38,644,457円
費用控除後・繰越欠損金補填後の有価証券売買等損益額	B	- 円	費用控除後・繰越欠損金補填後の有価証券売買等損益額	B	24,423,578円
収益調整金額	C	926,784,777円	収益調整金額	C	1,048,793,785円
分配準備積立金額	D	144,426,174円	分配準備積立金額	D	144,449,788円
当ファンドの分配対象収益額	E=A+B+C+D	1,101,410,183円	当ファンドの分配対象収益額	E=A+B+C+D	1,256,311,608円
当ファンドの期末残存口数	F	7,839,271,096口	当ファンドの期末残存口数	F	8,433,370,558口
1万口当たり収益分配対象額	G=E/F × 10,000	1,404円	1万口当たり収益分配対象額	G=E/F × 10,000	1,489円
1万口当たり分配金額	H	- 円	1万口当たり分配金額	H	- 円
収益分配金金額	I=F × H/10,000	- 円	収益分配金金額	I=F × H/10,000	- 円

## （金融商品に関する注記）

## 1．金融商品の状況に関する事項

	第16期 自 平成27年 5月12日 至 平成27年11月10日
1.金融商品に対する取組方針	当ファンドは、投資信託及び投資法人に関する法律第2条第4項に定める証券投資信託であり、信託約款に規定する「運用の基本方針」に従い、有価証券等の金融商品に対して投資として運用することを目的としております。
2.金融商品の内容及びそのリスク	当ファンドが保有する金融商品の種類は、有価証券、コール・ローン等の金銭債権及び金銭債務であります。 これらは、価格変動リスク、金利変動リスク等の市場リスク、信用リスク、流動性リスク等に晒されております。
3.金融商品に係るリスク管理体制	運用部門から独立したコンプライアンス・リスク統括部が、運用に関するリスク管理と法令等遵守状況のモニタリングを担当し、毎月開催される運用リスク管理委員会及び経営会議に報告します。 内部監査部は、業務執行に係る内部管理態勢の適切性・有効性を独立した立場から検証・評価し、監査結果等を取締役に報告するとともに、指摘事項の是正・改善状況の事後点検を行います。

## 2．金融商品の時価等に関する事項

	第16期 (平成27年11月10日現在)
1.貸借対照表計上額、時価及びその差額	貸借対照表上の金融商品は原則として時価で評価しているため、貸借対照表計上額と時価との差額はありません。
2.時価の算定方法	(1)有価証券 売買目的有価証券 「(重要な会計方針に係る事項に関する注記)」に記載しております。  (2)コール・ローン等の金銭債権及び金銭債務 短期間で決済されるため、時価は帳簿価額と近似していることから、当該帳簿価額によっております。
3.金融商品の時価等に関する事項についての補足説明	金融商品の時価には、市場価格に基づく価額のほか、市場価格がない場合には合理的に算定された価額が含まれております。当該価額の算定においては一定の前提条件等を採用しているため、異なる前提条件等によった場合、当該価額が異なることもあります。

## （関連当事者との取引に関する注記）

該当事項はありません。

## （重要な後発事象に関する注記）

該当事項はありません。

## （その他の注記）

## 元本の移動

区分	第15期	第16期
	自 平成26年11月11日 至 平成27年 5月11日	自 平成27年 5月12日 至 平成27年11月10日
投資信託財産に係る元本の状況		
期首元本額	6,479,917,991円	7,839,271,096円
期中追加設定元本額	3,282,806,865円	2,166,687,541円
期中一部解約元本額	1,923,453,760円	1,572,588,079円

## （有価証券に関する注記）

## 売買目的有価証券

種類	第15期 (平成27年 5月11日現在)	第16期 (平成27年11月10日現在)
	計算期間の損益に含まれた評価差額(円)	計算期間の損益に含まれた評価差額(円)
親投資信託受益証券	58,573,197	95,061,520
合計	58,573,197	95,061,520

## （デリバティブ取引に関する注記）

該当事項はありません。

## （４）【附属明細表】

## 第１ 有価証券明細表

## (1) 株式

該当事項はありません。

## (2)株式以外の有価証券

種類	銘柄	券面総額	評価額(円)	備考
親投資信託受益証券	国内債券インデックス マザーファンド	7,262,481,558	9,689,602,894	
合計		7,262,481,558	9,689,602,894	

(注)券面総額欄の数値は、口数を表示しております。

## 第2 信用取引契約残高明細表

該当事項はありません。

## 第3 デリバティブ取引及び為替予約取引の契約額等及び時価の状況表

該当事項はありません。

## (参考)

「SMT 国内債券インデックス・オープン」は、「国内債券インデックス マザーファンド」の受益証券を主要投資対象としており、貸借対照表の資産の部に計上されている「親投資信託受益証券」は、全て同マザーファンドの受益証券であります。

同マザーファンドの平成27年11月10日現在(以下、「計算日」といいます。)の状況は次のとおりであります。なお、以下は参考情報であり、監査意見の対象外であります。

## 国内債券インデックス マザーファンド

## 貸借対照表

項目	平成27年11月10日現在
	金額(円)
資産の部	
流動資産	
コール・ローン	4,726,227,664
国債証券	266,325,487,450
地方債証券	19,385,319,135
特殊債券	26,390,274,663
社債券	16,274,067,030
派生商品評価勘定	678,704
未収利息	800,979,298
前払費用	18,137,890
差入委託証拠金	1,120,000
流動資産合計	333,922,291,834
資産合計	
333,922,291,834	
負債の部	
流動負債	
派生商品評価勘定	240,648
前受金	440,000
未払金	3,285,020,750
未払解約金	157,038,447
流動負債合計	3,442,739,845

	平成27年11月10日現在
項目	金額（円）
負債合計	3,442,739,845
純資産の部	
元本等	
元本	247,692,658,058
剰余金	
剰余金又は欠損金（ ）	82,786,893,931
元本等合計	330,479,551,989
純資産合計	330,479,551,989
負債純資産合計	333,922,291,834

## 注記表

(重要な会計方針に係る事項に関する注記)

	平成27年11月10日現在
1. 有価証券の評価基準及び評価方法	<p>国債証券、地方債証券、特殊債券、社債券</p> <p>移動平均法(買付約定後、最初の利払日までは個別法)に基づき、時価で評価しております。</p> <p>時価評価にあたっては、金融商品取引業者等の提示する価額、価格情報会社の提供する価額又は業界団体が発表する売買参考統計値等で評価しております。</p>
2. デリバティブの評価基準及び評価方法	<p>先物取引</p> <p>債券先物取引</p> <p>個別法に基づき、時価で評価しております。</p> <p>時価評価にあたっては、金融商品取引所等の発表する計算日又は計算日に知りうる直近の日の清算値段によっております。</p> <p>当ファンドにおける派生商品評価勘定は、当該先物取引に係るものであります。</p>
3. 収益及び費用の計上基準	<p>派生商品取引等損益</p> <p>約定日基準で計上しております。</p>

(貸借対照表に関する注記)

	平成27年11月10日現在
1. 計算期間の末日における受益権の総数	247,692,658,058口
2. 担保資産	<p>先物取引に係る差入委託証拠金の代用として、担保に供している資産は次の通りであります。</p> <p>有価証券 105,935,000円</p>
3. 計算期間の末日における1単位当たりの純資産の額	<p>1口当たり純資産額 1.3342円</p> <p>(1万口当たり純資産額) (13,342円)</p>

(注) 担保資産の有価証券は、「国債証券」であります。上記金額には、約定未受渡債券を含んでおります。

## （金融商品に関する注記）

## 1．金融商品の状況に関する事項

	平成27年11月10日現在
1.金融商品に対する取組方針	当ファンドは、投資信託及び投資法人に関する法律第2条第4項に定める証券投資信託であり、信託約款に規定する「運用の基本方針」に従い、有価証券等の金融商品に対して投資として運用することを目的としております。
2.金融商品の内容及びそのリスク	当ファンドが保有する金融商品の種類は、有価証券、デリバティブ取引、コール・ローン等の金銭債権及び金銭債務であります。 これらは、価格変動リスク、金利変動リスク等の市場リスク、信用リスク、流動性リスク等に晒されております。 また、当ファンドは、ファンド運用の効率化を図ることを目的として債券先物取引を行っております。当該デリバティブ取引に係る主要なリスクは、債券価格の変動による価格変動リスクであります。
3.金融商品に係るリスク管理体制	運用部門から独立したコンプライアンス・リスク統括部が、運用に関するリスク管理と法令等遵守状況のモニタリングを担当し、毎月開催される運用リスク管理委員会及び経営会議に報告します。 内部監査部は、業務執行に係る内部管理態勢の適切性・有効性を独立した立場から検証・評価し、監査結果等を取締役会に報告するとともに、指摘事項の是正・改善状況の事後点検を行います。

## 2．金融商品の時価等に関する事項

	平成27年11月10日現在
1.貸借対照表計上額、時価及びその差額	貸借対照表上の金融商品は原則として時価で評価しているため、貸借対照表計上額と時価との差額はありません。
2.時価の算定方法	(1)有価証券 売買目的有価証券 「(重要な会計方針に係る事項に関する注記)」に記載しております。  (2)デリバティブ取引 「(デリバティブ取引に関する注記)」に記載しております。  (3)コール・ローン等の金銭債権及び金銭債務 短期間で決済されるため、時価は帳簿価額と近似していることから、当該帳簿価額によっております。



	平成27年11月10日現在
3. 金融商品の時価等に関する事項についての補足説明	<p>金融商品の時価には、市場価格に基づく価額のほか、市場価格がない場合には合理的に算定された価額が含まれております。当該価額の算定においては一定の前提条件等を採用しているため、異なる前提条件等によった場合、当該価額が異なることもあります。</p> <p>また、デリバティブ取引に関する契約額等は、あくまでもデリバティブ取引における名目的な契約額又は契約上の想定元本であり、当該金額自体がデリバティブ取引のリスクの大きさを示すものではありません。</p>

## （関連当事者との取引に関する注記）

該当事項はありません。

## （重要な後発事象に関する注記）

該当事項はありません。

## （その他の注記）

元本の移動

区分	平成27年11月10日現在
投資信託財産に係る元本の状況	
期首	平成27年 5月12日
期首元本額	238,793,870,628円
期中追加設定元本額	29,726,007,913円
期中一部解約元本額	20,827,220,483円
期末元本額	247,692,658,058円
期末元本額の内訳	
エマージング株式オープン	2,227,240円
S B I 資産設計オープン（資産成長型）	2,521,764,700円
S B I 資産設計オープン（分配型）	26,250,300円
S M T 国内債券インデックス・オープン	7,262,481,558円
世界経済インデックスファンド	493,457,763円
マイセレクション25	76,592,219円
マイセレクション50	77,269,050円
マイセレクション75	24,607,437円
D Cマイセレクション25	14,056,623,764円
D Cマイセレクション50	16,760,218,481円

区分	平成27年11月10日現在
D Cマイセレクション75	4,907,390,147円
D C日本債券インデックス・オープン	412,564,633円
D C日本債券インデックス・オープンS	58,885,122,040円
D C日本債券インデックス・オープンP	23,934,276,599円
D CマイセレクションS25	5,743,862,690円
D CマイセレクションS50	6,351,743,419円
D CマイセレクションS75	1,266,098,786円
D Cターゲット・イヤー ファンド2025	1,269,490,014円
D Cターゲット・イヤー ファンド2035	706,328,728円
D Cターゲット・イヤー ファンド2045	185,774,215円
D C世界経済インデックスファンド	490,126,001円
日本債券インデックス・オープン（SMA専用）	1,248,649,758円
国内バランス60VA1（適格機関投資家専用）	19,186,347円
マイセレクション50VA1（適格機関投資家専用）	163,555,469円
マイセレクション75VA1（適格機関投資家専用）	27,247,765円
国内バランス60VA2（適格機関投資家専用）	975,740円
バランス30VA1（適格機関投資家専用）	661,633,408円
バランス50VA1（適格機関投資家専用）	936,216,966円
バランス25VA2（適格機関投資家専用）	622,281,794円
バランス50VA2（適格機関投資家専用）	313,060,552円
バランスA（25）VA1（適格機関投資家専用）	9,400,969,281円
バランスB（37.5）VA1（適格機関投資家専用）	1,583,853,125円
バランスC（50）VA1（適格機関投資家専用）	5,832,816,871円
世界バランスVA1（適格機関投資家専用）	1,365,243,876円
世界バランスVA2（適格機関投資家専用）	2,197,511,388円
バランスD（35）VA1（適格機関投資家専用）	2,173,522,566円
グローバルバランスファンドVA35（適格機関投資家専用）	1,842,523,810円
バランスE（25）VA1（適格機関投資家専用）	2,235,949,627円
バランスF（25）VA1（適格機関投資家専用）	3,222,800,960円
国内バランス25VA1（適格機関投資家専用）	220,251,709円
グローバル・バランスファンド・シリーズ1	4,709,572,430円
日本債券ファンド・シリーズ1	11,411,762,132円
コア投資戦略ファンド（安定型）	7,981,594,566円
コア投資戦略ファンド（成長型）	5,977,753,451円
分散投資コア戦略ファンドA	1,259,208,498円
分散投資コア戦略ファンドS	768,996,154円
D C世界経済インデックスファンド（株式シフト型）	14,178,466円
D C世界経済インデックスファンド（債券シフト型）	212,968,840円
国内債券SMTBセレクション（SMA専用）	33,112,411,294円
コア投資戦略ファンド（切替型）	1,493,809,361円
世界経済インデックスファンド（株式シフト型）	46,445,607円
世界経済インデックスファンド（債券シフト型）	30,352,822円
SMT インデックスバランス・オープン	57,064,312円

区分	平成27年11月10日現在
債券コア戦略ファンド	91,061円
F O F s 用 国内債券インデックス・ファンドS（適格機関投資家専用）	1,093,928,268円

## （有価証券に関する注記）

## 売買目的有価証券

種類	平成27年11月10日現在	
	当期間の損益に含まれた評価差額(円)	
国債証券	1,566,153,650	
地方債証券	2,552,783	
特殊債券	4,245,823	
社債券	21,957,390	
合計	1,542,503,220	

(注)当計算期間の損益に含まれた評価差額は、「国内債券インデックス マザーファンド」の期首日から本報告書における開示対象ファンドの期末日までの期間に対応する金額であります。

## （デリバティブ取引に関する注記）

## 債券関連

（平成27年11月10日現在）

区分	種類	契約額等(円)	うち1年超		時価(円)	評価損益(円)
市場取引	債券先物取引					
	買建	890,081,944	-	-	890,520,000	438,056
合計		890,081,944	-	-	890,520,000	438,056

## (注)1.時価の算定方法

債券先物取引の時価については、金融商品取引所等の発表する計算日又は計算日に知りうる直近の日の清算値段で評価しております。

## 2.債券先物取引の残高は、契約金額ベースで表示しております。

上記取引でヘッジ会計が適用されているものではありません。

## 附属明細表

## 第1 有価証券明細表

## (1)株式

該当事項はありません。

## (2)株式以外の有価証券

種類	銘柄	券面総額(円)	評価額(円)	備考
----	----	---------	--------	----

国債証券	第349回利付国債（2年）	1,850,000,000	1,852,442,000	
	第350回利付国債（2年）	1,030,000,000	1,031,442,000	
	第351回利付国債（2年）	130,000,000	130,193,700	
	第353回利付国債（2年）	1,600,000,000	1,602,656,000	
	第354回利付国債（2年）	310,000,000	310,542,500	
	第355回利付国債（2年）	3,940,000,000	3,947,249,600	
	第356回利付国債（2年）	1,090,000,000	1,092,103,700	
	第357回利付国債（2年）	740,000,000	741,487,400	
	第101回利付国債（5年）	950,000,000	954,246,500	
	第102回利付国債（5年）	2,280,000,000	2,287,660,800	
	第103回利付国債（5年）	2,500,000,000	2,510,275,000	
	第104回利付国債（5年）	810,000,000	812,235,600	
	第105回利付国債（5年）	3,500,000,000	3,511,480,000	
	第106回利付国債（5年）	3,260,000,000	3,272,388,000	
	第107回利付国債（5年）	1,120,000,000	1,124,704,000	
	第108回利付国債（5年）	590,000,000	591,239,000	
	第109回利付国債（5年）	1,190,000,000	1,192,796,500	
	第110回利付国債（5年）	700,000,000	704,935,000	
	第111回利付国債（5年）	1,590,000,000	1,604,946,000	
	第112回利付国債（5年）	900,000,000	909,369,000	
	第113回利付国債（5年）	4,390,000,000	4,424,242,000	
	第114回利付国債（5年）	1,210,000,000	1,220,188,200	
	第115回利付国債（5年）	2,850,000,000	2,865,846,000	
	第116回利付国債（5年）	3,960,000,000	3,983,958,000	
	第117回利付国債（5年）	4,520,000,000	4,549,515,600	
	第118回利付国債（5年）	4,350,000,000	4,380,537,000	
	第119回利付国債（5年）	1,000,000,000	1,003,420,000	
	第120回利付国債（5年）	4,240,000,000	4,271,036,800	
	第121回利付国債（5年）	630,000,000	632,179,800	
	第122回利付国債（5年）	5,090,000,000	5,107,713,200	
	第123回利付国債（5年）	4,640,000,000	4,656,100,800	
	第124回利付国債（5年）	3,210,000,000	3,221,042,400	
	第125回利付国債（5年）	2,300,000,000	2,307,797,000	
	第1回利付国債（40年）	150,000,000	188,218,500	
	第2回利付国債（40年）	300,000,000	361,131,000	
	第3回利付国債（40年）	420,000,000	505,558,200	
	第4回利付国債（40年）	530,000,000	638,565,200	
	第5回利付国債（40年）	490,000,000	562,858,100	
	第6回利付国債（40年）	690,000,000	772,717,200	
	第7回利付国債（40年）	1,090,000,000	1,155,727,000	
	第8回利付国債（40年）	750,000,000	726,937,500	
	第284回利付国債（10年）	570,000,000	580,727,400	

第285回利付国債(10年)	1,990,000,000	2,035,829,700	
第286回利付国債(10年)	870,000,000	895,169,100	
第287回利付国債(10年)	540,000,000	556,486,200	
第288回利付国債(10年)	2,090,000,000	2,156,085,800	
第289回利付国債(10年)	2,490,000,000	2,568,310,500	
第290回利付国債(10年)	470,000,000	485,463,000	
第291回利付国債(10年)	840,000,000	865,662,000	
第292回利付国債(10年)	1,110,000,000	1,154,355,600	
第293回利付国債(10年)	370,000,000	387,330,800	
第294回利付国債(10年)	180,000,000	187,963,200	
第295回利付国債(10年)	100,000,000	103,904,000	
第296回利付国債(10年)	2,100,000,000	2,189,607,000	
第297回利付国債(10年)	560,000,000	584,242,400	
第298回利付国債(10年)	1,660,000,000	1,726,715,400	
第299回利付国債(10年)	1,310,000,000	1,366,827,800	
第300回利付国債(10年)	830,000,000	871,566,400	
第301回利付国債(10年)	840,000,000	885,234,000	
第302回利付国債(10年)	200,000,000	210,048,000	
第303回利付国債(10年)	1,390,000,000	1,464,156,500	
第304回利付国債(10年)	480,000,000	503,760,000	
第305回利付国債(10年)	2,160,000,000	2,273,356,800	
第306回利付国債(10年)	1,370,000,000	1,451,857,500	
第307回利付国債(10年)	700,000,000	738,787,000	
第308回利付国債(10年)	990,000,000	1,047,786,300	
第309回利付国債(10年)	1,780,000,000	1,867,540,400	
第310回利付国債(10年)	1,590,000,000	1,664,761,800	
第311回利付国債(10年)	610,000,000	632,765,200	
第312回利付国債(10年)	2,170,000,000	2,298,789,500	代用有価証券 100,000,000円
第313回利付国債(10年)	1,650,000,000	1,760,517,000	
第314回利付国債(10年)	910,000,000	961,242,100	
第315回利付国債(10年)	1,350,000,000	1,436,737,500	
第316回利付国債(10年)	720,000,000	762,235,200	
第317回利付国債(10年)	620,000,000	657,807,600	
第318回利付国債(10年)	1,010,000,000	1,065,701,500	
第319回利付国債(10年)	750,000,000	797,437,500	
第320回利付国債(10年)	720,000,000	761,155,200	
第321回利付国債(10年)	2,130,000,000	2,255,946,900	
第322回利付国債(10年)	950,000,000	999,846,500	
第323回利付国債(10年)	1,210,000,000	1,275,582,000	
第324回利付国債(10年)	2,020,000,000	2,116,212,600	
第325回利付国債(10年)	3,370,000,000	3,534,186,400	
第326回利付国債(10年)	720,000,000	750,470,400	

第327回利付国債(10年)	1,580,000,000	1,658,004,600
第328回利付国債(10年)	2,220,000,000	2,296,789,800
第329回利付国債(10年)	2,300,000,000	2,414,172,000
第330回利付国債(10年)	2,240,000,000	2,352,112,000
第331回利付国債(10年)	680,000,000	703,480,400
第332回利付国債(10年)	2,700,000,000	2,791,692,000
第333回利付国債(10年)	2,060,000,000	2,128,536,200
第334回利付国債(10年)	3,000,000,000	3,097,530,000
第335回利付国債(10年)	3,040,000,000	3,111,227,200
第336回利付国債(10年)	1,310,000,000	1,339,147,500
第337回利付国債(10年)	1,550,000,000	1,556,897,500
第338回利付国債(10年)	3,480,000,000	3,521,238,000
第339回利付国債(10年)	3,480,000,000	3,515,739,600
第340回利付国債(10年)	3,040,000,000	3,066,144,000
第1回利付国債(30年)	40,000,000	51,553,200
第2回利付国債(30年)	160,000,000	197,995,200
第3回利付国債(30年)	120,000,000	146,948,400
第4回利付国債(30年)	110,000,000	144,266,100
第5回利付国債(30年)	50,000,000	60,667,500
第6回利付国債(30年)	190,000,000	236,190,900
第7回利付国債(30年)	180,000,000	221,004,000
第8回利付国債(30年)	50,000,000	57,406,500
第9回利付国債(30年)	240,000,000	260,294,400
第10回利付国債(30年)	160,000,000	165,422,400
第11回利付国債(30年)	90,000,000	101,557,800
第12回利付国債(30年)	190,000,000	226,464,800
第13回利付国債(30年)	290,000,000	340,721,000
第14回利付国債(30年)	300,000,000	372,042,000
第15回利付国債(30年)	340,000,000	427,023,000
第16回利付国債(30年)	370,000,000	464,675,600
第17回利付国債(30年)	330,000,000	408,358,500
第18回利付国債(30年)	445,000,000	542,308,150
第19回利付国債(30年)	280,000,000	340,774,000
第20回利付国債(30年)	420,000,000	525,667,800
第21回利付国債(30年)	270,000,000	328,203,900
第22回利付国債(30年)	400,000,000	500,188,000
第23回利付国債(30年)	420,000,000	524,932,800
第24回利付国債(30年)	390,000,000	487,164,600
第25回利付国債(30年)	350,000,000	424,480,000
第26回利付国債(30年)	730,000,000	898,739,500
第27回利付国債(30年)	730,000,000	913,281,100
第28回利付国債(30年)	530,000,000	664,302,000
第29回利付国債(30年)	940,000,000	1,161,050,400

第30回利付国債（30年）	660,000,000	802,665,600	
第31回利付国債（30年）	770,000,000	921,343,500	
第32回利付国債（30年）	1,060,000,000	1,290,666,600	
第33回利付国債（30年）	1,180,000,000	1,362,026,800	
第34回利付国債（30年）	1,580,000,000	1,892,618,800	
第35回利付国債（30年）	1,420,000,000	1,639,304,800	
第36回利付国債（30年）	1,240,000,000	1,431,431,200	
第37回利付国債（30年）	1,260,000,000	1,426,093,200	
第38回利付国債（30年）	790,000,000	875,880,900	
第39回利付国債（30年）	740,000,000	836,991,800	
第40回利付国債（30年）	530,000,000	587,192,300	
第41回利付国債（30年）	580,000,000	629,044,800	
第42回利付国債（30年）	710,000,000	768,830,600	
第43回利付国債（30年）	720,000,000	779,234,400	
第44回利付国債（30年）	720,000,000	778,795,200	
第45回利付国債（30年）	680,000,000	702,045,600	
第46回利付国債（30年）	750,000,000	773,647,500	
第47回利付国債（30年）	900,000,000	949,590,000	
第48回利付国債（30年）	720,000,000	723,038,400	
第34回利付国債（20年）	50,000,000	52,363,500	
第35回利付国債（20年）	10,000,000	10,445,700	
第36回利付国債（20年）	70,000,000	73,887,800	
第37回利付国債（20年）	70,000,000	74,018,000	
第38回利付国債（20年）	20,000,000	21,266,800	
第39回利付国債（20年）	500,000,000	530,495,000	
第40回利付国債（20年）	100,000,000	106,550,000	
第41回利付国債（20年）	330,000,000	346,526,400	
第42回利付国債（20年）	80,000,000	86,954,400	
第43回利付国債（20年）	140,000,000	155,590,400	
第44回利付国債（20年）	170,000,000	188,326,000	
第45回利付国債（20年）	290,000,000	320,000,500	
第46回利付国債（20年）	170,000,000	186,976,200	
第47回利付国債（20年）	90,000,000	99,472,500	
第48回利付国債（20年）	130,000,000	146,334,500	
第49回利付国債（20年）	140,000,000	155,414,000	
第50回利付国債（20年）	220,000,000	241,870,200	
第51回利付国債（20年）	100,000,000	110,931,000	
第52回利付国債（20年）	110,000,000	123,134,000	
第53回利付国債（20年）	80,000,000	89,952,800	
第54回利付国債（20年）	200,000,000	226,098,000	
第55回利付国債（20年）	140,000,000	157,140,200	
第56回利付国債（20年）	150,000,000	169,026,000	

第57回利付国債(20年)	240,000,000	268,864,800
第58回利付国債(20年)	300,000,000	337,221,000
第59回利付国債(20年)	200,000,000	222,650,000
第60回利付国債(20年)	350,000,000	382,228,000
第61回利付国債(20年)	240,000,000	255,480,000
第62回利付国債(20年)	320,000,000	335,884,800
第63回利付国債(20年)	200,000,000	225,058,000
第64回利付国債(20年)	320,000,000	363,472,000
第65回利付国債(20年)	220,000,000	250,423,800
第66回利付国債(20年)	330,000,000	372,999,000
第67回利付国債(20年)	130,000,000	148,333,900
第68回利付国債(20年)	190,000,000	221,574,200
第69回利付国債(20年)	390,000,000	451,600,500
第70回利付国債(20年)	400,000,000	474,420,000
第71回利付国債(20年)	200,000,000	233,828,000
第72回利付国債(20年)	630,000,000	732,866,400
第73回利付国債(20年)	360,000,000	416,818,800
第74回利付国債(20年)	200,000,000	233,350,000
第75回利付国債(20年)	130,000,000	151,973,900
第76回利付国債(20年)	270,000,000	310,705,200
第77回利付国債(20年)	290,000,000	336,368,100
第78回利付国債(20年)	170,000,000	195,935,200
第79回利付国債(20年)	270,000,000	313,718,400
第80回利付国債(20年)	220,000,000	257,802,600
第81回利付国債(20年)	390,000,000	453,893,700
第82回利付国債(20年)	600,000,000	704,046,000
第83回利付国債(20年)	290,000,000	341,022,600
第84回利付国債(20年)	670,000,000	780,931,900
第85回利付国債(20年)	290,000,000	341,544,600
第86回利付国債(20年)	210,000,000	251,531,700
第87回利付国債(20年)	550,000,000	653,262,500
第88回利付国債(20年)	550,000,000	660,319,000
第89回利付国債(20年)	450,000,000	535,653,000
第90回利付国債(20年)	630,000,000	751,092,300
第91回利付国債(20年)	450,000,000	541,197,000
第92回利付国債(20年)	1,080,000,000	1,277,910,000
第93回利付国債(20年)	410,000,000	481,225,200
第94回利付国債(20年)	610,000,000	722,984,200
第95回利付国債(20年)	860,000,000	1,040,600,000
第96回利付国債(20年)	420,000,000	498,615,600
第97回利付国債(20年)	640,000,000	767,776,000
第98回利付国債(20年)	580,000,000	689,254,600
第99回利付国債(20年)	1,000,000,000	1,190,080,000



第100回利付国債(20年)	540,000,000	649,425,600	
第101回利付国債(20年)	435,000,000	533,623,200	
第102回利付国債(20年)	610,000,000	749,629,000	
第103回利付国債(20年)	420,000,000	511,140,000	
第104回利付国債(20年)	300,000,000	357,753,000	
第105回利付国債(20年)	790,000,000	943,236,300	
第106回利付国債(20年)	360,000,000	434,181,600	
第107回利付国債(20年)	250,000,000	298,640,000	
第108回利付国債(20年)	480,000,000	561,264,000	
第109回利付国債(20年)	340,000,000	397,579,000	
第110回利付国債(20年)	850,000,000	1,015,750,000	
第111回利付国債(20年)	330,000,000	399,161,400	
第112回利付国債(20年)	800,000,000	956,928,000	
第113回利付国債(20年)	1,210,000,000	1,447,716,600	
第114回利付国債(20年)	810,000,000	969,885,900	
第115回利付国債(20年)	720,000,000	871,495,200	
第116回利付国債(20年)	550,000,000	666,270,000	
第117回利付国債(20年)	820,000,000	981,868,000	
第118回利付国債(20年)	850,000,000	1,006,391,500	
第119回利付国債(20年)	380,000,000	439,451,000	
第120回利付国債(20年)	330,000,000	372,553,500	
第121回利付国債(20年)	1,090,000,000	1,275,430,800	
第122回利付国債(20年)	280,000,000	323,618,400	
第123回利付国債(20年)	1,260,000,000	1,510,236,000	
第124回利付国債(20年)	280,000,000	331,531,200	
第125回利付国債(20年)	630,000,000	764,164,800	
第126回利付国債(20年)	430,000,000	509,244,700	
第127回利付国債(20年)	460,000,000	538,002,200	
第128回利付国債(20年)	660,000,000	771,401,400	
第129回利付国債(20年)	420,000,000	484,642,200	
第130回利付国債(20年)	630,000,000	726,818,400	
第131回利付国債(20年)	380,000,000	432,991,000	
第132回利付国債(20年)	530,000,000	603,208,900	
第133回利付国債(20年)	880,000,000	1,014,948,000	
第134回利付国債(20年)	420,000,000	483,873,600	
第135回利付国債(20年)	380,000,000	431,946,000	
第136回利付国債(20年)	610,000,000	684,017,400	
第137回利付国債(20年)	290,000,000	329,216,700	
第138回利付国債(20年)	630,000,000	695,652,300	
第139回利付国債(20年)	410,000,000	459,081,100	
第140回利付国債(20年)	1,360,000,000	1,541,777,600	
第141回利付国債(20年)	360,000,000	407,520,000	

	第142回利付国債（20年）	780,000,000	895,330,800
	第143回利付国債（20年）	1,050,000,000	1,169,952,000
	第144回利付国債（20年）	640,000,000	702,899,200
	第145回利付国債（20年）	1,480,000,000	1,670,061,600
	第146回利付国債（20年）	1,710,000,000	1,926,349,200
	第147回利付国債（20年）	1,470,000,000	1,628,921,700
	第148回利付国債（20年）	1,530,000,000	1,666,705,500
	第149回利付国債（20年）	1,510,000,000	1,641,279,400
	第150回利付国債（20年）	1,570,000,000	1,674,923,100
	第151回利付国債（20年）	1,320,000,000	1,359,072,000
	第152回利付国債（20年）	1,420,000,000	1,457,772,000
	第153回利付国債（20年）	1,580,000,000	1,644,211,200
	第154回利付国債（20年）	1,300,000,000	1,326,585,000
	第18回メキシコ合衆国円貨債券	100,000,000	100,721,000
	第14回ポーランド共和国円貨債券	200,000,000	201,462,000
	国債証券合計	249,020,000,000	266,325,487,450
地方債証券	第3回東京都公募公債（20年）	100,000,000	116,009,000
	第6回東京都公募公債（20年）	100,000,000	114,675,000
	第9回東京都公募公債（30年）	100,000,000	118,335,000
	第11回東京都公募公債（30年）	100,000,000	114,596,000
	第17回東京都公募公債（20年）	100,000,000	117,612,000
	第19回東京都公募公債（20年）	100,000,000	118,285,000
	第23回東京都公募公債（20年）	100,000,000	118,199,000
	第26回東京都公募公債（20年）	200,000,000	224,272,000
	第27回東京都公募公債（20年）	200,000,000	221,680,000
	第695回東京都公募公債	200,000,000	211,652,000
	第696回東京都公募公債	100,000,000	106,014,000
	第700回東京都公募公債	100,000,000	105,230,000
	第702回東京都公募公債	200,000,000	211,038,000
	第716回東京都公募公債	100,000,000	104,034,000
	第717回東京都公募公債	100,000,000	103,004,000
	第720回東京都公募公債	100,000,000	104,744,000
	第728回東京都公募公債	100,000,000	103,055,000
	平成18年度第10回北海道公募公債	100,000,000	102,020,000
	平成19年度第9回北海道公募公債	110,000,000	113,569,500
	平成20年度第14回北海道公募公債	100,000,000	105,352,000
	平成22年度第11回北海道公募公債	100,000,000	106,078,000
	平成23年度第6回北海道公募公債	200,000,000	210,626,000
	平成24年度第14回北海道公募公債	100,000,000	103,868,000
	第4回神奈川県公募公債（30年）	100,000,000	122,975,000
	第16回神奈川県公募公債（20年）	100,000,000	117,813,000
	第20回神奈川県公募公債（20年）	100,000,000	111,565,000

第27回神奈川県公募公債（20年）	100,000,000	104,495,000	
第144回神奈川県公募公債	100,000,000	101,954,000	
第150回神奈川県公募公債	100,000,000	103,370,000	
第172回神奈川県公募公債	200,000,000	210,852,000	
第7回大阪府公募公債（20年）	200,000,000	226,432,000	
第26回大阪府公募公債（2年）	270,000,000	269,767,800	
第91回大阪府公募公債（5年）	100,000,000	100,103,000	
第307回大阪府公募公債（10年）	100,000,000	103,360,000	
第311回大阪府公募公債（10年）	100,000,000	103,568,000	
第345回大阪府公募公債（10年）	100,000,000	105,507,000	
第349回大阪府公募公債（10年）	100,000,000	106,487,000	
第361回大阪府公募公債（10年）	100,000,000	104,545,000	
第371回大阪府公募公債（10年）	100,000,000	102,042,000	
第375回大阪府公募公債（10年）	100,000,000	103,957,000	
平成18年度第1回京都府公募公債	100,000,000	101,819,000	
平成22年度第2回京都府公募公債	100,000,000	105,165,000	
平成23年度第5回京都府公募公債（20年）	100,000,000	113,112,000	
平成25年度第7回京都府公募公債	100,000,000	104,156,000	
第1回兵庫県公募公債（12年）	100,000,000	105,922,000	
第3回兵庫県公募公債（12年）	100,000,000	100,770,000	
第7回兵庫県公募公債（15年）	100,000,000	105,000,000	
平成19年度第9回兵庫県公募公債	100,000,000	103,332,000	
平成22年度第1回兵庫県公募公債	100,000,000	105,861,000	
平成25年度第4回兵庫県公募公債	100,000,000	103,907,000	
第9回静岡県公募公債（30年）	100,000,000	98,897,000	
平成19年度第2回静岡県公募公債	100,000,000	103,032,000	
平成20年度第4回静岡県公募公債	100,000,000	104,407,000	
平成21年度第10回静岡県公募公債	100,000,000	105,680,000	
平成23年度第3回静岡県公募公債	103,290,000	109,325,234	
平成23年度第8回静岡県公募公債	100,000,000	105,198,000	
平成24年度第10回静岡県公募公債	100,000,000	103,316,000	
平成20年度第6回愛知県公募公債（10年）	100,000,000	104,990,000	
平成21年度第5回愛知県公募公債（20年）	100,000,000	120,080,000	
平成22年度第3回愛知県公募公債（10年）	200,000,000	211,492,000	
平成23年度第1回愛知県公募公債（10年）	100,000,000	106,807,000	
平成23年度第3回愛知県公募公債（10年）	100,000,000	105,953,000	
平成23年度第14回愛知県公募公債（10年）	100,000,000	105,139,000	
平成24年度第19回愛知県公募公債（10年）	100,000,000	103,003,000	

平成26年度第3回愛知県公募公債（10年）	100,000,000	102,591,000	
平成19年度第2回広島県公募公債	200,000,000	206,640,000	
平成20年度第1回広島県公募公債（20年）	100,000,000	120,418,000	
平成22年度第1回広島県公募公債	100,000,000	105,746,000	
平成23年度第6回広島県公募公債（5年）	200,000,000	200,720,000	
平成24年度第4回広島県公募公債	100,000,000	104,243,000	
平成20年度第4回埼玉県公募公債	100,000,000	104,392,000	
平成22年度第10回埼玉県公募公債	100,000,000	105,879,000	
平成22年度第11回埼玉県公募公債	193,000,000	204,715,100	
平成23年度第11回埼玉県公募公債（5年）	100,000,000	100,375,000	
平成24年度第1回埼玉県公募公債	100,000,000	105,726,000	
平成24年度第9回埼玉県公募公債	100,000,000	104,512,000	
平成25年度第11回埼玉県公募公債	100,000,000	102,522,000	
平成20年度第2回福岡県公募公債（20年）	100,000,000	117,128,000	
平成23年度第1回福岡県公募公債（20年）	100,000,000	116,531,000	
平成23年度第1回福岡県公募公債	200,000,000	211,738,000	
平成24年度第1回福岡県公募公債（30年）	100,000,000	112,845,000	
第13回千葉県公募公債（20年）	100,000,000	111,284,000	
平成19年度第1回千葉県公募公債	125,000,000	128,266,250	
平成21年度第12回千葉県公募公債	100,000,000	105,775,000	
平成22年度第8回千葉県公募公債	120,000,000	125,281,200	
平成25年度第5回千葉県公募公債	100,000,000	104,506,000	
第46回共同発行市場公募地方債	336,500,000	343,475,645	
第52回共同発行市場公募地方債	100,000,000	103,100,000	
第55回共同発行市場公募地方債	158,400,000	163,858,464	
第56回共同発行市場公募地方債	100,000,000	103,332,000	
第62回共同発行市場公募地方債	100,000,000	104,203,000	
第67回共同発行市場公募地方債	265,700,000	276,824,859	
第77回共同発行市場公募地方債	110,000,000	116,034,600	
第78回共同発行市場公募地方債	100,000,000	105,037,000	
第85回共同発行市場公募地方債	100,000,000	105,942,000	
第87回共同発行市場公募地方債	100,000,000	105,453,000	
第89回共同発行市場公募地方債	150,300,000	156,998,871	
第91回共同発行市場公募地方債	100,000,000	103,797,000	
第93回共同発行市場公募地方債	100,000,000	105,697,000	
第94回共同発行市場公募地方債	100,000,000	105,712,000	
第95回共同発行市場公募地方債	250,000,000	265,037,500	
第97回共同発行市場公募地方債	356,000,000	379,965,920	
第98回共同発行市場公募地方債	100,000,000	105,713,000	

第102回共同発行市場公募地方債	150,000,000	157,683,000	
第108回共同発行市場公募地方債	100,000,000	105,330,000	
第109回共同発行市場公募地方債	100,000,000	105,656,000	
第110回共同発行市場公募地方債	100,000,000	104,659,000	
第112回共同発行市場公募地方債	100,000,000	104,411,000	
第117回共同発行市場公募地方債	100,000,000	103,650,000	
第119回共同発行市場公募地方債	200,000,000	208,396,000	
第125回共同発行市場公募地方債	100,000,000	104,353,000	
第127回共同発行市場公募地方債	100,000,000	103,232,000	
第128回共同発行市場公募地方債	100,000,000	102,986,000	
第130回共同発行市場公募地方債	100,000,000	103,435,000	
第132回共同発行市場公募地方債	300,000,000	307,686,000	
第136回共同発行市場公募地方債	100,000,000	102,033,000	
第137回共同発行市場公募地方債	100,000,000	101,625,000	
第140回共同発行市場公募地方債	100,000,000	100,962,000	
平成24年度第2回熊本県公募公債（10年）	200,000,000	208,314,000	
平成22年度第1回静岡市公募公債	100,000,000	104,441,000	
第13回大阪市公募公債（20年）	200,000,000	234,058,000	
平成19年度第7回大阪市公募公債	100,000,000	103,168,000	
平成22年度第5回大阪市公募公債	100,000,000	105,134,000	
平成26年度第1回大阪市公募公債（3年）	200,000,000	200,100,000	
第5回名古屋市公募公債（30年）	100,000,000	120,573,000	
第9回名古屋市公募公債（20年）	100,000,000	117,299,000	
第11回名古屋市公募公債（30年）	100,000,000	104,270,000	
第481回名古屋市公募公債（10年）	100,000,000	103,851,000	
平成18年度第3回京都市公募公債	100,000,000	102,358,000	
平成22年度第2回京都市公募公債	102,000,000	106,866,420	
平成23年度第4回京都市公募公債	100,000,000	105,464,000	
平成24年度第4回京都市公募公債	100,000,000	104,121,000	
平成24年度第5回京都市公募公債	100,000,000	104,508,000	
平成24年度第6回京都市公募公債	100,000,000	100,123,000	
第5回横浜市公募公債（20年）	100,000,000	116,205,000	
平成18年度第3回横浜市公募公債	100,000,000	101,999,000	
第20回横浜市公募公債（20年）	100,000,000	117,785,000	
平成21年度第1回横浜市公募公債	200,000,000	210,634,000	
平成21年度第5回横浜市公募公債	100,000,000	105,935,000	
平成23年度第5回横浜市公募公債	100,000,000	105,274,000	
平成24年度第10回札幌市公募公債（10年）	100,000,000	104,171,000	
第11回川崎市公募公債（20年）	100,000,000	114,111,000	
第81回川崎市公募公債	100,000,000	105,021,000	
第82回川崎市公募公債	100,000,000	105,560,000	

	平成18年度第6回福岡市公募公債	120,050,000	122,383,772	
	平成19年度第3回福岡市公募公債	100,000,000	103,490,000	
	平成22年度第6回広島市公募公債	100,000,000	105,896,000	
	平成25年度第3回広島市公募公債	150,000,000	153,990,000	
	平成23年度第2回千葉市公募公債	200,000,000	210,838,000	
	第113回福岡北九州高速道路債券	100,000,000	120,162,000	
	地方債証券合計	18,270,240,000	19,385,319,135	
特殊債券	第14回政府保証日本政策投資銀行債券	100,000,000	111,450,000	
	第19回政府保証株式会社日本政策投資銀行社債	100,000,000	103,422,000	
	第22回政府保証日本政策投資銀行債券	100,000,000	114,930,000	
	第6回政府保証日本高速道路保有・債務返済機構債券	100,000,000	109,420,000	
	第8回日本高速道路保有・債務返済機構債券	100,000,000	118,901,000	
	第9回政府保証日本高速道路保有・債務返済機構債券	200,000,000	219,054,000	
	第14回道路債券	100,000,000	111,515,000	
	第17回道路債券	100,000,000	108,896,000	
	第21回道路債券	100,000,000	125,812,000	
	第30回政府保証日本高速道路保有・債務返済機構債券	200,000,000	204,466,000	
	第34回政府保証日本高速道路保有・債務返済機構債券	303,000,000	310,556,820	
	第34回日本高速道路保有・債務返済機構債券	100,000,000	119,685,000	
	第36回政府保証日本高速道路保有・債務返済機構債券	315,000,000	324,216,900	
	第36回日本高速道路保有・債務返済機構債券	100,000,000	126,000,000	
	第37回日本高速道路保有・債務返済機構債券	100,000,000	120,215,000	
	第40回日本高速道路保有・債務返済機構債券	100,000,000	104,122,000	
	第42回道路債券	100,000,000	115,990,000	
	第44回政府保証日本高速道路保有・債務返済機構債券	300,000,000	309,924,000	
	第44回日本高速道路保有・債務返済機構債券	100,000,000	104,662,000	
	第45回日本高速道路保有・債務返済機構債券	100,000,000	105,163,000	
	第47回政府保証日本高速道路保有・債務返済機構債券	100,000,000	103,006,000	
	第47回日本高速道路保有・債務返済機構債券	100,000,000	120,316,000	
	第48回日本高速道路保有・債務返済機構債券	100,000,000	105,296,000	
	第53回日本高速道路保有・債務返済機構債券	100,000,000	104,800,000	
	第54回政府保証日本高速道路保有・債務返済機構債券	30,000,000	30,934,500	

第56回政府保証日本高速道路保有・債務返済機構債券	111,000,000	114,569,760	
第60回政府保証日本高速道路保有・債務返済機構債券	100,000,000	104,520,000	
第62回政府保証日本高速道路保有・債務返済機構債券	181,000,000	188,969,430	
第81回日本高速道路保有・債務返済機構債券	100,000,000	104,982,000	
第82回日本高速道路保有・債務返済機構債券	300,000,000	316,179,000	
第84回政府保証日本高速道路保有・債務返済機構債券	100,000,000	120,228,000	
第90回政府保証日本高速道路保有・債務返済機構債券	200,000,000	237,082,000	
第95回日本高速道路保有・債務返済機構債券	100,000,000	110,995,000	
第98回政府保証日本高速道路保有・債務返済機構債券	300,000,000	315,144,000	
第104回日本高速道路保有・債務返済機構債券	100,000,000	102,986,000	
第106回日本高速道路保有・債務返済機構債券	100,000,000	105,309,000	
第107回政府保証日本高速道路保有・債務返済機構債券	138,000,000	145,468,560	
第109回政府保証日本高速道路保有・債務返済機構債券	100,000,000	117,425,000	
第110回政府保証日本高速道路保有・債務返済機構債券	100,000,000	105,515,000	
第115回政府保証日本高速道路保有・債務返済機構債券	100,000,000	104,281,000	
第115回日本高速道路保有・債務返済機構債券	100,000,000	103,086,000	
第117回政府保証日本高速道路保有・債務返済機構債券	200,000,000	208,710,000	
第122回政府保証日本高速道路保有・債務返済機構債券	200,000,000	207,928,000	
第124回政府保証日本高速道路保有・債務返済機構債券	200,000,000	211,118,000	
第125回政府保証日本高速道路保有・債務返済機構債券	100,000,000	118,670,000	
第126回政府保証日本高速道路保有・債務返済機構債券	100,000,000	105,626,000	
第133回政府保証日本高速道路保有・債務返済機構債券	100,000,000	106,438,000	
第139回政府保証日本高速道路保有・債務返済機構債券	100,000,000	105,535,000	
第147回政府保証日本高速道路保有・債務返済機構債券	300,000,000	315,366,000	
第155回政府保証日本高速道路保有・債務返済機構債券	301,000,000	315,029,610	
第163回政府保証日本高速道路保有・債務返済機構債券	200,000,000	209,756,000	
	100,000,000	104,899,000	

第166回政府保証日本高速道路保有・債務返済機構債券			
第170回政府保証日本高速道路保有・債務返済機構債券	100,000,000	104,320,000	
第180回政府保証日本高速道路保有・債務返済機構債券	300,000,000	311,706,000	
第181回政府保証日本高速道路保有・債務返済機構債券	100,000,000	111,210,000	
第182回政府保証日本高速道路保有・債務返済機構債券	100,000,000	104,626,000	
第184回政府保証日本高速道路保有・債務返済機構債券	300,000,000	313,497,000	
第186回政府保証日本高速道路保有・債務返済機構債券	200,000,000	206,850,000	
第189回政府保証日本高速道路保有・債務返済機構債券	100,000,000	102,469,000	
第190回政府保証日本高速道路保有・債務返済機構債券	300,000,000	308,691,000	
第193回政府保証日本高速道路保有・債務返済機構債券	200,000,000	210,016,000	
第213回政府保証日本高速道路保有・債務返済機構債券	100,000,000	103,072,000	
第214回政府保証日本高速道路保有・債務返済機構債券	200,000,000	214,416,000	
第220回政府保証日本高速道路保有・債務返済機構債券	100,000,000	102,980,000	
第222回政府保証日本高速道路保有・債務返済機構債券	100,000,000	102,601,000	
第229回政府保証日本高速道路保有・債務返済機構債券	100,000,000	101,955,000	
第234回政府保証日本高速道路保有・債務返済機構債券	100,000,000	101,206,000	
第1回政府保証地方公営企業等金融機構債券	202,000,000	210,978,900	
第1回政府保証地方公共団体金融機構債券	100,000,000	105,083,000	
第1回地方公営企業等金融機構債券	100,000,000	104,770,000	
第2回政府保証地方公共団体金融機構債券	100,000,000	104,808,000	
第2回公営企業債券（20年）	100,000,000	108,344,000	
第3回政府保証公営企業債券（15年）	300,000,000	334,335,000	
第3回公営企業債券（20年）	110,000,000	115,822,300	
第3回地方公共団体金融機構債券（15年）	100,000,000	105,185,000	
第7回公営企業債券（20年）	100,000,000	114,927,000	
第7回公営企業債券（30年）	100,000,000	124,794,000	
第7回地方公共団体金融機構債券（20年）	100,000,000	118,247,000	
第8回公営企業債券（20年）	40,000,000	46,132,800	
第8回地方公共団体金融機構債券	100,000,000	105,548,000	
第10回地方公共団体金融機構債券	100,000,000	105,609,000	
第11回地方公共団体金融機構債券	200,000,000	211,806,000	
第15回地方公共団体金融機構債券	200,000,000	208,986,000	
第18回政府保証地方公共団体金融機構債券	101,000,000	104,972,330	



第19回政府保証地方公共団体金融機構債券	100,000,000	105,516,000	
第22回政府保証地方公共団体金融機構債券	101,000,000	107,341,790	
第23回政府保証地方公共団体金融機構債券	101,000,000	107,455,920	
第23回地方公共団体金融機構債券	100,000,000	106,811,000	
第24回地方公共団体金融機構債券（20年）	100,000,000	110,387,000	
第32回政府保証地方公共団体金融機構債券	100,000,000	104,649,000	
第38回地方公共団体金融機構債券	500,000,000	519,675,000	
第42回地方公共団体金融機構債券	100,000,000	103,784,000	
第47回政府保証地方公共団体金融機構債券	100,000,000	102,462,000	
第48回政府保証地方公共団体金融機構債券	100,000,000	102,920,000	
第51回政府保証地方公共団体金融機構債券	100,000,000	104,649,000	
第57回政府保証地方公共団体金融機構債券	200,000,000	206,474,000	
第58回地方公共団体金融機構債券	100,000,000	102,998,000	
第65回地方公共団体金融機構債券	200,000,000	201,990,000	
第871回政府保証公営企業債券	100,000,000	102,079,000	
第872回政府保証公営企業債券	200,000,000	204,416,000	
第874回政府保証公営企業債券	100,000,000	102,331,000	
第875回政府保証公営企業債券	212,000,000	217,234,280	
第876回政府保証公営企業債券	122,000,000	125,559,960	
第3回政府保証首都高速道路株式会社債券	103,000,000	105,295,870	
第5回政府保証首都高速道路株式会社債券	80,000,000	82,500,000	
第11回首都高速道路株式会社社債	300,000,000	300,939,000	
第5回政府保証日本政策金融公庫債券	101,000,000	105,709,630	
第18回株式会社日本政策金融公庫社債	100,000,000	117,896,000	
第43回都市再生債券	100,000,000	105,546,000	
第5回本州四国連絡橋債券	100,000,000	115,517,000	
第344回東京交通債券	100,000,000	109,784,000	
第346回東京交通債券	20,000,000	21,194,800	
第1回貸付債権担保住宅金融支援機構債券	29,348,000	31,545,578	
第1回貸付債権担保S種住宅金融支援機構債券	24,328,000	26,225,827	
第2回貸付債権担保S種住宅金融支援機構債券	24,993,000	27,184,386	
第3回一般担保住宅金融公庫債券	100,000,000	106,635,000	
第4回貸付債権担保住宅金融支援機構債券	30,332,000	32,850,465	
第4回貸付債権担保S種住宅金融支援機構債券	26,818,000	28,881,913	
第5回貸付債権担保S種住宅金融公庫債券	21,451,000	22,756,936	
第5回一般担保住宅金融支援機構債券	100,000,000	103,374,000	
第6回貸付債権担保S種住宅金融公庫債券	44,834,000	48,561,050	
第6回貸付債権担保S種住宅金融支援機構債券	26,390,000	28,241,258	
第8回貸付債権担保S種住宅金融公庫債券	23,464,000	25,352,852	
	27,945,000	29,904,503	

第8回貸付債権担保S種住宅金融支援機構債券			
第9回貸付債権担保S種住宅金融公庫債券	23,109,000	24,993,770	
第10回貸付債権担保S種住宅金融支援機構債券	28,185,000	30,002,086	
第14回貸付債権担保S種住宅金融支援機構債券	34,446,000	36,075,295	
第15回貸付債権担保S種住宅金融支援機構債券	34,692,000	36,268,057	
第23回貸付債権担保住宅金融支援機構債券	40,449,000	43,968,871	
第24回貸付債権担保住宅金融支援機構債券	41,459,000	45,239,231	
第25回貸付債権担保住宅金融支援機構債券	42,176,000	45,890,440	
第28回貸付債権担保住宅金融支援機構債券	47,955,000	51,508,465	
第30回貸付債権担保住宅金融支援機構債券	50,669,000	54,438,266	
第31回貸付債権担保住宅金融支援機構債券	52,201,000	55,864,988	
第33回一般担保住宅金融支援機構債券	100,000,000	104,867,000	
第34回貸付債権担保住宅金融支援機構債券	109,534,000	116,977,930	
第36回貸付債権担保住宅金融公庫債券	29,186,000	31,145,839	
第36回貸付債権担保住宅金融支援機構債券	60,629,000	64,575,947	
第39回貸付債権担保住宅金融公庫債券	28,990,000	30,881,597	
第41回一般担保住宅金融支援機構債券	100,000,000	105,555,000	
第42回貸付債権担保住宅金融公庫債券	29,005,000	31,605,878	
第45回貸付債権担保住宅金融支援機構債券	70,919,000	75,776,951	
第46回貸付債権担保住宅金融公庫債券	26,714,000	29,047,735	
第46回貸付債権担保住宅金融支援機構債券	71,070,000	76,184,907	
第48回貸付債権担保住宅金融支援機構債券	69,325,000	74,434,252	
第49回貸付債権担保住宅金融公庫債券	29,779,000	32,433,797	
第50回貸付債権担保住宅金融支援機構債券	137,850,000	146,225,766	
第51回貸付債権担保住宅金融支援機構債券	73,629,000	78,033,486	
第53回貸付債権担保住宅金融公庫債券	29,806,000	32,197,335	
第55回貸付債権担保住宅金融支援機構債券	80,759,000	84,560,326	
第56回貸付債権担保住宅金融支援機構債券	79,599,000	83,391,096	
第57回貸付債権担保住宅金融支援機構債券	80,033,000	83,945,013	
第58回一般担保住宅金融支援機構債券	100,000,000	104,240,000	
第60回貸付債権担保住宅金融支援機構債券	162,214,000	169,132,427	
第60回一般担保住宅金融支援機構債券	100,000,000	105,893,000	
第63回一般担保住宅金融支援機構債券	100,000,000	106,035,000	
第66回貸付債権担保住宅金融支援機構債券	168,928,000	173,681,633	
第67回貸付債権担保住宅金融支援機構債券	85,917,000	88,126,785	
第68回貸付債権担保住宅金融支援機構債券	86,237,000	89,438,979	
第69回貸付債権担保住宅金融支援機構債券	86,909,000	90,255,865	
第70回貸付債権担保住宅金融支援機構債券	85,121,000	88,258,560	
第72回貸付債権担保住宅金融支援機構債券	85,289,000	87,427,195	
第73回貸付債権担保住宅金融支援機構債券	87,635,000	91,154,421	

第75回一般担保住宅金融支援機構債券	150,000,000	173,680,500
第79回貸付債権担保住宅金融支援機構債券	88,401,000	90,512,899
第84回貸付債権担保住宅金融支援機構債券	92,068,000	93,856,881
第85回貸付債権担保住宅金融支援機構債券	93,260,000	95,101,885
第87回貸付債権担保住宅金融支援機構債券	94,034,000	95,442,629
第88回一般担保住宅金融支援機構債券	100,000,000	112,855,000
第89回貸付債権担保住宅金融支援機構債券	190,952,000	193,596,685
第90回貸付債権担保住宅金融支援機構債券	95,202,000	96,011,217
第92回貸付債権担保住宅金融支援機構債券	192,884,000	192,392,145
第94回貸付債権担保住宅金融支援機構債券	97,284,000	97,507,753
第96回貸付債権担保住宅金融支援機構債券	97,677,000	97,450,389
第97回貸付債権担保住宅金融支援機構債券	97,967,000	98,398,054
第99回貸付債権担保住宅金融支援機構債券	197,820,000	199,119,677
第100回貸付債権担保住宅金融支援機構債券	99,226,000	99,503,832
第114回一般担保住宅金融支援機構債券	100,000,000	109,198,000
第135回一般担保住宅金融支援機構債券	100,000,000	110,883,000
第146回一般担保住宅金融支援機構債券	100,000,000	103,282,000
第12回農林漁業金融公庫債券	100,000,000	118,123,000
第11回沖縄振興開発金融公庫債券	100,000,000	104,850,000
い第741号商工債	100,000,000	100,372,000
い第750号商工債	100,000,000	100,270,000
い第752号商工債	200,000,000	200,572,000
い第756号商工債	100,000,000	100,290,000
い第740号農林債	100,000,000	100,372,000
い第743号農林債	100,000,000	100,374,000
い第746号農林債	100,000,000	100,258,000
い第748号農林債	100,000,000	100,275,000
い第749号農林債	300,000,000	300,585,000
い第752号農林債	200,000,000	200,440,000
第267回信金中金債（5年）	200,000,000	200,744,000
第274回信金中金債（5年）	100,000,000	100,238,000
第290回信金中金債（5年）	100,000,000	100,389,000
第299回信金中金債（5年）	100,000,000	100,059,000
第300回信金中金債（5年）	300,000,000	300,420,000
第303回信金中金債（5年）	100,000,000	100,237,000
第175号商工債（3年）	100,000,000	99,967,000
第178号商工債（3年）	300,000,000	299,892,000
第179号商工債（3年）	200,000,000	199,892,000
第19回東日本高速道路株式会社社債	100,000,000	100,431,000
第20回東日本高速道路株式会社社債	100,000,000	100,345,000
第28回中日本高速道路株式会社社債	100,000,000	101,495,000
第33回中日本高速道路株式会社社債	200,000,000	209,562,000

	第59回中日本高速道路株式会社社債	100,000,000	100,241,000	
	第26回政府保証銀行等保有株式取得機構債	300,000,000	300,063,000	
	第53回鉄道建設・運輸施設整備支援機構債券	200,000,000	207,832,000	
	特殊債券合計	25,089,096,000	26,390,274,663	
社債券	第2回ノルデアバンク・アクツィエボラーク・プブリクト円貨社債	100,000,000	101,620,000	
	第6回ノルデアバンク・アクツィエボラーク・プブリクト円貨社債	100,000,000	100,159,000	
	第4回スヴェンスカ・ハンデルスパンケンA B円貨社債	100,000,000	100,237,000	
	第6回スヴェンスカ・ハンデルスパンケンA B円貨社債	100,000,000	99,957,000	
	第26回GEキャピタル・コーポ円貨社債	200,000,000	200,340,000	
	第9回JPモルガン・チェース・アンド・カンパニー円貨社債	100,000,000	101,370,000	
	第9回ザ・ゴールドマン・サックス・グループ・インク円貨社債	100,000,000	102,149,000	
	第9回モルガン・スタンレー円貨社債	100,000,000	100,719,000	
	第6回ビー・エヌ・ピー・パリバ円貨社債	100,000,000	100,362,000	
	第9回ナショナル・オーストラリア銀行円貨社債	100,000,000	100,825,000	
	第11回ナショナル・オーストラリア銀行円貨社債	100,000,000	100,249,000	
	第9回ウエストパック・バンキング・コーポレーション円貨社債	100,000,000	101,347,000	
	第9回オーストラリア・ニュージーランド銀行円貨社債	100,000,000	100,459,000	
	第16回ラボバンク・ネーデルランド円貨社債	200,000,000	202,818,000	
	第27回ラボバンク・ネーデルランド円貨社債	100,000,000	100,275,000	
	第21回清水建設株式会社無担保社債	100,000,000	99,744,000	
	第5回明治ホールディングス株式会社無担保社債	100,000,000	100,395,000	
	第3回麒麟ホールディングス株式会社無担保社債	100,000,000	103,596,000	
	第7回麒麟ホールディングス株式会社無担保社債	100,000,000	105,619,000	
	第10回日本たばこ産業株式会社社債	100,000,000	100,256,000	
	第5回ヒューリック株式会社無担保社債	100,000,000	101,944,000	
	第2回東急不動産ホールディングス株式会社無担保社債	100,000,000	100,785,000	
	第3回株式会社セブン&アイ・ホールディングス無担保社債	100,000,000	104,689,000	
	第12回日本製紙株式会社無担保社債	100,000,000	101,614,000	
	第48回住友化学株式会社無担保社債	100,000,000	101,047,000	
	第8回株式会社三菱ケミカルホールディングス無担保社債	100,000,000	102,729,000	
	第14回武田薬品工業株式会社無担保社債	100,000,000	101,308,000	
	第4回株式会社フジ・メディア・ホールディングス無担保社債	100,000,000	101,040,000	

第1回富士フイルムホールディングス株式会社無担保社債	100,000,000	100,377,000	
第7回東燃ゼネラル石油株式会社無担保社債	100,000,000	99,510,000	
第9回JXホールディングス株式会社無担保社債	100,000,000	101,050,000	
第5回東海ゴム工業無担保社債	100,000,000	100,209,000	
第13回旭硝子株式会社無担保社債	100,000,000	100,325,000	
第22回日新製鋼株式会社無担保社債	100,000,000	100,083,000	
第22回JFEホールディングス株式会社無担保社債	100,000,000	100,069,000	
第28回住友金属鉱山株式会社無担保社債	100,000,000	101,589,000	
第10回三和ホールディングス株式会社無担保社債	100,000,000	100,160,000	
第9回株式会社小松製作所無担保社債	100,000,000	100,407,000	
第36回富士通株式会社無担保社債	200,000,000	202,160,000	
第11回パナソニック株式会社無担保社債	100,000,000	102,075,000	
第12回パナソニック株式会社無担保社債	100,000,000	100,110,000	
第13回パナソニック株式会社無担保社債	200,000,000	199,758,000	
第27回ソニー株式会社無担保社債	100,000,000	100,390,000	
第24回三菱重工業株式会社無担保社債	100,000,000	105,122,000	
第29回三菱重工業株式会社無担保社債	100,000,000	100,690,000	
第37回川崎重工業株式会社無担保社債	100,000,000	101,045,000	
第1回日本生命2012基金特定目的会社特定社債	100,000,000	101,623,000	
第1回B号明治安田生命2012基金特定目的会社特定社債	100,000,000	101,003,000	
第52回日産自動車株式会社無担保社債	100,000,000	101,508,000	
第57回日産自動車株式会社無担保社債	100,000,000	100,333,000	
第12回トヨタ自動車株式会社無担保社債	100,000,000	100,368,000	
第8回株式会社ドンキホーテホールディングス無担保社債	100,000,000	100,292,000	
第21回株式会社ニコン無担保社債	100,000,000	102,093,000	
第53回伊藤忠商事株式会社無担保社債	100,000,000	105,725,000	
第78回伊藤忠商事株式会社無担保社債	100,000,000	100,929,000	
第89回丸紅株式会社無担保社債	100,000,000	102,031,000	
第70回三井物産株式会社無担保社債	100,000,000	111,853,000	
第69回三菱商事株式会社無担保社債	100,000,000	104,619,000	
第74回三菱商事株式会社無担保社債	100,000,000	105,420,000	
第76回三菱商事株式会社無担保社債	100,000,000	105,608,000	
第50回株式会社クレディセゾン無担保社債	100,000,000	101,383,000	
第29回株式会社みずほコーポレート銀行無担保社債	100,000,000	100,392,000	
第30回株式会社みずほコーポレート銀行無担保社債	100,000,000	100,251,000	
第32回株式会社みずほコーポレート銀行無担保社債	200,000,000	200,322,000	

第33回株式会社みずほコーポレート銀行無担保社債	200,000,000	201,038,000	
第23回株式会社三菱東京UFJ銀行無担保社債（劣後特約付）	100,000,000	124,960,000	
第25回株式会社三菱東京UFJ銀行無担保社債（劣後特約付）	100,000,000	104,840,000	
第32回株式会社三菱東京UFJ銀行無担保社債（劣後特約付）	100,000,000	106,948,000	
第134回株式会社三菱東京UFJ銀行無担保社債	100,000,000	100,370,000	
第1回三井住友FG無担保社債（実質破綻時免除特約・劣後特約）	100,000,000	99,220,000	
第6回株式会社りそな銀行無担保社債（劣後特約付）	100,000,000	107,200,000	
第6回三菱UFJ信託銀行株式会社無担保社債（劣後特約付）	100,000,000	106,683,000	
第1回みずほFG無担保社債（実質破綻時免除特約・劣後特約）	100,000,000	99,921,000	
第20回株式会社三井住友銀行無担保社債（劣後特約付）	100,000,000	107,078,000	
第22回株式会社三井住友銀行無担保社債（劣後特約付）	100,000,000	105,233,000	
第3回株式会社みずほ銀行無担保社債（劣後特約付）	100,000,000	107,626,000	
第10回株式会社みずほ銀行無担保社債（劣後特約付）	200,000,000	207,564,000	
第20回株式会社日産フィナンシャルサービス無担保社債	100,000,000	100,525,000	
第17回株式会社ホンダファイナンス無担保社債	100,000,000	100,396,000	
第27回トヨタファイナンス株式会社無担保社債	100,000,000	102,332,000	
第47回トヨタファイナンス株式会社無担保社債	100,000,000	100,453,000	
第2回イオンフィナンシャルサービス株式会社無担保社債	100,000,000	100,588,000	
第67回アコム株式会社無担保社債	100,000,000	100,464,000	
第55回日立キャピタル株式会社無担保社債	100,000,000	101,288,000	
第138回オリックス株式会社無担保社債	100,000,000	102,570,000	
第167回オリックス株式会社無担保社債	100,000,000	100,487,000	
第19回株式会社大和証券グループ本社無担保社債	100,000,000	100,362,000	
第39回野村ホールディングス株式会社無担保社債	100,000,000	101,407,000	
第40回野村ホールディングス株式会社無担保社債	100,000,000	103,842,000	
第43回野村ホールディングス株式会社無担保社債	100,000,000	100,554,000	
第44回野村ホールディングス株式会社無担保社債	100,000,000	101,493,000	
第31回三菱地所株式会社無担保社債	100,000,000	105,642,000	
第103回三菱地所株式会社無担保社債	100,000,000	100,391,000	

第 8 4 回住友不動産株式会社無担保社債	100,000,000	100,301,000	
第 9 7 回住友不動産株式会社無担保社債	100,000,000	99,913,000	
第 1 1 回エヌ・ティ・ティ都市開発株式会社無担保社債	100,000,000	104,784,000	
第 1 3 回日本ビルファンド投資法人無担保投資法人債	100,000,000	104,398,000	
第 1 0 5 回東武鉄道株式会社無担保社債	100,000,000	101,667,000	
第 3 6 回京浜急行電鉄株式会社無担保社債	100,000,000	100,791,000	
第 6 3 回小田急電鉄株式会社無担保社債	100,000,000	103,159,000	
第 3 0 回京王電鉄株式会社無担保社債	100,000,000	104,981,000	
第 1 7 回東日本旅客鉄道株式会社社債	100,000,000	111,023,000	
第 1 9 回東日本旅客鉄道株式会社無担保社債	100,000,000	113,283,000	
第 5 6 回東日本旅客鉄道株式会社無担保普通社債	100,000,000	104,878,000	
第 5 7 回東日本旅客鉄道株式会社無担保普通社債	200,000,000	239,904,000	
第 8 1 回東日本旅客鉄道株式会社無担保普通社債	200,000,000	202,058,000	
第 9 回西日本旅客鉄道株式会社無担保社債	19,000,000	21,445,110	
第 1 7 回西日本旅客鉄道株式会社無担保社債	100,000,000	120,243,000	
第 7 回東海旅客鉄道株式会社無担保普通社債	20,000,000	22,514,600	
第 1 6 回東海旅客鉄道株式会社無担保普通社債	100,000,000	106,660,000	
第 4 7 回東海旅客鉄道株式会社無担保普通社債	100,000,000	116,427,000	
第 7 1 回東海旅客鉄道株式会社無担保普通社債	100,000,000	105,865,000	
第 9 回東京地下鉄株式会社社債	100,000,000	105,477,000	
第 3 9 回阪急阪神ホールディングス株式会社無担保社債	100,000,000	101,317,000	
第 6 3 回日本電信電話株式会社電信電話債券	100,000,000	102,732,000	
第 2 0 回 K D D I 株式会社無担保社債	100,000,000	102,836,000	
第 4 5 5 回東京電力株式会社社債	120,000,000	124,788,000	
第 4 5 9 回東京電力株式会社社債	10,000,000	10,616,900	
第 5 2 1 回東京電力株式会社社債	100,000,000	100,923,000	
第 5 2 8 回東京電力株式会社社債	100,000,000	104,053,000	
第 5 3 6 回東京電力株式会社社債	100,000,000	102,124,000	
第 5 4 2 回東京電力株式会社社債	100,000,000	102,176,000	
第 5 4 4 回東京電力株式会社社債	100,000,000	103,286,000	
第 5 5 4 回東京電力株式会社社債	100,000,000	102,978,000	
第 4 9 9 回中部電力株式会社社債	100,000,000	104,745,000	
第 5 0 3 回中部電力株式会社社債	100,000,000	98,986,000	
第 4 7 3 回関西電力株式会社社債	100,000,000	104,477,000	
第 4 7 4 回関西電力株式会社社債	100,000,000	104,745,000	
第 4 9 1 回関西電力株式会社社債	100,000,000	100,315,000	
第 4 9 6 回関西電力株式会社社債	100,000,000	100,635,000	

第358回中国電力株式会社社債	100,000,000	104,367,000	
第362回中国電力株式会社社債	100,000,000	104,835,000	
第371回中国電力株式会社社債	100,000,000	100,631,000	
第385回中国電力株式会社社債	100,000,000	100,078,000	
第286回北陸電力株式会社社債	100,000,000	106,206,000	
第307回北陸電力株式会社社債	100,000,000	102,217,000	
第382回東北電力株式会社社債	20,000,000	20,844,600	
第466回東北電力株式会社社債	100,000,000	101,257,000	
第471回東北電力株式会社社債	100,000,000	104,118,000	
第253回四国電力株式会社社債	100,000,000	103,290,000	
第276回四国電力株式会社社債	100,000,000	100,754,000	
第279回四国電力株式会社社債	100,000,000	100,840,000	
第408回九州電力株式会社社債	100,000,000	104,727,000	
第417回九州電力株式会社社債	100,000,000	100,645,000	
第420回九州電力株式会社社債	100,000,000	101,254,000	
第423回九州電力株式会社社債	100,000,000	102,288,000	
第426回九州電力株式会社社債	100,000,000	102,452,000	
第261回北海道電力株式会社社債	31,000,000	32,562,710	
第320回北海道電力株式会社社債	101,000,000	101,819,110	
第30回電源開発株式会社無担保社債	100,000,000	104,621,000	
第38回電源開発株式会社無担保社債	100,000,000	102,601,000	
第9回大阪瓦斯株式会社無担保社債	100,000,000	106,148,000	
第27回株式会社エヌ・ティ・ティ・データ 無担保社債	100,000,000	103,998,000	
社債券合計	15,821,000,000	16,274,067,030	
合計		328,375,148,278	

(注)備考欄の代用有価証券の数値は額面を表示しております。代用有価証券の担保差入額面には、約定未受渡券面額を含んでおります。

## 第2 信用取引契約残高明細表

該当事項はありません。

## 第3 デリバティブ取引及び為替予約取引の契約額等及び時価の状況表

注記事項(デリバティブ取引に関する注記)に記載したとおりであります。



## 2【ファンドの現況】

## 【SMT 国内債券インデックス・オープン】

## 【純資産額計算書】

(平成27年11月30日現在)

資産総額	9,823,861,199円
負債総額	24,684,250円
純資産総額( - )	9,799,176,949円
発行済口数	8,522,178,726口
1口当たり純資産額( / )	1.1498円
(1万口当たり純資産額)	(11,498円)

(参考)

## 国内債券インデックス マザーファンド

## 純資産額計算書

(平成27年11月30日現在)

資産総額	339,082,402,207円
負債総額	7,472,590,477円
純資産総額( - )	331,609,811,730円
発行済口数	248,301,236,772口
1口当たり純資産額( / )	1.3355円
(1万口当たり純資産額)	(13,355円)

## 第4【内国投資信託受益証券事務の概要】

## (1)名義書換等

該当事項はありません。

## (2)受益者等に対する特典

該当事項はありません。

## (3)譲渡制限

該当事項はありません。

## (4)振替受益権について

当ファンドの受益権は社振法の適用を受けます。

## 受益証券の不発行

委託会社は、当ファンドの受益権を取り扱う振替機関が社振法の規定により主務大臣の指定を取り消された場合又は当該指定が効力を失った場合であって、当該振替機関の振替業を承継する者が存在しない場合その他やむを得ない事情がある場合を除き、振替受益権を表示する受益証券を発行し

ません。

#### 受益権の譲渡

- イ．受益者は、その保有する受益権を譲渡する場合には、当該受益者の譲渡の対象とする受益権が記載又は記録されている振替口座簿に係る振替機関等に振替の申請をするものとします。
- ロ．上記イ．の申請のある場合には、上記イ．の振替機関等は、当該譲渡に係る譲渡人の保有する受益権の口数の減少及び譲受人の保有する受益権の口数の増加につき、その備える振替口座簿に記載又は記録するものとします。ただし、上記イ．の振替機関等が振替先口座を開設したものでない場合には、譲受人の振替先口座を開設した他の振替機関等（当該他の振替機関等の上位機関を含みます。）に社振法の規定に従い、譲受人の振替先口座に受益権の口数の増加の記載又は記録が行われるよう通知するものとします。
- ハ．上記イ．の振替について、委託会社は、当該受益者の譲渡の対象とする受益権が記載又は記録されている振替口座簿に係る振替機関等と譲受人の振替先口座を開設した振替機関等が異なる場合等において、委託会社が必要と認めるとき又はやむを得ない事情があると判断したときは、振替停止日や振替停止期間を設けることができます。

#### 受益権の譲渡の対抗要件

受益権の譲渡は、振替口座簿への記載又は記録によらなければ、委託会社及び受託会社に対抗することができません。

#### 受益権の再分割

委託会社は、受託会社と協議のうえ、一定日現在の受益権を均等に再分割できるものとします。

#### 償還金

償還金は、償還日において振替機関等の振替口座簿に記載又は記録されている受益者（償還日以前において一部解約が行われた受益権に係る受益者を除きます。また、当該償還日以前に設定された受益権で取得申込代金支払前のため販売会社の名義で記載又は記録されている受益権については原則として取得申込者として）に支払います。

#### 質権口記載又は記録の受益権の取扱いについて

振替機関等の振替口座簿の質権口に記載又は記録されている受益権に係る収益分配金の支払い、一部解約の実行の請求の受付、一部解約金及び償還金の支払い等については、約款の規定によるほか、民法その他の法令等に従って取り扱われます。

### 第三部【委託会社等の情報】

#### 第1【委託会社等の概況】

##### 1【委託会社等の概況】

###### (1)資本金の額（平成27年11月30日現在）

資本金の額 : 3億円

発行可能株式総数 : 12,000株

発行済株式総数 : 3,000株

最近5年間に於ける資本金の額の増減 : 該当事項はありません。

###### (2)委託会社の機構

###### 会社の意思決定機構

会社に取締役3名以上、監査役2名以内をおきます。取締役及び監査役は、株主総会において選任され、又は解任されます。

取締役及び監査役の選任決議は、議決権を行使することができる株主の議決権の3分の1以上を有する株主が出席し、その議決権の過半数をもって行い、取締役の選任決議は、累積投票によらないものとします。

また、取締役の解任決議は、議決権を行使することができる株主の議決権の3分の1以上を有する株主が出席し、その議決権の過半数をもって行い、監査役の解任決議は、議決権を行使することができる株主の議決権の3分の1以上を有する株主が出席し、その議決権の3分の2以上をもって行います。

取締役の任期は、選任後1年以内に終了する事業年度のうち最終のものに関する定時株主総会終結の時までとします。

監査役の任期は、選任後4年以内に終了する事業年度のうち最終のものに関する定時株主総会終結の時までとします。

取締役会は、その決議をもって、取締役の中から、代表取締役若干名を選定します。また、代表取締役の中から社長1名を選定し、必要あるときは、取締役の中から、会長1名及び副社長、専務取締役、常務取締役若干名を選定することができます。

取締役会は、社長が招集し、議長となります。

社長にさしつかえあるときは、取締役会においてあらかじめ定めた順位にしたがい、ほかの取締役がその職務を代行します。

取締役会を招集するには、各取締役及び各監査役に対して会日の3日前までに招集通知を發します。ただし、緊急の必要あるときは、この期間を短縮することができ、取締役及び監査役の全員の同意があるときは、招集の手續を経ずに取締役会を開催することができます。

取締役会の決議は、法令に別段の定めがある場合を除き、取締役の過半数が出席し、出席した取締役の過半数をもって行います。

###### 投資運用の意思決定機構

###### [ PLAN（計画） ]

運用企画部担当役員を委員長とする運用委員会において、ファンドの運用の基本方針や運用ガイドラインなどを決定します。運用委員会で決定された運用の基本方針等に基づき、各運用部において、ファンドマネジャーが資産配分や個別資産の運用に係る運用計画を月次で策定し、部長が承認します。

###### [ DO（実行） ]

各運用部のファンドマネジャーは、運用計画に沿った運用の実行指図を通じてポートフォリオを構築し、ファンドの運用状況を管理します。

各運用部の部長は、ファンドの運用が運用計画に沿って行われていることを確認します。

売買発注の執行は、各運用部からの運用の実行指図に基づき、各運用部から独立したトレーディング部のトレーダーが行います。

#### [ CHECK（検証・評価） ]

運用企画部は、運用部門において各運用部から独立した立場で、毎月開催される運用委員会（委員長は運用企画部担当役員）に運用パフォーマンスに係るモニタリング状況を報告します。

このモニタリング状況や討議内容は、各運用部の部長（委員会の構成員）からファンドマネジャーに速やかにフィードバックされ、ファンドの運用に反映させています。

また、運用に関するリスク管理と法令等遵守状況のモニタリングについては、運用部門から独立したコンプライアンス・リスク統括部が担当します。このモニタリング結果は、毎月開催される運用リスク管理委員会（委員長はコンプライアンス・リスク統括部担当役員）及び経営会議（議長は社長）に報告されます。

こうした牽制態勢のもと、PLAN - DO - CHECKのPDCサイクルによる一貫した運用プロセスにより、適切な運用体制を維持するよう努めています。

さらに、内部監査部は、業務執行に係る内部管理態勢の適切性・有効性を独立した立場から検証・評価します。この監査結果等を取締役会に報告するとともに、指摘事項の是正・改善状況の事後点検を行います。

委託会社の機構は平成28年 2月10日現在のものであり、今後変更となる場合があります。

## 2【事業の内容及び営業の概況】

投資信託及び投資法人に関する法律に定める投資信託委託会社である委託会社は、証券投資信託の設定を行うとともに金融商品取引法に定める金融商品取引業者としてその運用（投資運用業）を行っています。また、金融商品取引法に定める投資助言業務等の関連する業務を行っています。

平成27年11月30日現在、委託会社が運用の指図を行っている証券投資信託（マザーファンドを除きます。）は次の通りです。

	本数（本）	純資産総額（百万円）
追加型株式投資信託	432	7,897,446
追加型公社債投資信託	0	0
単位型株式投資信託	28	107,063
単位型公社債投資信託	0	0
合計	460	8,004,509

## 3【委託会社等の経理状況】

- (1) 委託者である三井住友トラスト・アセットマネジメント株式会社（以下「委託者」という。）の財務諸表は、「財務諸表等の用語、様式及び作成方法に関する規則」（昭和38年大蔵省令第59号、以下「財務諸表等規則」という。）並びに同規則第2条の規定に基づき、「金融商品取引業等に関する内閣府令」（平成19年内閣府令第52号）により作成しております。

また、委託者の中間財務諸表は、「中間財務諸表等の用語、様式及び作成方法に関する規則」（昭和52年大蔵省令第38号）並びに同規則第38条及び第57条の規定に基づき、「金融商品取引業等に関する内閣府令」（平成19年内閣府令第52号）により作成しております。

なお、財務諸表及び中間財務諸表の金額については、千円未満の端数を切り捨てて記載しております。

(2) 委託者は、金融商品取引法第193条の2第1項の規定に基づき、第29期事業年度（自平成26年4月1日 至 平成27年3月31日）の財務諸表について、有限責任 あずさ監査法人により監査を受けております。

また、第30期事業年度の中間会計期間（自平成27年4月1日 至 平成27年9月30日）の中間財務諸表について、有限責任 あずさ監査法人により中間監査を受けております。

(1) 【貸借対照表】

(単位：千円)

	前事業年度 (平成26年3月31日現在)		当事業年度 (平成27年3月31日現在)	
資産の部				
流動資産				
現金及び預金		10,457,599		12,314,170
前払費用		114,325		125,306
未収委託者報酬		2,735,763		4,518,944
未収運用受託報酬		15,268		-
繰延税金資産		144,183		116,728
その他		3,448		8,789
流動資産合計		13,470,589		17,083,939
固定資産				
有形固定資産				
建物	1	67,359	1	57,461
器具備品	1	87,378	1	116,879
有形固定資産合計		154,737		174,341
無形固定資産				
ソフトウェア		203,360		197,641
その他		4,686		7,648
無形固定資産合計		208,046		205,290
投資その他の資産				
投資有価証券		69,583		60,277
長期前払費用		34,773		5,425
長期貸付金		28,838		25,838
会員権		25,000		25,000
繰延税金資産		117,743		114,415
その他		553		463
貸倒引当金		28,838		25,838
投資その他の資産合計		247,653		205,581
固定資産合計		610,437		585,213
資産合計		14,081,027		17,669,152

(単位：千円)

	前事業年度 (平成26年3月31日現在)	当事業年度 (平成27年3月31日現在)
<b>負債の部</b>		
<b>流動負債</b>		
預り金	13,353	13,868
未払金	1,723,999	2,578,595
未払手数料	1,169,997	1,896,826
その他未払金	554,001	681,769
未払費用	44,167	52,291
未払法人税等	1,467,469	924,882
未払消費税等	129,007	354,256
賞与引当金	94,659	94,769
その他	14,376	56,222
流動負債合計	3,487,033	4,074,887
<b>固定負債</b>		
資産除去債務	12,492	12,707
退職給付引当金	313,992	342,831
固定負債合計	326,485	355,538
負債合計	3,813,518	4,430,425
<b>純資産の部</b>		
<b>株主資本</b>		
資本金	300,000	300,000
資本剰余金		
その他資本剰余金	350,000	350,000
資本剰余金合計	350,000	350,000
利益剰余金		
利益準備金	62,500	65,500
その他利益剰余金		
別途積立金	2,100,000	2,100,000
繰越利益剰余金	7,452,293	10,419,991
利益剰余金合計	9,614,793	12,585,491
株主資本合計	10,264,793	13,235,491
<b>評価・換算差額等</b>		
その他有価証券評価差額金	2,715	3,235
評価・換算差額等合計	2,715	3,235
純資産合計	10,267,508	13,238,726
負債・純資産合計	14,081,027	17,669,152

## (2) 【損益計算書】

(単位：千円)

	前事業年度 (自 平成25年4月 1日 至 平成26年3月31日)	当事業年度 (自 平成26年4月 1日 至 平成27年3月31日)

営業収益				
委託者報酬	22,773,831		28,159,652	
運用受託報酬	55,511		8,732	
営業収益合計	22,829,342		28,168,384	
営業費用				
支払手数料	10,451,296		12,922,655	
広告宣伝費	76,961		130,384	
公告費	-		880	
調査費	5,091,105		5,994,577	
調査費	259,236		279,702	
委託調査費	4,830,390		5,712,946	
図書費	1,479		1,928	
営業雑経費	1,264,334		1,299,065	
通信費	17,246		17,456	
印刷費	327,214		330,921	
協会費	22,524		23,182	
諸会費	773		105	
情報機器関連費	837,859		857,009	
その他営業雑経費	58,716		70,390	
営業費用合計	16,883,698		20,347,563	
一般管理費				
給料	2,201,964		2,185,555	
役員報酬	102,330		89,055	
給料・手当	1,846,450		1,839,000	
賞与	253,183		257,499	
退職給付費用	72,029		71,270	
役員退職慰労金	1,070		-	
福利費	207,122		212,286	
交際費	2,758		4,491	
旅費交通費	45,973		55,788	
租税公課	42,862		42,868	
不動産賃借料	130,938		130,938	
寄付金	3,385		-	
減価償却費	119,445		129,285	
諸経費	1	219,615	1	212,345
一般管理費合計	3,047,165		3,044,830	
営業利益	2,898,479		4,775,990	

(単位：千円)

	前事業年度	当事業年度
	(自 平成25年4月 1日	(自 平成26年4月 1日
	至 平成26年3月31日)	至 平成27年3月31日)
営業外収益		
受取利息	7,464	6,802
収益分配金	3,234	4,617
投資有価証券売却益	553	1,846

貸倒引当金戻入		3,000		3,000
その他		1,775		1,936
営業外収益合計		16,027		18,203
営業外費用				
長期前払費用償却	1	23,222	1	27,866
支払補償費		14,648		7,656
投資有価証券売却損		284		117
その他		2,112		3,283
営業外費用合計		40,268		38,924
経常利益		2,874,238		4,755,269
特別損失				
外国税関連費用		-	2	56,222
特別損失合計		-		56,222
税引前当期純利益		2,874,238		4,699,047
法人税、住民税及び事業税		1,623,332		1,667,610
法人税等調整額		502,474		30,739
法人税等合計		1,120,857		1,698,349
当期純利益		1,753,381		3,000,697

## ( 3 ) 【株主資本等変動計算書】

前事業年度（自 平成25年4月1日 至 平成26年3月31日）

（単位：千円）

	株主資本		
	資本金	資本剰余金	
		その他資本剰余金	資本剰余金合計
当期首残高	300,000	350,000	350,000
当期変動額			
剰余金の配当			
当期純利益			
株主資本以外の項目の 当期変動額（純額）			
当期変動額合計	-	-	-
当期末残高	300,000	350,000	350,000

	株主資本				
	利益剰余金				株主資本合計
	利益準備金	その他利益剰余金		利益剰余金 合計	
		別途積立金	繰越利益 剰余金		
当期首残高	59,500	2,100,000	5,731,912	7,891,412	8,541,412
当期変動額					
剰余金の配当	3,000		33,000	30,000	30,000
当期純利益			1,753,381	1,753,381	1,753,381
株主資本以外の項目の 当期変動額（純額）					
当期変動額合計	3,000	-	1,720,381	1,723,381	1,723,381



当期末残高	62,500	2,100,000	7,452,293	9,614,793	10,264,793
-------	--------	-----------	-----------	-----------	------------

	評価・換算差額等		純資産合計
	その他有価証券評価差額金	評価・換算差額等合計	
当期首残高	4,998	4,998	8,546,410
当期変動額			
剰余金の配当			30,000
当期純利益			1,753,381
株主資本以外の項目の 当期変動額（純額）	2,283	2,283	2,283
当期変動額合計	2,283	2,283	1,721,098
当期末残高	2,715	2,715	10,267,508

当事業年度（自 平成26年4月1日 至 平成27年3月31日）

（単位：千円）

	株主資本		
	資本金	資本剰余金	
		その他資本剰余金	資本剰余金合計
当期首残高	300,000	350,000	350,000
当期変動額			
剰余金の配当			
当期純利益			
株主資本以外の項目の 当期変動額（純額）			
当期変動額合計	-	-	-
当期末残高	300,000	350,000	350,000

	株主資本				
	利益剰余金				株主資本合計
	利益準備金	その他利益剰余金		利益剰余金 合計	
		別途積立金	繰越利益 剰余金		
当期首残高	62,500	2,100,000	7,452,293	9,614,793	10,264,793
当期変動額					
剰余金の配当	3,000		33,000	30,000	30,000
当期純利益			3,000,697	3,000,697	3,000,697
株主資本以外の項目の 当期変動額（純額）					
当期変動額合計	3,000	-	2,967,697	2,970,697	2,970,697
当期末残高	65,500	2,100,000	10,419,991	12,585,491	13,235,491

	評価・換算差額等		純資産合計
	その他有価証券評価差額金	評価・換算差額等合計	
当期首残高	2,715	2,715	10,267,508
当期変動額			
剰余金の配当			30,000
当期純利益			3,000,697

株主資本以外の項目の 当期変動額（純額）	520	520	520
当期変動額合計	520	520	2,971,217
当期末残高	3,235	3,235	13,238,726

## 重要な会計方針

## 1. 有価証券の評価基準及び評価方法

その他有価証券

時価のあるもの

決算末日の市場価格等に基づく時価法によっております。（評価差額は、全部純資産直入法により処理し、売却原価は、移動平均法により算定しております。）

時価のないもの

移動平均法による原価法によっております。

## 2. 固定資産の減価償却の方法

## (1) 有形固定資産

定率法によっております。

## (2) 無形固定資産

定額法によっております。

ただし、ソフトウェア（自社利用分）については、原則として社内における利用可能期間（5年）に基づいて償却しております。

## 3. 引当金の計上基準

## (1) 貸倒引当金

一般債権については貸倒実績率により、貸倒懸念債権等特定の債権については、個別に回収可能性を検討し、回収不能見込額を計上しております。

## (2) 賞与引当金

従業員の賞与の支給に備えるため、支給見込額に基づき当事業年度の負担額を計上しております。

## (3) 退職給付引当金

従業員の退職に伴う退職金の支給に備えるため、当事業年度末における簡便法による退職給付債務の見込額に基づき、当事業年度末において発生していると認められる額を計上しております。

## 4. その他財務諸表作成のための基本となる重要な事項

消費税等の会計処理

消費税及び地方消費税の会計処理は税抜方式によっております。

## 注記事項

## (貸借対照表関係)

## 1有形固定資産の減価償却累計額

	前事業年度 (平成26年3月31日)		当事業年度 (平成27年3月31日)	
	建 物	35,517	千円	45,415
器具備品	188,630	"	218,270	"
計	224,147	"	263,685	"

## (損益計算書関係)

1関係会社に対するものは次のとおりであります。

	前事業年度 (自 平成25年4月1日 至 平成26年3月31日)	当事業年度 (自 平成26年4月1日 至 平成27年3月31日)

諸経費	73,276	千円	37,614	千円
長期前払費用償却	23,222	"	27,866	"

## 2. 外国税関連費用

外国税関連費用56,222千円は、中国税務当局等が平成26年10月31日付に発した「通達79号」に基づき、平成22年3月23日から平成26年11月16日までのQFII(Qualified Foreign Institutional Investors)口座を通じて取得した中国A株の譲渡所得に対して税率10%で遡及課税される金額を合理的に計算した当社の負担額であります。中国A株に投資している当社の対象ファンドは「中国A株SRIマザーファンド」であり、ファンドの当時の受益者に負担を求めることが事実上不可能であるため、当社等が負担しております。

(株主資本等変動計算書関係)

前事業年度(自平成25年4月1日 至平成26年3月31日)

## 1. 発行済株式の種類及び総数に関する事項

株式の種類	当事業年度期首	当事業年度増加	当事業年度減少	当事業年度末
普通株式(株)	3,000	-	-	3,000

## 2. 自己株式の種類及び株式数に関する事項

該当事項はありません。

## 3. 剰余金の配当に関する事項

決議	株式の種類	配当金の総額(千円)	1株当たり配当額(円)	基準日	効力発生日
平成25年6月28日 定時株主総会	普通株式	30,000	10,000	平成25年3月31日	平成25年6月28日

## 4. 基準日が当事業年度に属する配当のうち、配当の効力発生日が翌事業年度となるもの

決議	株式の種類	配当金の総額(千円)	配当金の原資	1株当たり配当額(円)	基準日	効力発生日
平成26年6月30日 定時株主総会	普通株式	30,000	利益剰余金	10,000	平成26年3月31日	平成26年6月30日

当事業年度(自平成26年4月1日 至平成27年3月31日)

## 1. 発行済株式の種類及び総数に関する事項

株式の種類	当事業年度期首	当事業年度増加	当事業年度減少	当事業年度末
普通株式(株)	3,000	-	-	3,000

## 2. 自己株式の種類及び株式数に関する事項

該当事項はありません。

## 3. 剰余金の配当に関する事項

決議	株式の種類	配当金の総額(千円)	1株当たり配当額(円)	基準日	効力発生日
平成26年6月30日 定時株主総会	普通株式	30,000	10,000	平成26年3月31日	平成26年6月30日

## 4. 基準日が当事業年度に属する配当のうち、配当の効力発生日が翌事業年度となるもの

平成27年6月30日開催の定時株主総会の議案として、普通株式の配当に関する事項を次のとおり提案しております。

決議	株式の種類	配当金の 総額 (千円)	配当金の 原資	1株当たり 配当額 (円)	基準日	効力発生日
平成27年6月30日 定時株主総会	普通株式	30,000	利益剰余金	10,000	平成27年3月31日	平成27年6月30日

## (リ - ス取引関係)

該当事項はありません。

## (金融商品関係)

## 1. 金融商品の状況に関する事項

## (1) 金融商品に対する取組方針

当社は、資金運用については短期的な預金を中心とする安全性の高い金融資産で運用し、必要な資金については内部留保を充てております。

## (2) 金融商品の内容及びそのリスク

未収委託者報酬については、ファンドという相手方の性質上、信用リスク及び流動性リスクはきわめて低いものと考えております。また、投資有価証券は投資信託であり、投資信託については四半期ごとに時価を把握し、保有状況を継続的に見直しております。

未払金については、全て1年以内の支払期日であります。

## (3) 金融商品に係るリスク管理体制

信用リスク（取引先の契約不履行に係るリスク）の管理

売上債権の管理については、社内規程を定め、随時確認を行うなどの管理を行っております。なお、未収委託者報酬については、ファンドという相手方の性質上、信用リスクはきわめて低いものと考えております。

市場リスク（為替や金利等の変動リスク）の管理

有価証券投資については、社内ガイドラインにて投資限度額や運用ルール（処分基準）を定めており、投資後も適宜時価を把握し、保有状況を継続的に見直しております。

資金調達に係る流動性リスク（支払期日に支払を実行できなくなるリスク）の管理

当社は、年度事業計画を策定し、これに基づいて必要となる資金を検討し、充足する十分な手元流動性を維持することで、流動性リスクを管理しております。

## 2. 金融商品の時価に関する事項

貸借対照表計上額、時価及びこれらの差額については、次のとおりであります。なお、時価を把握することが極めて困難と認められるものは、次表には含めておりません（注2）を参照ください。

前事業年度（平成26年3月31日）

（単位：千円）

	貸借対照表計上額（*）	時価（*）	差額
(1) 現金及び預金	10,457,599	10,457,599	-
(2) 未収委託者報酬	2,735,763	2,735,763	-

(3) 投資有価証券 其他有価証券	69,583	69,583	-
(4) 未払金	(1,723,999)	(1,723,999)	-
(5) 未払法人税等	(1,467,469)	(1,467,469)	-

(\*) 負債に計上されているものについては、( )で示しております。

当事業年度（平成27年3月31日）

（単位：千円）

	貸借対照表計上額（*）	時価（*）	差額
(1) 現金及び預金	12,314,170	12,314,170	-
(2) 未収委託者報酬	4,518,944	4,518,944	-
(3) 投資有価証券 其他有価証券	60,274	60,274	-
(4) 未払金	(2,578,595)	(2,578,595)	-
(5) 未払法人税等	(924,882)	(924,882)	-

(\*) 負債に計上されているものについては、( )で示しております。

（注1）金融商品の時価の算定方法

（1）現金及び預金、並びに（2）未収委託者報酬

これらは短期間で決済されるため、時価は帳簿価額と近似していることから、当該帳簿価額によっております。

（3）投資有価証券

これらの時価について、投資信託は取引金融機関から提示された価格によっております。

（4）未払金、並びに（5）未払法人税等

これらは短期間で決済されるため、時価は帳簿価額と近似していることから、当該帳簿価額によっております。

（注2）時価を把握することが極めて困難と認められる金融商品の貸借対照表計上額

（単位：千円）

区分	平成26年3月31日	平成27年3月31日
非上場株式	-	3

これについては、市場価格がなく、かつ将来キャッシュ・フローを見積ることなどができず、時価を把握することが極めて困難と認められるため、「投資有価証券 其他有価証券」には含めておりません。

（注3）金銭債権等の決算日後の償還予定額

前事業年度（平成26年3月31日）

（単位：千円）

	1年以内	1年超5年以内	5年超10年以内	10年超
現金及び預金	10,457,599	-	-	-
未収委託者報酬	2,735,763	-	-	-
投資有価証券 投資信託	-	7,743	21,044	-

当事業年度（平成27年3月31日）

（単位：千円）

	1年以内	1年超5年以内	5年超10年以内	10年超
現金及び預金	12,314,170	-	-	-
未収委託者報酬	4,518,944	-	-	-
投資有価証券 投資信託	-	1,576	16,038	-

（有価証券関係）

## 1. その他有価証券

前事業年度（平成26年3月31日現在）

（単位：千円）

区分	貸借対照表 計上額	取得原価	差額
貸借対照表計上額が取得原価を 超えるもの			
その他	61,633	57,226	4,406
小計	61,633	57,226	4,406
貸借対照表計上額が取得原価を 超えないもの			
その他	7,950	8,138	188
小計	7,950	8,138	188
合計	69,583	65,365	4,218

当事業年度（平成27年3月31日現在）

（単位：千円）

区分	貸借対照表 計上額	取得原価	差額
貸借対照表計上額が取得原価を 超えるもの			
その他	58,207	53,306	4,901
小計	58,207	53,306	4,901
貸借対照表計上額が取得原価を 超えないもの			
その他	2,066	2,186	120
小計	2,066	2,186	120
合計	60,274	55,492	4,781

（注）非上場株式（貸借対照表計上額3千円）は、市場価格がなく、かつ将来キャッシュ・フローを見積ることなどができず、時価を把握することが極めて困難と認められることから、上表の「その他有価証券」には含めておりません。

## 2. 事業年度中に売却したその他有価証券

前事業年度（自 平成25年4月1日 至 平成26年3月31日）（単位：千円）

売却額	売却益の合計額	売却損の合計額
23,757	553	284

当事業年度（自 平成26年4月1日 至 平成27年3月31日）（単位：千円）

売却額	売却益の合計額	売却損の合計額
34,635	1,846	117

（デリバティブ取引関係）

該当事項はありません。

（退職給付関係）

## 1. 採用している退職給付制度の概要

当社は、確定給付型の制度として退職一時金制度を、また、確定拠出型の制度として確定拠出年金制度を採用しております。

## 2. 退職給付債務に関する事項

(単位：千円)

	前事業年度 (平成26年3月31日)	当事業年度 (平成27年3月31日)
(1) 退職給付債務	313,992	342,831
(2) 退職給付引当金	313,992	342,831

(注) 1. 当社は、退職給付債務の算定にあたり、簡便法を採用しております。

2. 当社の退職給付債務は退職一時金のみです。

## 3. 退職給付費用に関する事項

(単位：千円)

	前事業年度 (平成26年3月31日)	当事業年度 (平成27年3月31日)
(1) 退職給付費用	72,029	71,270

(注) 1. 当社は、退職給付債務の算定にあたり、簡便法を採用しております。

2. 金額には確定拠出年金への掛金支払額を含んでおり、前事業年度で13,998千円、当事業年度で14,089千円であります。

## 4. 退職給付債務等の計算の基礎に関する事項

当社は簡便法を採用しておりますので、基礎率等については、記載しておりません。

## (税効果会計関係)

## 1. 繰延税金資産及び繰延税金負債の発生の主な原因別の内訳

	前事業年度 (平成26年3月31日)		当事業年度 (平成27年3月31日)	
繰延税金資産				
未払事業税	102,368	千円	64,846	千円
貸倒引当金繰入限度超過額	10,277	"	8,356	"
賞与引当金損金算入限度超過額	33,736	"	31,368	"
退職給付引当金損金算入限度超過額	111,906	"	110,871	"
外国税関連費用損金不算入額	-	"	18,609	"
その他	13,094	"	5,855	"
繰延税金資産 合計	271,384	"	239,908	"
繰延税金負債				
その他有価証券評価差額金	1,503	"	1,546	"
投資有価証券売却益益金不算入額	7,953	"	7,217	"
繰延税金負債 合計	9,457	"	8,763	"
繰延税金資産（負債）の純額	261,926	"	231,144	"

## 2. 法定実効税率と税効果会計適用後の法人税等の負担率との差異の原因となった主な項目別の内訳

法定実効税率と税効果会計適用後の法人税等の負担率との間の差異が法定実効税率の100分の5以下であるため、注記を省略しております。

## 3. 法定実効税率の変更による繰延税金資産及び繰延税金負債の金額の修正

「所得税法等の一部を改正する法律」（平成27年法律第9号）及び「地方税法等の一部を改正する法律」（平成27年法律第2号）が平成27年3月31日に公布され、平成27年4月1日以後に開始する事業年度から法人税率等の引下げが行われることとなりました。これに伴い、繰延税金資産及び繰延税金負債の計算に使用する法定実効税率は従来の35.64%から、平成27年4月1日に開始する事業年度に解消が見込まれる一時差異等については33.10%に、平成28年4月1日に開始する事業年度以降に解消が見込まれる一時差異等については32.34%となります。

この税率変更により、繰延税金資産の金額（繰延税金負債の金額を控除した金額）が20,769千円減少し、当事業年度に計上された法人税等調整額の金額が20,769千円増加しております。

## (持分法損益等)

該当事項はありません。

（セグメント情報等）

（セグメント情報）

当社は資産運用に関する事業の単一セグメントであるため記載を省略しております。

（関連情報）

1．製品及びサービスごとの情報

単一の製品・サービスの区分の営業収益が損益計算書の営業収益の90%を超えるため、記載を省略しております。

2．地域ごとの情報

（1）営業収益

内国籍投資信託又は本邦顧客からの営業収益が損益計算書の営業収益の90%を超えるため、記載を省略しております。

（2）有形固定資産

本邦に所在している有形固定資産の金額が貸借対照表の有形固定資産の金額の90%を超えるため、記載を省略しております。

3．主要な顧客ごとの情報

前事業年度（自 平成25年4月1日 至 平成26年3月31日）

顧客の名称	営業収益
PIMCO 米国ハイイールド債券 通貨選択型ファンド （ブラジル・レアルコース）	3,172,592千円

（注）当社は約款に基づき投資信託財産から委託者報酬を得ているため、当該投資信託を顧客として上表は記載しております。

当事業年度（自 平成26年4月1日 至 平成27年3月31日）

顧客の名称	営業収益
J-REIT・リサーチ・オープン（毎月決算型）	3,363,914千円
PIMCO 米国ハイイールド債券 通貨選択型ファンド （ブラジル・レアルコース）	3,178,319千円

（注）当社は約款に基づき投資信託財産から委託者報酬を得ているため、当該投資信託を顧客として上表は記載しております。

（報告セグメントごとの固定資産の減損損失に関する情報）

該当事項はありません。

（報告セグメントごとののれんの償却額及び未償却残高に関する情報）

該当事項はありません。

（報告セグメントごとの負ののれん発生益に関する情報）

該当事項はありません。

（関連当事者情報）

1．関連当事者との取引

財務諸表提出会社と関連当事者の取引

（ア）財務諸表提出会社の親会社

前事業年度（自 平成25年4月1日 至 平成26年3月31日）



種類	会社等の名称 又は氏名	所在地	資本金又は 出資金 (百万円)	事業の内容 又は職業	議決権等 の所有 (被所有) 割合(%)	関連 当事者 との関係	取引の内 容	取引金額 (千円)	科目	期末残高 (千円)
親会社	三井住友 トラスト・ ホールディ ングス(株)	東京都 千代田区	261,608	持株会社	(直接) 100%	役員 の 兼任	経営指導 料の支払	73,276	-	-

- (注) 1. 上記金額のうち、取引金額には消費税等が含まれておりません。  
2. 取引条件及び取引条件の決定方針等  
経営指導料  
取引条件については、一般取引条件を勘案して決定しております。

当事業年度（自 平成26年4月1日 至 平成27年3月31日）

重要性がないため、記載を省略しております。

(イ) 財務諸表提出会社の子会社及び関連会社等  
該当事項はありません。

(ウ) 財務諸表提出会社と同一の親会社を持つ会社等及び財務諸表提出会社のその他の関係会社の子会社等

前事業年度（自 平成25年4月1日 至 平成26年3月31日）

種類	会社等の名称 又は氏名	所在地	資本金又は 出資金 (百万円)	事業の内容 又は職業	議決権等 の所有 (被所有) 割合(%)	関連 当事者 との関係	取引の内 容	取引金額 (千円)	科目	期末残高 (千円)
兄弟会社	三井住友信託 銀行(株)	東京都 千代田区	342,037	信託業務 及び 銀行業務	-	営業上の 取引 役員の 兼任	投信販売 代行手数料 等の支払	6,745,672	未払 手数料	794,830
							投資助言費 用の 支払	2,631,233	その他 未払金	239,120

- (注) 1. 上記金額のうち、取引金額には消費税等が含まれておらず、期末残高には消費税等が含まれております。  
2. 取引条件及び取引条件の決定方針等  
投信販売代行手数料  
ファンド毎の手数料率については、一般取引先に対する取引条件と同様に決定されております。  
投資助言費用  
各助言案件について、それぞれ合理的な水準にて助言料率を決定しております。

当事業年度（自 平成26年4月1日 至 平成27年3月31日）

種類	会社等の名称 又は氏名	所在地	資本金又は 出資金 (百万円)	事業の内容 又は職業	議決権等 の所有 (被所有) 割合(%)	関連 当事者 との関係	取引の内 容	取引金額 (千円)	科目	期末残高 (千円)
兄弟会社	三井住友信託 銀行(株)	東京都 千代田区	342,037	信託業務 及び 銀行業務	-	営業上の 取引 役員の 兼任	投信販売 代行手数料 等の支払	8,852,826	未払 手数料	1,374,578
							投資助言費用 の支払	3,428,200	その他 未払金	381,755

- (注) 1. 上記金額のうち、取引金額には消費税等が含まれておらず、期末残高には消費税等が含まれております。  
2. 取引条件及び取引条件の決定方針等  
投信販売代行手数料

ファンド毎の手数料率については、一般取引先に対する取引条件と同様に決定されております。

投資助言費用

各助言案件について、それぞれ合理的な水準にて助言料率を決定しております。

(エ) 財務諸表提出会社の役員及び主要株主（個人の場合に限る。）等  
該当事項はありません。

## 2. 親会社又は重要な関連会社に関する注記

### (1) 親会社情報

前事業年度（平成26年3月31日）

三井住友トラスト・ホールディングス株式会社（東京証券取引所、名古屋証券取引所に上場）

当事業年度（平成27年3月31日）

三井住友トラスト・ホールディングス株式会社（東京証券取引所、名古屋証券取引所に上場）

### (1株当たり情報)

	前事業年度 (平成26年3月31日)	当事業年度 (平成27年3月31日)
1株当たり純資産額	3,422,502円93銭	4,412,908円85銭
1株当たり当期純利益金額	584,460円49銭	1,000,232円56銭

(注) 1. 潜在株式調整後1株当たり当期純利益金額については、潜在株式が存在しないため記載しておりません。

2. 1株当たり当期純利益金額の算定上の基礎は、以下のとおりであります。

	前事業年度 (自 平成25年4月 1日 至 平成26年3月31日)	当事業年度 (自 平成26年4月 1日 至 平成27年3月31日)
当期純利益	1,753,381千円	3,000,697千円
普通株主に帰属しない金額	-	-
普通株式に係る当期純利益	1,753,381千円	3,000,697千円
普通株式の期中平均株式数	3,000株	3,000株

## 中間貸借対照表

(単位：千円)

		第30期中間会計期間末 (平成27年9月30日)
資産の部		
流動資産		
現金及び預金		14,016,702
未収委託者報酬		5,141,677
繰延税金資産		106,209
その他流動資産		141,365
流動資産合計		19,405,955
固定資産		
有形固定資産		
建物	1	59,944
器具備品	1	102,740

その他有形固定資産	1	4,207
有形固定資産合計		166,892
無形固定資産		195,428
投資その他の資産		
投資有価証券		58,796
長期貸付金		24,338
会員権		25,000
その他の投資		1,137
繰延税金資産		124,183
貸倒引当金		24,338
投資その他の資産合計		209,117
固定資産合計		571,438
資産合計		19,977,393
負債の部		
流動負債		
未払金		2,781,753
未払費用		77,994
未払法人税等		1,090,560
賞与引当金		100,008
その他流動負債	2	189,082
流動負債合計		4,239,399
固定負債		
退職給付引当金		368,901
資産除去債務		12,816
その他固定負債		3,552
固定負債合計		385,270
負債合計		4,624,670

(単位：千円)

第30期中間会計期間末

(平成27年9月30日)

純資産の部		
株主資本		
資本金		300,000
資本剰余金		
その他資本剰余金		350,000
資本剰余金合計		350,000
利益剰余金		
利益準備金		68,500
その他利益剰余金		
別途積立金		2,100,000
繰越利益剰余金		12,536,088
利益剰余金合計		14,704,588
株主資本合計		15,354,588
評価・換算差額等		
その他有価証券評価差額金		1,864
評価・換算差額等合計		1,864

純資産合計	15,352,723
負債・純資産合計	19,977,393

## 中間損益計算書

(単位：千円)

第30期中間会計期間  
(自 平成27年4月1日  
至 平成27年9月30日)

営業収益		
委託者報酬		16,237,885
営業収益合計		16,237,885
営業費用		11,383,551
一般管理費	1	1,638,696
営業利益		3,215,638
営業外収益	2	12,278
営業外費用		14,137
経常利益		3,213,780
税引前中間純利益		3,213,780
法人税、住民税及び事業税		1,061,497
法人税等調整額		3,185
法人税等合計		1,064,682
中間純利益		2,149,097

## 中間株主資本等変動計算書

第30期中間会計期間（自 平成27年4月1日 至 平成27年9月30日）

(単位：千円)

	株主資本		
	資本金	資本剰余金	
		その他資本剰余金	資本剰余金合計
当期首残高	300,000	350,000	350,000
当中間期変動額			
剰余金の配当			
中間純利益			
株主資本以外の項目の 当中間期変動額（純 額）			
当中間期変動額合計	-	-	-
当中間期末残高	300,000	350,000	350,000

	株主資本				株主資本合計
	利益剰余金				
	利益準備金	その他利益剰余金		利益剰余金 合計	
		別途積立金	繰越利益 剰余金		
当期首残高	65,500	2,100,000	10,419,991	12,585,491	13,235,491
当中間期変動額					
剰余金の配当	3,000		33,000	30,000	30,000
中間純利益			2,149,097	2,149,097	2,149,097

株主資本以外の項目の 当中間期変動額 (純額)					
当中間期変動額合計	3,000	-	2,116,097	2,119,097	2,119,097
当中間期末残高	68,500	2,100,000	12,536,088	14,704,588	15,354,588

	評価・換算差額等		純資産合計
	その他有価証券評価差額金	評価・換算差額等合計	
当期首残高	3,235	3,235	13,238,726
当中間期変動額			
剰余金の配当			30,000
中間純利益			2,149,097
株主資本以外の項目の 当中間期変動額（純額）	5,100	5,100	5,100
当中間期変動額合計	5,100	5,100	2,113,997
当中間期末残高	1,864	1,864	15,352,723

## 重要な会計方針

第30期中間会計期間 (自 平成27年4月1日 至 平成27年9月30日)
<p>1. 資産の評価基準及び評価方法</p> <p>有価証券</p> <p>  その他有価証券</p> <p>    時価のあるもの</p> <p>      中間会計期間末日の市場価格等に基づく時価法によっております。 (評価差額は、全部純資産直入法により処理し、売却原価は、移動平均法により算定しております。)</p> <p>    時価のないもの</p> <p>      移動平均法による原価法によっております。</p> <p>2. 固定資産の減価償却の方法</p> <p>(1) 有形固定資産</p> <p>  定率法によっております。</p> <p>(2) 無形固定資産</p> <p>  定額法によっております。   ただし、ソフトウェア（自社利用分）については、社内における利用可能期間（5年）に基づく定額法によっております。</p> <p>3. 引当金の計上基準</p> <p>(1) 貸倒引当金</p> <p>  一般債権については貸倒実績率により、貸倒懸念債権等特定の債権については、個別に回収可能性を検討し、回収不能見込額を計上しております。</p> <p>(2) 賞与引当金</p> <p>  従業員の賞与の支給に備えるため、支給見込額に基づき当中間会計期間の負担額を計上しております。</p>

## (3) 退職給付引当金

従業員の退職に伴う退職金の支給に備えるため、当事業年度末における簡便法による退職給付債務の見込額に基づき、当中間会計期間末において発生していると認められる額を計上しております。

## 4. その他中間財務諸表作成のための基本となる重要な事項

## 消費税等の会計処理

消費税及び地方消費税の会計処理は税抜方式によっております。

## 会計方針の変更

## (企業結合に関する会計基準等の適用)

第30期中間会計期間  
(自 平成27年4月1日  
至 平成27年9月30日)

「企業結合に関する会計基準」(企業会計基準第21号 平成25年9月13日。以下「企業結合会計基準」という。)及び「事業分離等に関する会計基準」(企業会計基準第7号 平成25年9月13日。以下「事業分離等会計基準」という。)等を当中間会計期間から適用し、取得関連費用を発生した事業年度の費用として計上する方法に変更しております。また、当中間会計期間の期首以後実施される企業結合については、暫定的な会計処理の確定による取得原価の配分額の見直しを企業結合日の属する中間会計期間の中間財務諸表に反映させる方法に変更しております。

企業結合会計基準等の適用については、企業結合会計基準第58 - 2項(4)及び事業分離等会計基準第57 - 4項(4)に定める経過的な取扱いに従っており、当中間会計期間の期首時点から将来にわたって適用しております。

なお、これによる損益及び1株当たり情報に与える影響はありません。

## 注記事項

## (中間貸借対照表関係)

第30期中間会計期間末  
(平成27年9月30日)

## 1 有形固定資産の減価償却累計額

建 物	49,628千円
器具備品	239,367千円
その他有形固定資産	382千円
計	289,378千円

## 2 仮払消費税等及び仮受消費税等は相殺のうえ、流動負債の「その他流動負債」に含めて表示しております。

## (中間損益計算書関係)

第30期中間会計期間  
(自 平成27年4月1日  
至 平成27年9月30日)

## 1 減価償却実施額

有形固定資産	26,652千円
--------	----------

無形固定資産	34,155千円
2 営業外収益の主要項目 受取利息	3,919千円

（中間株主資本等変動計算書関係）

第30期中間会計期間（自 平成27年4月1日 至 平成27年9月30日）

1．発行済株式の種類及び総数に関する事項

株式の種類	当事業年度期首	当中間会計期間増加	当中間会計期間減少	当中間会計期間末
普通株式（株）	3,000	-	-	3,000

2．配当に関する事項

配当金支払額

決議	株式の種類	配当金の 総額（千円）	1株当たり 配当額（円）	基準日	効力発生日
平成27年6月30日 定時株主総会	普通株式	30,000	10,000	平成27年3月31日	平成27年6月30日

（リ・ス取引関係）

重要性が乏しいため記載を省略しております。

（金融商品関係）

第30期中間会計期間末（平成27年9月30日）

平成27年9月30日における貸借対照表計上額、時価及びこれらの差額については、次のとおりであります。  
なお、時価を把握することが極めて困難と認められるものは、次表には含まれておりません（（注2）を参照  
ください。）。

（単位：千円）

	貸借対照表計上額(*)	時価(*)	差額
(1)現金及び預金	14,016,702	14,016,702	-
(2)未収委託者報酬	5,141,677	5,141,677	-
(3)投資有価証券 その他有価証券	58,793	58,793	-
(4)未払金	(2,781,753)	(2,781,753)	-
(5)未払法人税等	(1,090,560)	(1,090,560)	-

(\*)負債に計上されているものについては、( )で示しております。

（注1）金融商品の時価の算定方法及び有価証券に関する事項

(1)現金及び預金、並びに(2)未収委託者報酬

これらは短期間で決済されるため、時価は帳簿価額にほぼ等しいことから、当該帳簿価額によっております。

(3)投資有価証券

これらの時価について、投資信託は取引金融機関から提示された価格によっております。

(4)未払金、並びに(5)未払法人税等

これらは短期間で決済されるため、時価は帳簿価額にほぼ等しいことから、当該帳簿価額によっており

ます。

(注2) 非上場株式（貸借対照表計上額3千円）は、市場価格がなく、かつ将来キャッシュ・フローを見積ることなどができず、時価を把握することが極めて困難と認められるため、「(3) 投資有価証券 その他有価証券」には含めておりません。

(有価証券関係)

第30期中間会計期間末（平成27年9月30日）

その他有価証券

(単位:千円)

区分	貸借対照表 計上額	取得原価	差額
貸借対照表計上額が取得 原価を超えるもの その他	7,156	6,560	596
小計	7,156	6,560	596
貸借対照表計上額が取得 原価を超えないもの その他	51,636	54,986	3,349
小計	51,636	54,986	3,349
合計	58,793	61,546	2,753

(注) 非上場株式（貸借対照表計上額3千円）は、市場価格がなく、かつ将来キャッシュ・フローを見積ることなどができず、時価を把握することが極めて困難と認められることから、上表の「その他有価証券」には含めておりません。

(デリバティブ取引関係)

第30期中間会計期間（自 平成27年4月1日 至 平成27年9月30日）

該当事項はありません。

(資産除去債務関係)

重要性が乏しいため記載を省略しております。

(セグメント情報等)

(セグメント情報)

第30期中間会計期間（自 平成27年4月1日 至 平成27年9月30日）

当社は資産運用に関する事業の単一セグメントであるため記載を省略しております。

(関連情報)

第30期中間会計期間（自 平成27年4月1日 至 平成27年9月30日）

1. 製品及びサービスごとの情報

単一の製品・サービスの区分の営業収益が中間損益計算書の営業収益の90%を超えるため、記載を省略しております。

2. 地域ごとの情報

(1) 営業収益

内国籍投資信託又は本邦顧客からの営業収益が中間損益計算書の営業収益の90%を超えるため、記載を省略しております。

(2) 有形固定資産

本邦に所在している有形固定資産の金額が中間貸借対照表の有形固定資産の金額の90%を超えるため、記載を省略しております。



## 3. 主要な顧客ごとの情報

顧客の名称	営業収益
J-REIT・リサーチ・オープン（毎月決算型）	2,010,428千円

（注）当社は約款に基づき投資信託財産から委託者報酬を得ているため、当該投資信託を顧客として上表は記載していません。

（報告セグメントごとの固定資産の減損損失に関する情報）

第30期中間会計期間（自 平成27年4月1日 至 平成27年9月30日）

該当事項はありません。

（報告セグメントごとののれんの償却額及び未償却残高に関する情報）

第30期中間会計期間（自 平成27年4月1日 至 平成27年9月30日）

該当事項はありません。

（報告セグメントごとの負ののれん発生益に関する情報）

第30期中間会計期間（自 平成27年4月1日 至 平成27年9月30日）

該当事項はありません。

（1株当たり情報）

第30期中間会計期間 （自 平成27年4月1日 至 平成27年9月30日）	
1株当たり純資産額	5,117,574円52銭
1株当たり中間純利益	716,365円75銭
なお、潜在株式調整後1株当たり中間純利益金額については、潜在株式が存在していないため記載していません。	

（注）1株当たり中間純利益の算定上の基礎は、以下のとおりであります。

第30期中間会計期間 （自 平成27年4月1日 至 平成27年9月30日）	
中間純利益	2,149,097千円
普通株式に係る中間純利益	2,149,097千円
普通株主に帰属しない金額	-
普通株式の期中平均株式数	3,000株

（重要な後発事象）

該当事項はありません。

## 4 【利害関係人との取引制限】

委託会社は、金融商品取引法の定めるところにより、利害関係人との取引について、次に掲げる行為が禁止されています。

## (1)自己又はその役員との取引

自己又はその取締役もしくは執行役との間における取引を行うことを内容とした運用を行うこと（投資者の保護に欠け、もしくは取引の公正を害し、又は金融商品取引業の信用を失墜させるおそれのないものとして内閣府令で定めるものを除きます。）。

## (2)運用財産相互間の取引

運用財産相互間において取引を行うことを内容とした運用を行うこと（投資者の保護に欠け、もしくは取引の公正を害し、又は金融商品取引業の信用を失墜させるおそれのないものとして内閣府令で定めるものを除きます。）。

## (3)通常の実行条件と異なる条件での親法人等又は子法人等との取引

通常の実行条件と異なる条件であって取引の公正を害するおそれのある条件で、委託会社の親法人等（委託会社の総株主等の議決権の過半数を保有していることその他の当該金融商品取引業者と密接な関係を有する法人その他の団体として政令で定める要件に該当する者をいいます。以下同じ。）又は子法人等（委託会社が総株主等の議決権の過半数を保有していることその他の当該金融商品取引業者と密接な関係を有する法人その他の団体として政令で定める要件に該当する者をいいます。以下同じ。）と有価証券の売買その他の取引又は店頭デリバティブ取引を行うこと。

## (4)親法人等又は子法人等の利益を図るためにする不必要な取引

委託会社の親法人等又は子法人等の利益を図るため、その行う投資運用業に関して運用の方針、運用財産の額もしくは市場の状況に照らして不必要な取引を行うことを内容とした運用を行うこと。

## (5)その他親法人等又は子法人等が関与する不適切な行為

上記(3)及び(4)に掲げるもののほか、委託会社の親法人等又は子法人等が関与する行為であって投資者の保護に欠け、もしくは取引の公正を害し、又は金融商品取引業の信用を失墜させるおそれのあるものとして内閣府令で定める行為。

## 5【その他】

## (1)定款の変更

委託会社は、平成27年4月1日に取締役の役位としての会長を追加しました。

## (2)訴訟事件その他の重要事項

平成28年 2月10日現在、訴訟事件その他委託会社及びファンドに重要な影響を及ぼした事実及び重要な影響を及ぼすことが予想される事実は生じておりません。

## 第2【その他の関係法人の概況】

## 1【名称、資本金の額及び事業の内容】

## (1)受託会社

名称：三井住友信託銀行株式会社

資本金の額：342,037百万円（平成27年9月末日現在）

事業の内容：銀行法に基づき銀行業を営むとともに、金融機関の信託業務の兼営等に関する法律に基づき信託業務を営んでいます。

## (2)販売会社

名称	資本金の額（百万円） （平成27年9月末日現在）	事業の内容

三井住友信託銀行株式会社	342,037	銀行法に基づき銀行業を営むとともに、金融機関の信託業務の兼営等に関する法律に基づき信託業務を営んでいます。
株式会社SBI証券	47,937	金融商品取引法に定める第一種金融商品取引業を営んでいます。
野村證券株式会社	10,000	金融商品取引法に定める第一種金融商品取引業を営んでいます。
楽天証券株式会社	7,495	金融商品取引法に定める第一種金融商品取引業を営んでいます。
フィデリティ証券株式会社	7,007	金融商品取引法に定める第一種金融商品取引業を営んでいます。
SMB C日興証券株式会社	10,000	金融商品取引法に定める第一種金融商品取引業を営んでいます。
マネックス証券株式会社	12,200	金融商品取引法に定める第一種金融商品取引業を営んでいます。
カブドットコム証券株式会社	7,196	金融商品取引法に定める第一種金融商品取引業を営んでいます。
リテラ・クリア証券株式会社	3,794	金融商品取引法に定める第一種金融商品取引業を営んでいます。
株式会社ジャパンネット銀行	37,250	銀行法に基づき銀行業を営んでいます。
東海東京証券株式会社	6,000	金融商品取引法に定める第一種金融商品取引業を営んでいます。
SMB Cフレンド証券株式会社	27,270	金融商品取引法に定める第一種金融商品取引業を営んでいます。
株式会社京葉銀行	49,759	銀行法に基づき銀行業を営んでいます。
株式会社イオン銀行	51,250	銀行法に基づき銀行業を営んでいます。
立花証券株式会社	6,695	金融商品取引法に定める第一種金融商品取引業を営んでいます。
株式会社みちのく銀行	34,168	銀行法に基づき銀行業を営んでいます。
株式会社三井住友銀行	1,770,996	銀行法に基づき銀行業を営んでいます。
株式会社八千代銀行	43,734	銀行法に基づき銀行業を営んでいます。
株式会社群馬銀行	48,652	銀行法に基づき銀行業を営んでいます。
ソニー銀行株式会社	31,000	銀行法に基づき銀行業を営んでいます。
高木証券株式会社	11,069	金融商品取引法に定める第一種金融商品取引業を営んでいます。

エース証券株式会社	8,831	金融商品取引法に定める第一種金融商品取引業を営んでいます。
日本アジア証券株式会社	4,400	金融商品取引法に定める第一種金融商品取引業を営んでいます。
藍澤証券株式会社	8,000	金融商品取引法に定める第一種金融商品取引業を営んでいます。

## 2【関係業務の概要】

### (1)受託会社

当ファンドの受託会社として、投資信託財産の保管・管理等を行います。

### (2)販売会社

当ファンドの販売会社として、受益権の募集の取扱い、一部解約の実行の請求の受付、収益分配金・償還金及び一部解約金の支払い、収益分配金の再投資、運用報告書の交付並びに口座管理機関としての業務等を行います。

## 3【資本関係】

### (1)受託会社

該当事項はありません。

### (2)販売会社

該当事項はありません。

#### (参考)再信託受託会社

名称 : 日本トラスティ・サービス信託銀行株式会社

設立年月日 : 平成12年6月20日

資本金の額 : 51,000百万円（平成27年9月末日現在）

事業の内容 : 銀行法に基づき銀行業を営むとともに、金融機関の信託業務の兼営等に関する法律に基づき信託業務を営んでいます。

再信託の目的 : 原信託契約に係る信託業務の一部（信託財産の管理）を原信託受託会社から再信託受託会社（日本トラスティ・サービス信託銀行株式会社）へ委託するため、原信託財産の全てを再信託受託会社へ移管することを目的とします。

## 第3【その他】

- (1)金融商品取引法第15条第2項本文に規定するあらかじめ又は同時に交付しなければならない目論見書（以下「交付目論見書」といいます。）の名称を「投資信託説明書（交付目論見書）」、また、金融商品取引法第15条第3項本文に規定する交付の請求があった時に直ちに交付しなければならない目論見書（以下「請求目論見書」といいます。）の名称を「投資信託説明書（請求目論見書）」と記載することがあります。
- (2)目論見書の表紙等に委託会社又は受託会社のロゴ・マーク、ファンドの図案及びキャッチコピーを記載することがあります。また、本ファンドの名称とは別に、「SMT インデックスシリーズ」の表記を行うことがあります。
- (3)目論見書の表紙等に以下の趣旨の事項を記載することがあります。

ファンドの信託財産は、信託法に基づき受託会社において分別管理されています。

本書は、金融商品取引法第13条の規定に基づく目論見書です。

交付目論見書にはファンドの約款の主な内容が含まれておりますが、約款の全文は請求目論見書に掲載されております。

ファンドに関する請求目論見書は、委託会社のホームページで閲覧、ダウンロードできます。

ご購入に際しては、本書の内容を十分にお読みください。

- (4)目論見書の表紙に目論見書の使用開始日を記載します。
- (5)目論見書の表紙等にファンドの管理番号等を記載することがあります。
- (6)交付目論見書の表紙等に委託会社のインターネットホームページのアドレスに加え、他のインターネットのアドレス（当該アドレスをコード化した図形等も含みます。）を掲載し、これらのアドレスにアクセスすることにより基準価額等の情報を入手できる旨を記載することがあります。
- (7)有価証券届出書に記載された内容を明瞭に表示するため、目論見書にグラフ、図表等を使用することがあります。
- (8)目論見書は電子媒体などとして使用されるほか、インターネットなどに掲載されることがあります。
- (9)目論見書に投信評価機関、投信評価会社等によるレーティング、評価情報及び評価分類等を表示することがあります。また、投資対象の投資信託証券等に関して、投信評価機関、投信評価会社等によるレーティング、評価情報及び評価分類等を表示することがあります。
- (10)有価証券届出書に記載された運用実績の参考情報のデータを適時更新し、目論見書に記載することがあります。

## 独立監査人の監査報告書

平成27年 6月 5日

三井住友トラスト・アセットマネジメント株式会社  
取締役会 御中

有限責任 あずさ監査法人

指定有限責任社員  
業務執行社員 公認会計士 白川 芳樹 印

指定有限責任社員  
業務執行社員 公認会計士 竹内 知明 印

当監査法人は、金融商品取引法第193条の2第1項の規定に基づく監査証明を行うため、「委託会社等の経理状況」に掲げられている三井住友トラスト・アセットマネジメント株式会社の平成26年4月1日から平成27年3月31日までの第29期事業年度の財務諸表、すなわち、貸借対照表、損益計算書、株主資本等変動計算書、重要な会計方針及びその他の注記について監査を行った。

### 財務諸表に対する経営者の責任

経営者の責任は、我が国において一般に公正妥当と認められる企業会計の基準に準拠して財務諸表を作成し適正に表示することにある。これには、不正又は誤謬による重要な虚偽表示のない財務諸表を作成し適正に表示するために経営者が必要と判断した内部統制を整備及び運用することが含まれる。

### 監査人の責任

当監査法人の責任は、当監査法人が実施した監査に基づいて、独立の立場から財務諸表に対する意見を表明することにある。当監査法人は、我が国において一般に公正妥当と認められる監査の基準に準拠して監査を行った。監査の基準は、当監査法人に財務諸表に重要な虚偽表示がないかどうかについて合理的な保証を得るために、監査計画を策定し、これに基づき監査を実施することを求めている。

監査においては、財務諸表の金額及び開示について監査証拠を入手するための手続が実施される。監査手続は、当監査法人の判断により、不正又は誤謬による財務諸表の重要な虚偽表示のリスクの評価に基づいて選択及び適用される。財務諸表監査の目的は、内部統制の有効性について意見表明するためのものではないが、当監査法人は、リスク評価の実施に際して、状況に応じた適切な監査手続を立案するために、財務諸表の作成と適正な表示に関連する内部統制を検討する。また、監査には、経営者が採用した会計方針及びその適用方法並びに経営者によって行われた見積りの評価も含め全体としての財務諸表の表示を検討することが含まれる。

当監査法人は、意見表明の基礎となる十分かつ適切な監査証拠を入手したと判断している。

### 監査意見

当監査法人は、上記の財務諸表が、我が国において一般に公正妥当と認められる企業会計の基準に準拠して、三井住友トラスト・アセットマネジメント株式会社の平成27年3月31日現在の財政状態及び同日をもって終了する事業年度の経営成績をすべての重要な点において適正に表示しているものと認める。

### 利害関係

会社と当監査法人又は業務執行社員との間には、公認会計士法の規定により記載すべき利害関係はない。

以 上

1. 上記は、当社が、監査報告書の原本に記載された事項を電子化したものであり、その原本は当社が別途保管しております。

2. X B R L データは監査の対象には含まれておりません。

# 独立監査人の監査報告書

平成28年1月8日

三井住友トラスト・アセットマネジメント株式会社  
取締役会 御中

有限責任監査法人 トーマツ

指定有限責任社員  
業務執行社員

公認会計士

中島紀子

印

当監査法人は、金融商品取引法第193条の2第1項の規定に基づく監査証明を行うため、「ファンドの経理状況」に掲げられているSMT 国内債券インデックス・オープンの平成27年5月12日から平成27年11月10日までの計算期間の財務諸表、すなわち、貸借対照表、損益及び剰余金計算書、注記表並びに附属明細表について監査を行った。

## 財務諸表に対する経営者の責任

経営者の責任は、我が国において一般に公正妥当と認められる企業会計の基準に準拠して財務諸表を作成し適正に表示することにある。これには、不正又は誤謬による重要な虚偽表示のない財務諸表を作成し適正に表示するために経営者が必要と判断した内部統制を整備及び運用することが含まれる。

## 監査人の責任

当監査法人の責任は、当監査法人が実施した監査に基づいて、独立の立場から財務諸表に対する意見を表明することにある。当監査法人は、我が国において一般に公正妥当と認められる監査の基準に準拠して監査を行った。監査の基準は、当監査法人に財務諸表に重要な虚偽表示がないかどうかについて合理的な保証を得るために、監査計画を策定し、これに基づき監査を実施することを求めている。

監査においては、財務諸表の金額及び開示について監査証拠を入手するための手続が実施される。監査手続は、当監査法人の判断により、不正又は誤謬による財務諸表の重要な虚偽表示のリスクの評価に基づいて選択及び適用される。財務諸表監査の目的は、内部統制の有効性について意見表明するためのものではないが、当監査法人は、リスク評価の実施に際して、状況に応じた適切な監査手続を立案するために、財務諸表の作成と適正な表示に関連する内部統制を検討する。また、監査には、経営者が採用した会計方針及びその適用方法並びに経営者によって行われた見積りの評価も含め全体としての財務諸表の表示を検討することが含まれる。

当監査法人は、意見表明の基礎となる十分かつ適切な監査証拠を入手したと判断している。

## 監査意見

当監査法人は、上記の財務諸表が、我が国において一般に公正妥当と認められる企業会計の基準に準拠して、SMT 国内債券インデックス・オープンの平成27年11月10日現在の信託財産の状態及び同日をもって終了する計算期間の損益の状況をすべての重要な点において適正に表示しているものと認める。

## 利害関係

三井住友トラスト・アセットマネジメント株式会社及びファンドと当監査法人又は業務執行社員との間には、公認会計士法の規定により記載すべき利害関係はない。

以上

1. 上記は、当社が、監査報告書の原本に記載された事項を電子化したものであり、その原本は当社が別途保管しております。
2. XBR Lデータは監査の対象には含まれておりません。

**独立監査人の中間監査報告書**

平成27年12月4日

三井住友トラスト・アセットマネジメント株式会社  
取締役会 御中

有限責任 あずさ監査法人

指定有限責任社員 公認会計士 白川 芳樹  
業務執行社員指定有限責任社員 公認会計士 竹内 知明  
業務執行社員

当監査法人は、金融商品取引法第193条の2第1項の規定に基づく監査証明を行うため、「委託会社等の経理状況」に掲げられている三井住友トラスト・アセットマネジメント株式会社の平成27年4月1日から平成28年3月31日までの第30期事業年度の中間会計期間（平成27年4月1日から平成27年9月30日まで）に係る中間財務諸表、すなわち、中間貸借対照表、中間損益計算書、中間株主資本等変動計算書、重要な会計方針及びその他の注記について中間監査を行った。

**中間財務諸表に対する経営者の責任**

経営者の責任は、我が国において一般に公正妥当と認められる中間財務諸表の作成基準に準拠して中間財務諸表を作成し有用な情報を表示することにある。これには、不正又は誤謬による重要な虚偽表示のない中間財務諸表を作成し有用な情報を表示するために経営者が必要と判断した内部統制を整備及び運用することが含まれる。

**監査人の責任**

当監査法人の責任は、当監査法人が実施した中間監査に基づいて、独立の立場から中間財務諸表に対する意見を表明することにある。当監査法人は、我が国において一般に公正妥当と認められる中間監査の基準に準拠して中間監査を行った。中間監査の基準は、当監査法人に中間財務諸表には全体として中間財務諸表の有用な情報の表示に関して投資者の判断を損なうような重要な虚偽表示がないかどうかの合理的な保証を得るために、中間監査に係る監査計画を策定し、これに基づき中間監査を実施することを求めている。

中間監査においては、中間財務諸表の金額及び開示について監査証拠を入手するために年度監査と比べて監査手続の一部を省略した中間監査手続が実施される。中間監査手続は、当監査法人の判断により、不正又は誤謬による中間財務諸表の重要な虚偽表示のリスクの評価に基づいて、分析的手続等を中心とした監査手続に必要に応じて追加の監査手続が選択及び適用される。中間監査の目的は、内部統制の有効性について意見表明するためのものではないが、当監査法人は、リスク評価の実施に際して、状況に応じた適切な中間監査手続を立案するために、中間財務諸表の作成と有用な情報の表示に関連する内部統制を検討する。また、中間監査には、経営者が採用した会計方針及びその適用方法並びに経営者によって行われた見積りの評価も含め中間財務諸表の表示を検討することが含まれる。

当監査法人は、中間監査の意見表明の基礎となる十分かつ適切な監査証拠を入手したと判断している。

**中間監査意見**

当監査法人は、上記の中間財務諸表が、我が国において一般に公正妥当と認められる中間財務諸表の作成基準に準拠して、三井住友トラスト・アセットマネジメント株式会社の平成27年9月30日現在の財政状態及び同日をもって終了する中間会計期間（平成27年4月1日から平成27年9月30日まで）の経営成績に関する有用な情報を表示しているものと認める。

**利害関係**

会社と当監査法人又は業務執行社員との間には、公認会計士法の規定により記載すべき利害関係はない。

以上



1. 上記は、当社が、中間監査報告書の原本に記載された事項を電子化したものであり、その原本は当社が別途保管しております。
2. X B R L データは中間監査の対象には含まれておりません。